

# 2012 한국의 시멘트산업 통계



당신이 꿈꾸는 행복한 세상 -  
사람과 환경을 생각하는 시멘트와 함께해요!

# contents

<b>I. 시멘트산업 총괄 (종합편)</b>	<b>5</b>
1. 2012년 수급 총괄	6
2. 생산설비 및 가동 현황	8
3. 클링커 수급 총괄	10
4. 시멘트 수급 총괄	11
■ 생산	12
■ 내수	13
■ 수출	16
■ 수입	17
■ 수송	18
5. 회원사 주요 현황	19
6. 업체 경영 현황	20
<b>II. 국내 시멘트산업 통계 (부문편)</b>	<b>21</b>
1. 클링커 수급	
■ 총괄	22
■ 월별	22
■ 회사별	23
■ 회사별 클링커 매입·매출	27
■ 회사별, 공장별 클링커 생산	28
2. 시멘트 수급	
■ 총괄	29
■ 월별	29
■ 회사별	30
■ 회사별, 공장별 시멘트 생산	36
■ 회사별, 월별 SC 생산·출하	38
3. 내수 총괄	
3-1 부문별 내수 비중	40
■ 총괄	40
■ 월별·부문별	41
■ 회사별·부문별	42
3-2 제품별	53
■ 지역별, 제품별, 월별 내수 출하	53
■ 지역별, 회사별, 제품별 내수 출하	54
■ 회사별, 제품별, 월별 내수 출하	55
3-3 품종별	65
■ 지역별, 품종별, 월별 내수 출하	65
■ 지역별, 회사별, 품종별 내수 출하	66
■ 회사별, 품종별, 월별 내수 출하	67

# contents

77	<b>3-4 수요별</b>
77	■ 지역별, 수요별, 월별 내수 출하
78	■ 지역별, 회사별, 수요별 내수 출하
79	■ 회사별, 수요별, 월별 내수 출하
89	<b>3-5 공장별</b>
	<b>4. 수출입</b>
138	<b>4-1 수출 총괄</b>
138	■ 회사별, 품종별, 월별 수출
139	■ 품종별, 국가별, 회사별 수출
143	■ 회사별, 품종별, 국가별 수출량 및 금액
146	<b>4-2 수입 총괄</b>
146	■ 품종별, 회사별, 국가별 수입
147	■ 항구별, 국가별, 월별 시멘트 수입
	<b>5. 수송</b>
148	■ 회사별, 수단별 수송 총괄
149	■ 월별, 수단별 수송 총괄
	<b>6. 원부재료</b>
173	■ 회사별 원부재료 총괄
176	■ 월별 원부재료 총괄
205	<b>III. 참고자료 (부록편)</b>
206	■ 시멘트 교환 출하
210	■ 특수시멘트 생산·출하
212	■ 연도별 특수시멘트 생산·출하
217	■ 연도별, 회사별 SC 생산·출하
218	■ 연도별, 품종별 내수 출하
219	■ 연도별, 수요별 내수 출하
220	■ 연도별, 품종별 수출
221	■ 연도별, 품종별 수입
222	※ 시멘트산업 주요 일지

## I. 시멘트산업 총괄 (종합편)

2012년 수급 총괄 / 생산설비 및 가동 현황

클링커 수급 총괄 / 시멘트 수급 총괄

회원사 주요 현황 / 업체 경영 현황

1. 2012년 수급 총괄

2012년 수요 · 공급 · 수출입 · 재고 총괄 (요약)

(단위 : 톤, %)

구 분		동 양	쌍 용	한 일	현 대	아세아		
공급	생산	클링커 (가동율)	8,425,171 (83.9)	13,337,747 (87.0)	5,267,209 (73.9)	4,231,469 (61.6)	2,802,217 (67.6)	
		시멘트	7,402,666	11,031,551	5,544,426	4,525,526	3,021,303	
	수입	클링커		1,920				
		시멘트						
수요	출하	클링커	분쇄	6,260,176	9,517,731	5,235,957	4,158,629	2,767,667
			내수	112,134	594,659			
			수출	1,938,392	2,911,878			
			계	8,310,702	13,024,268	5,235,957	4,158,629	2,767,667
	시멘트	내수	5,726,752	9,064,825	5,688,789	4,428,018	2,999,977	
		- PC	4,141,992	7,643,558	5,384,381	4,395,959	2,880,510	
		- SC	1,584,760	1,421,267	304,408	32,059	119,467	
		수출	1,421,437	1,450,848	10,464			
		계	7,148,189	10,515,673	5,699,253	4,428,018	2,999,977	
		수출계 (클링커+시멘트)	3,359,829	4,362,726	10,464			
총출하 (내수 + 수출)	9,086,581	13,427,551	5,699,253	4,428,018	2,999,977			
전년말 재고	클링커	149,187	494,753	141,141	128,224	87,017		
	시멘트	192,783	282,056	121,411	93,029	129,662		
재고	클링커	263,657	657,995	171,333	175,638	146,992		
	시멘트	300,459	438,603	189,617	158,830	160,480		

수급 관련 주요 동향

주요건설지표

구 분	건설투자 (십억원)	건설수주 (십억원)	건축허가 (천m2)	건축착공 (천m2)	건설기성 (십억원)
실적	142,972	86,821	137,142	99,629	88,031
전년대비 증감률(%)	(97.8)	(91.1)	(99.5)	(100.8)	(96.0)

건설 및 수급 동향

- 정부 SOC투자 예산 축소('11년 24.4조원 → '12년 23.1조원, 5.3% ↓)와 함께 건설경기 부진이 지속됨에 따라 시멘트 내수는 '07년 (50,801천톤) 이후 6년 연속 감소세 지속
- 분양가상한제 탄력 운용, 양도세 중과세율 완화 등 정부의 계속된 부동산 규제 개선 정책에도 불구하고 부동산, 주택경기의 침체 지속
- 시멘트 업계의 경우 국내 수요 감소에 따라 공급 과잉 상황이 지속되고 있어 시멘트 산업의 구조조정 필요성 대두
- '10년(79,787톤) 이후 중단되었던 중국산 시멘트의 수입 재개 ('12년 9,678톤)

성 신	라파즈한라	유진고려	한 국	대 한	기 타	합 계
5,380,737 (55.6)	5,059,944 (61.8)	650,493 (98.6)				45,154,987 (72.8)
6,073,470	5,560,807	1,589,462	1,527,448	585,581		46,862,240
						1,920
		352,500		281,278	94,600	728,378
5,383,586	4,043,837	652,434	708,718			38,728,735
	1,112					707,905
	882,910					5,733,180
5,383,586	4,927,859	652,434	708,718			45,169,820
5,863,202	5,386,230	2,065,640	1,520,535	1,100,267	94,600	43,938,835
5,381,848	3,523,495	374,270			94,600	33,820,613
481,354	1,862,735	1,691,370	1,520,535	1,100,267		10,118,222
60,120	207,222					3,150,091
5,923,322	5,593,452	2,065,640	1,520,535	1,100,267	94,600	47,088,926
60,120	1,090,132					8,883,271
5,923,322	6,476,362	2,065,640	1,520,535	1,100,267	94,600	52,822,106
352,143	78,822	55,688	17,835			1,504,810
134,871	214,993	65,005	25,259	8,618		1,267,687
349,294	218,239	53,747	27,544			2,064,439
149,324	301,231	124,958	32,172	10,241		1,865,915

시멘트산업 및 업계 주요동향

- ▷ '12년 상반기중 시멘트 가격 상승 영향으로 업계 경영실적은 전년대비 소폭 호전됨
- ▷ 유연탄 수입 가격 하락 ('10년 110\$/톤 → '11년 133\$/톤 → '12년 98\$/톤)
- ▷ 시멘트내수 감소에도 불구하고 대체재(Slag미분말, Fly Ash) 시장 확대
  - 슬래그 총 공급량 : '11년 980만톤/년 → '12년 1,240만톤/년
  - 플라이애쉬 총 공급량 : '11년 490만톤/년 → '12년 570만톤/년
- ▷ 유진고려 시멘트 분할 매각
  - 장성공장 : (주)강동에 '12.8.21 매각 완료, 신설법인명 (주)고려시멘트
  - 광양공장 : (주)디에치시멘트네트워크에 '13. 1. 6 매각 완료, 신설법인명 (주)한남시멘트
- ▷ 제 39회 시멘트 심포지엄 개최
  - 기간 및 장소 : 9.13 ~ 9.14, 강원도 동해
- ▷ 제 61차 ACPAC(Asia Cement Producers' Amity Club) 워크숍 참가
  - 기간 및 장소 : 7. 4 ~ 7.5, 일본 교토
- ▷ 집중 호우로 인한 백봉령 산사태로 라파즈한라 석회석 광산 붕괴('12. 8.23), 시멘트 생산 차질

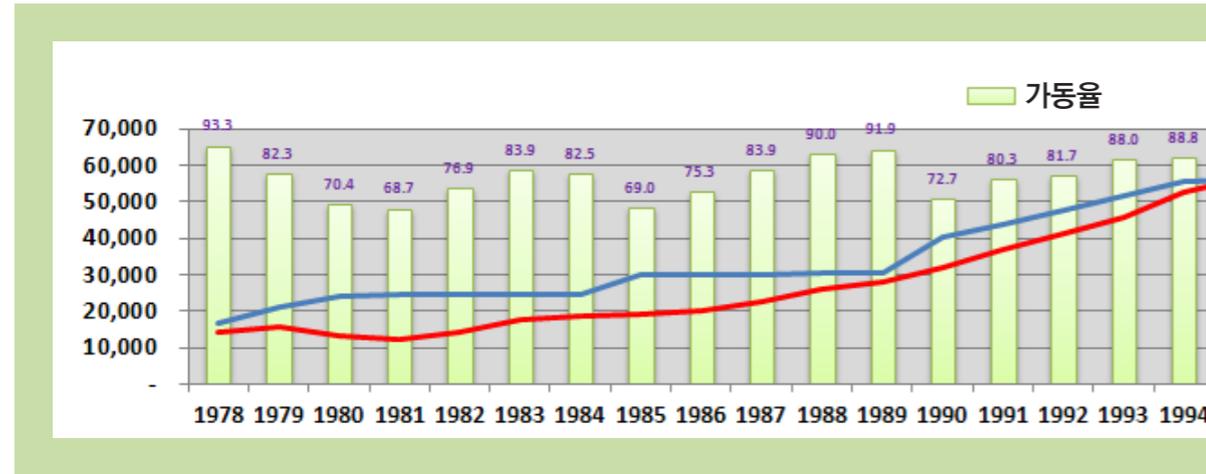
2. 생산설비 및 가동 현황

생산능력현황

구분	동 양	쌍 용	한 일	현 대	아세아
클링커(Klin)	10,045	15,326	7,131	6,864	4,146

(단위 : 천톤)

성 신	라파즈한라	유 진	한 국	대 한	기 타	합 계
9,686	8,184	660				62,042



가동용 현황

구분	동 양	쌍 용	한 일	현 대	아세아
클링커(Klin)	83.9	87.0	73.9	61.6	67.6

\* 가동용 계산 : 클링커 생산량 / 클링커 생산능력

연도별 제조업 및 시멘트산업 평균가동률 비교

구분	2003	2004	2005	2006
제조업	77.9	79.9	79.4	80.0
시멘트산업	83.4	78.0	69.6	69.0

\* 출처 : 통계청(제조업 가동률), 시멘트산업 가동률은 클링커 생산 기준 가동률

사별 설비투자 현황

구분	동 양	쌍 용	한 일	현 대	아세아
설비투자 실적	169	280	453	132	236

\* 폐열발전 시설 및 대체공장 신설 등에 투자

\* 최근 설비투자 추이 : 2008년 2,732억원 → 2009년 1,152억원 → 2010년 2,571억원 → 2011년 3,875억원 → 2012년 1,818억원

목적별 설비투자 현황

구분	생산설비	합리화설비	연구개발설비
설비투자 실적	140	1,102	25

\* 건설경기 부진에 따라 '11년 대비 총투자 규모 감소, 특히 슬래그시멘트 공장 건설 마무리에 따라 생산설비 부문 투자 감소폭이 상대적으로 높음



(단위 : %)

성 신	라파즈한라	유 진	한 국	대 한	기 타	합 계
55.6	61.8	98.6				72.8

(단위 : %)

2007	2008	2009	2010	2011	2012	평 균
80.2	77.6	74.4	80.3	80.2	78.1	71.6
74.8	74.8	75.6	72.2	73.0	72.8	67.6

(단위 : 억원)

성 신	라파즈한라	유 진	한 국	대 한	유니온	합 계
305	163	35	19		26	1,818

(단위 : 억원)

기타설비	합계
530	1,818

3. 클링커 수급 총괄(생산·분쇄·내수·수출·수입·재고)

(단위: 톤)

연도	생산	분쇄	출하	수출		수입	재고
				내수	수출		
2001	47,393,315	45,954,372	1,644,982		1,644,982	95,857	997,095
2002	50,048,106	48,737,481	905,520	3,023	905,520	3,074	1,389,970
2003	51,574,781	51,354,341	534,701	3,027	534,701	69,911	1,142,592
2004	48,251,140	46,684,313	1,420,009	2,357	1,420,009	21,750	1,323,676
2005	43,070,969	40,249,698	1,945,379	56	1,945,379		2,301,236
2006	42,723,260	41,568,354	2,210,070	2,164	2,210,070		1,239,211
2007	46,293,240	43,983,878	2,218,492	3,179	2,218,492		1,326,902
2008	46,794,815	43,044,487	3,494,323	3,797	3,494,323		1,607,113
2009	44,774,389	42,560,330	2,085,021	8,223	2,085,021		1,779,715
2010	44,853,095	40,161,790	4,761,909	6,902	4,761,909		1,700,865
2011	45,280,804	39,998,746	5,534,427	53,258	5,481,169	2,360	1,504,810
<b>2012</b>	<b>45,154,987</b>	<b>38,728,735</b>	<b>5,735,351</b>	<b>2,171</b>	<b>5,733,180</b>	<b>1,920</b>	<b>2,064,439</b>
'12. 1	3,110,205	2,452,961	540,139	729	539,410	720	1,629,966
'12. 2	2,562,306	2,121,224	629,654	676	628,978		1,441,394
'12. 3	4,082,932	3,429,452	449,936	426	449,510		1,632,331
'12. 4	4,209,594	3,739,481	593,431	340	593,091		1,497,997
'12. 5	4,341,798	4,080,449	466,150		466,150		1,271,889
'12. 6	4,437,449	4,054,128	403,770		403,770		1,233,208
'12. 7	3,921,037	3,369,844	371,030		371,030		1,396,165
'12. 8	3,674,064	2,706,717	336,954		336,954	1,200	2,011,788
'12. 9	3,499,172	2,961,740	529,330		529,330		2,006,566
'12. 10	3,712,798	3,309,741	519,643		519,643		1,876,580
'12. 11	3,727,655	3,557,661	454,925		454,925		1,574,187
'12. 12	3,875,977	2,945,337	440,389		440,389		2,064,439

\* 클링커 내수는 시멘트업계 외 판매분

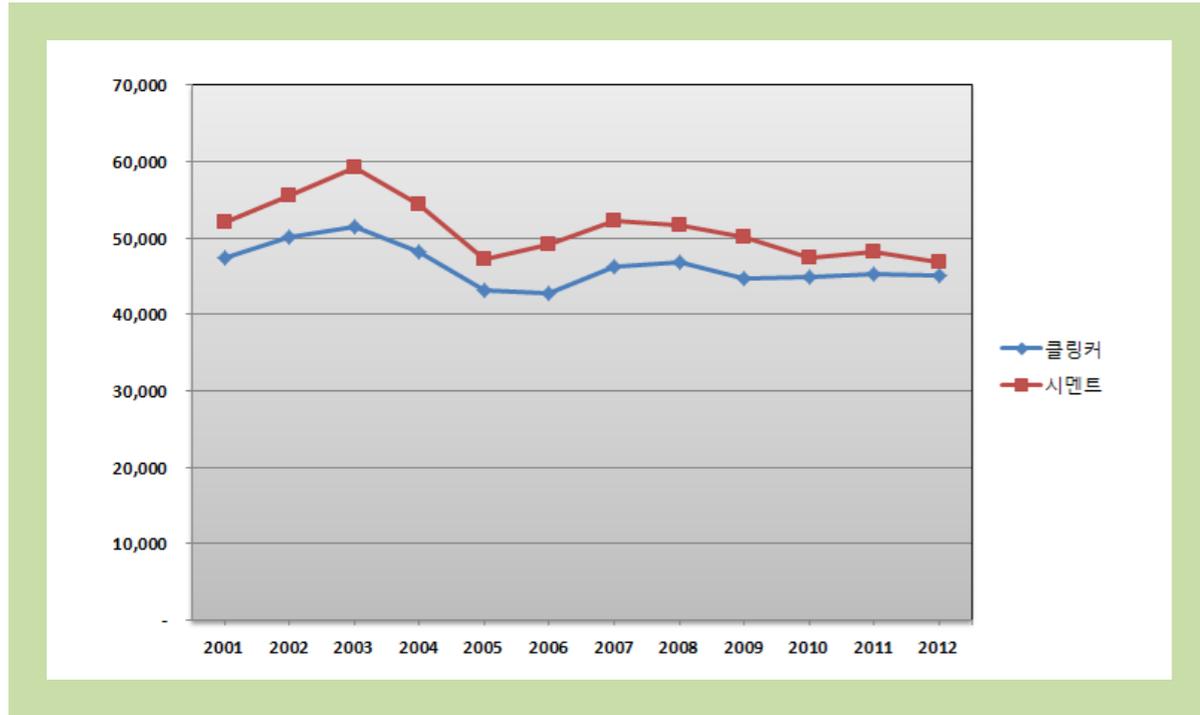
4. 시멘트 수급 총괄(생산·내수·수출·수입·재고)

(단위: 톤)

연도	생산	출하	수출		수입	재고
			내수	수출		
2001	52,046,329	53,055,826	50,054,852	3,000,974	988,514	1,274,521
2002	55,513,831	56,779,522	54,291,800	2,487,722	1,189,119	1,137,333
2003	59,193,796	60,914,062	58,302,257	2,611,805	1,808,936	1,226,436
2004	54,329,760	57,582,977	54,942,318	2,640,659	3,398,228	1,363,371
2005	47,197,201	50,309,917	46,285,524	4,024,393	3,402,978	1,487,465
2006	49,198,785	52,372,958	48,386,021	3,986,937	3,198,322	1,518,522
2007	52,182,351	54,923,979	50,800,755	4,123,224	2,917,093	1,448,306
2008	51,653,418	53,642,874	50,636,800	3,006,074	1,985,460	1,447,279
2009	50,126,341	50,957,374	48,469,983	2,487,391	831,324	1,421,228
2010	47,420,060	48,255,187	45,493,332	2,761,855	772,487	1,362,008
2011	48,249,153	49,085,043	44,601,372	4,483,671	683,400	1,267,687
<b>2012</b>	<b>46,862,240</b>	<b>47,088,926</b>	<b>43,938,835</b>	<b>3,150,091</b>	<b>728,378</b>	<b>1,865,915</b>
'12. 1	2,921,342	2,545,989	2,374,589	171,400	56,900	1,776,699
'12. 2	2,564,023	2,802,299	2,626,641	175,658	49,400	1,582,808
'12. 3	4,085,291	4,154,573	3,990,853	163,720	76,700	1,591,092
'12. 4	4,506,966	4,421,963	4,175,255	246,708	59,500	1,736,931
'12. 5	4,951,754	5,312,833	4,896,721	416,112	67,000	1,442,829
'12. 6	4,898,682	4,958,363	4,515,300	443,063	59,500	1,455,372
'12. 7	4,027,350	3,764,965	3,382,739	382,226	34,400	1,756,134
'12. 8	3,289,991	3,138,041	2,923,349	214,692	69,200	1,972,727
'12. 9	3,588,731	3,994,124	3,698,759	295,365	61,678	1,628,205
'12. 10	4,137,388	4,263,535	3,973,424	290,111	65,800	1,573,058
'12. 11	4,303,459	4,534,124	4,332,574	201,550	69,200	1,414,998
'12. 12	3,587,263	3,198,117	3,048,631	149,486	59,100	1,865,915

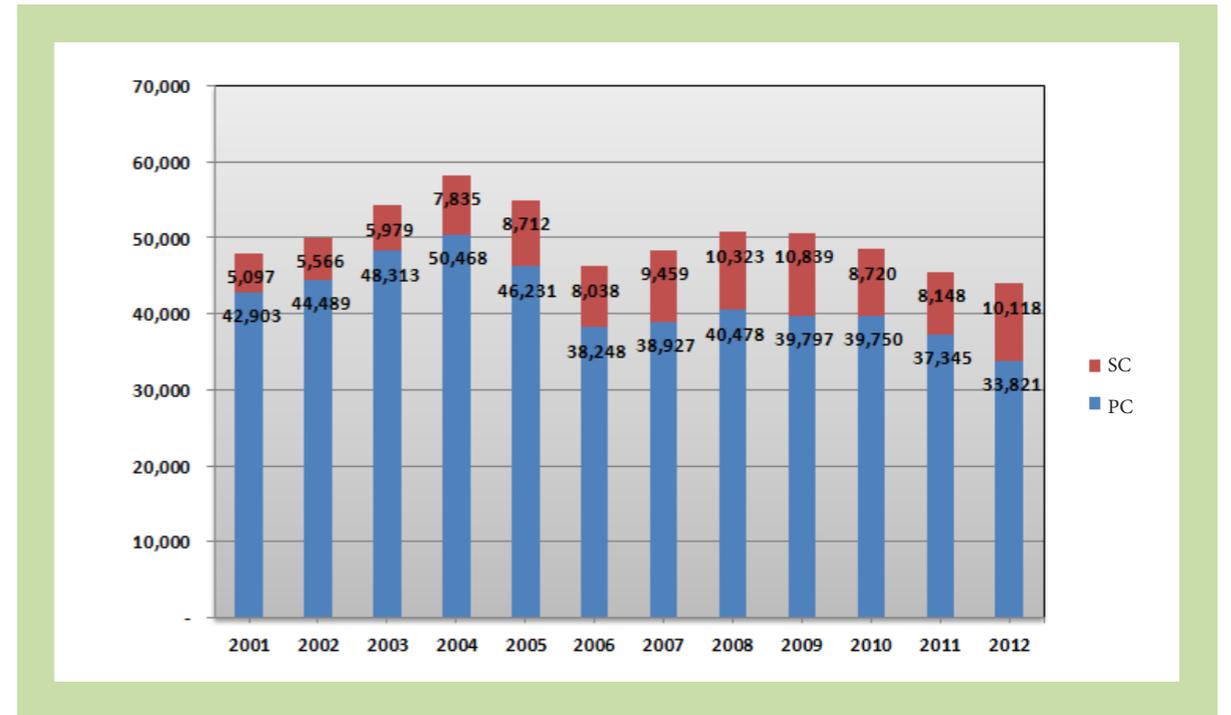
■ 생산

(단위 : 천톤)



■ 내수

(단위 : 천톤)



(단위 : 톤, %)

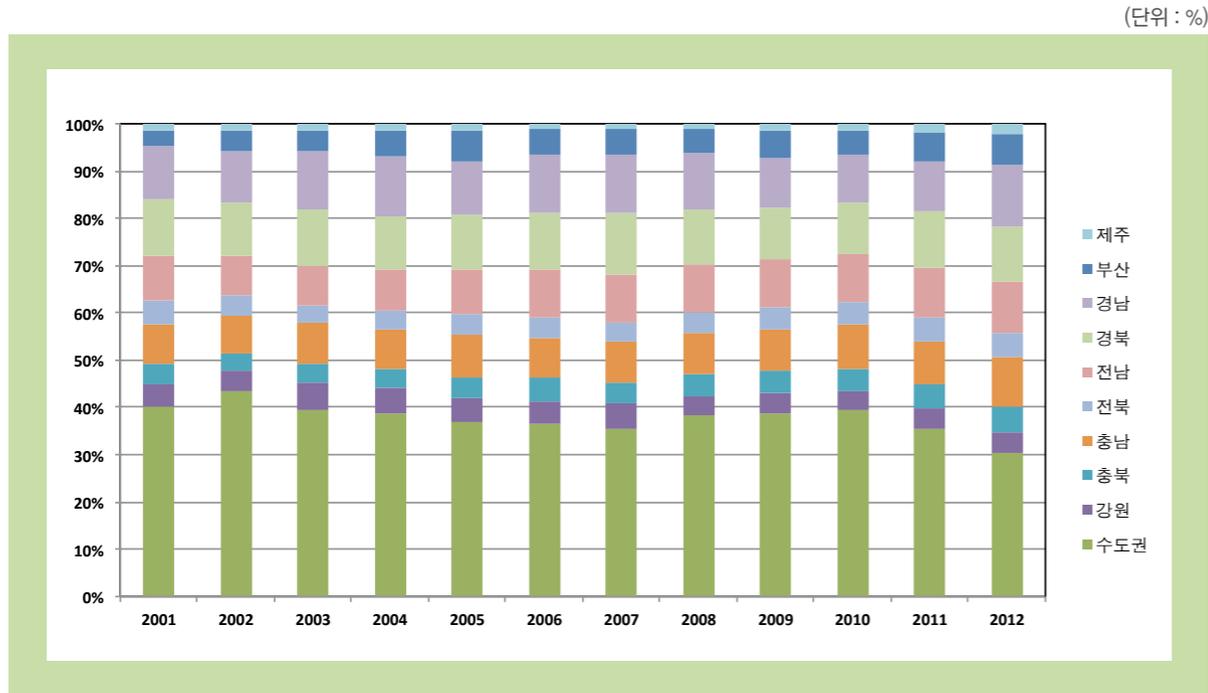
연도	클링커		시멘트			합계	증감율
	증감율	PC	증감율	SC	증감율		
2001	3.7%	46,480,025	0.6%	5,566,304	9.7%	52,046,329	1.5%
2002	5.6%	49,534,451	6.6%	5,979,380	7.4%	55,513,831	6.7%
2003	3.1%	51,347,062	3.7%	7,846,734	31.2%	59,193,796	6.6%
2004	-6.4%	45,594,243	-11.2%	8,735,517	11.3%	54,329,760	-8.2%
2005	-10.7%	39,151,618	-14.1%	8,045,583	-7.9%	47,197,201	-13.1%
2006	-0.8%	39,725,697	1.5%	9,473,088	17.7%	49,198,785	4.2%
2007	8.4%	41,856,522	5.4%	10,325,829	9.0%	52,182,351	6.1%
2008	1.1%	40,825,625	-2.5%	10,827,793	4.9%	51,653,418	-1.0%
2009	-4.3%	41,385,998	1.4%	8,740,343	-19.3%	50,126,341	-3.0%
2010	0.2%	39,320,668	-5.0%	8,099,392	-7.3%	47,420,060	-5.4%
2011	1.0%	38,977,636	-0.9%	9,271,517	14.5%	48,249,153	1.7%
2012	-0.3%	36,603,031	-6.1%	10,259,209	10.7%	46,862,240	-2.9%

(단위 : 톤, %)

연도	시멘트		합계	증감율		
	PC	증감율			SC	증감율
2001	44,488,675	3.7%	5,566,177	9.2%	50,054,852	4.3%
2002	48,312,639	8.6%	5,979,161	7.4%	54,291,800	8.5%
2003	50,467,625	4.5%	7,834,632	31.0%	58,302,257	7.4%
2004	46,230,766	-8.4%	8,711,552	11.2%	54,942,318	-5.8%
2005	38,247,839	-17.3%	8,037,685	-7.7%	46,285,524	-15.8%
2006	38,927,416	1.8%	9,458,605	17.7%	48,386,021	4.5%
2007	40,478,130	4.0%	10,322,625	9.1%	50,800,755	5.0%
2008	39,797,463	-1.7%	10,839,337	5.0%	50,636,800	-0.3%
2009	39,749,613	-0.1%	8,720,370	-19.5%	48,469,983	-4.3%
2010	37,345,207	-6.0%	8,148,125	-6.6%	45,493,332	-6.1%
2011	35,321,416	-5.4%	9,279,956	13.9%	44,601,372	-2.0%
2012	33,820,613	-4.2%	10,118,222	9.0%	43,938,835	-1.5%

\* 용어 : PC 포틀랜드시멘트, SC 슬래그시멘트

■ 지역별 내수



(단위 : 톤)

연도	수도권	강원	충북	충남	전북	전남	경북	경남	부산	제주	합계
2001	20,140,898	2,346,264	2,210,230	4,180,252	2,449,569	4,678,028	6,018,078	5,756,678	1,548,454	726,401	50,054,852
2002	23,501,421	2,398,508	1,920,042	4,347,968	2,339,916	4,667,470	6,108,888	5,877,687	2,354,280	775,620	54,291,800
2003	23,050,413	3,373,177	2,292,516	4,988,281	2,156,742	4,928,605	6,847,903	7,188,749	2,641,194	834,677	58,302,257
2004	21,281,870	3,065,490	2,145,546	4,623,007	2,094,785	4,786,926	6,224,570	7,013,394	2,893,127	813,603	54,942,318
2005	17,029,026	2,341,952	2,129,947	4,137,907	1,974,628	4,459,217	5,389,069	5,137,811	3,080,130	605,837	46,285,524
2006	17,707,541	2,332,405	2,424,235	3,983,178	2,126,189	4,875,517	5,760,272	6,048,456	2,571,470	556,758	48,386,021
2007	8,079,583	2,656,927	2,242,201	4,364,520	2,100,607	5,159,861	6,522,576	6,329,770	2,823,764	520,946	50,800,755
2008	19,361,649	2,136,793	2,372,500	4,376,673	2,277,368	4,978,453	5,974,029	6,041,317	2,597,461	520,557	50,636,800
2009	18,749,058	2,158,300	2,313,935	4,090,231	2,393,667	4,936,952	5,286,091	5,071,074	2,844,138	626,537	48,469,983
2010	17,910,592	1,870,593	2,185,586	4,247,255	2,194,475	4,481,149	5,019,894	4,555,077	2,356,984	671,727	45,493,332
2011	15,830,458	1,994,179	2,177,805	4,054,454	2,263,105	4,632,915	5,353,791	4,661,127	2,874,772	758,766	44,601,372
2012	13,339,877	1,927,652	2,393,935	4,625,611	2,250,253	4,787,573	5,130,370	5,721,715	2,859,899	901,950	43,938,835

■ 품종별 내수

(단위 : 톤, %)

연도	시멘트					
	포장	증감율	벌크	증감율	합계	증감율
2001	5,646,339	6.3%	44,408,513	4.0%	50,054,852	4.3%
2002	5,918,706	4.8%	48,373,094	8.9%	54,291,800	8.5%
2003	5,831,091	-1.5%	52,471,166	8.5%	58,302,257	7.4%
2004	4,948,032	-15.1%	49,994,286	-4.7%	54,942,318	-5.8%
2005	3,869,755	-21.8%	42,415,769	-15.2%	46,285,524	-15.8%
2006	3,744,026	-3.2%	44,641,995	5.2%	48,386,021	4.5%
2007	3,725,069	-0.5%	47,075,686	5.5%	50,800,755	5.0%
2008	3,373,296	-9.4%	47,263,504	0.4%	50,636,800	-0.3%
2009	3,042,751	-9.8%	45,427,232	-3.9%	48,469,983	-4.3%
2010	2,970,481	-2.4%	42,522,851	-6.4%	45,493,332	-6.1%
2011	3,001,398	1.0%	41,599,974	-2.2%	44,601,372	-2.0%
2012	2,731,189	-9.0%	41,207,646	-0.9%	43,938,835	-1.5%

■ 수요별 내수

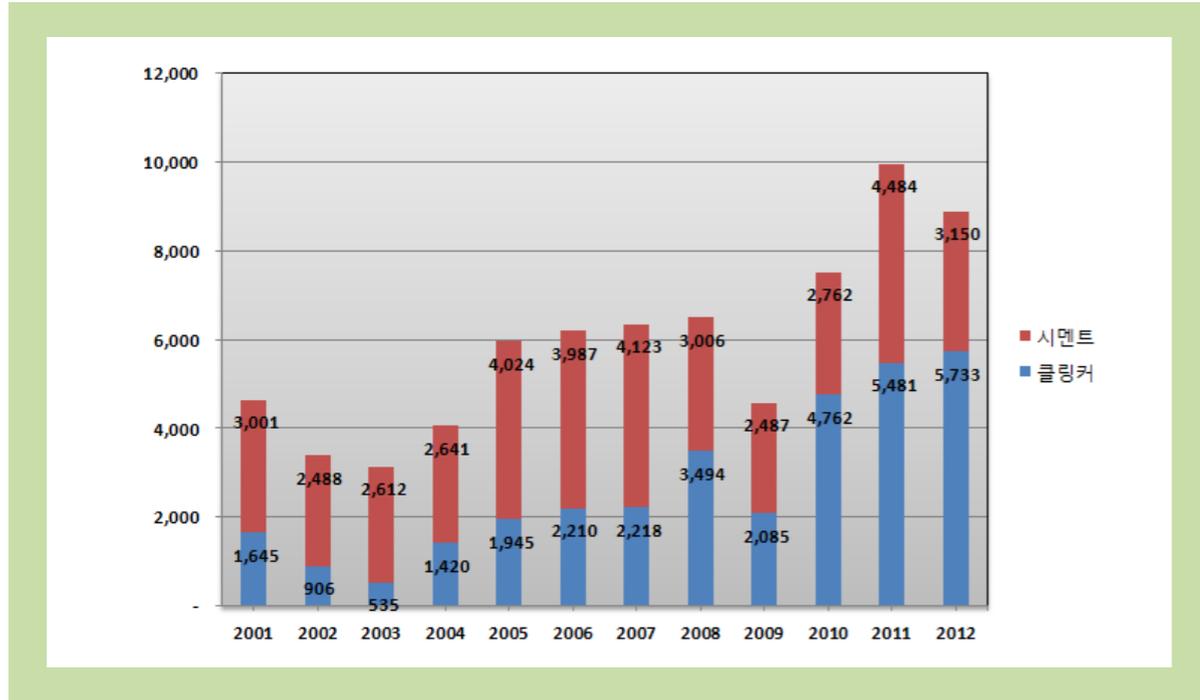
(단위 : 톤, %)

연도	시멘트					
	민수	증감율	관수	증감율	합계	증감율
2001	49,283,291	5.0%	771,561	-27.9%	50,054,852	4.3%
2002	53,603,250	8.8%	688,550	-10.8%	54,291,800	8.5%
2003	57,504,774	7.3%	797,483	15.8%	58,302,257	7.4%
2004	54,186,798	-5.8%	755,520	-5.3%	54,942,318	-5.8%
2005	45,651,103	-15.8%	634,421	-16.0%	46,285,524	-15.8%
2006	47,852,384	4.8%	533,637	-15.9%	48,386,021	4.5%
2007	50,220,971	4.9%	579,784	8.6%	50,800,755	5.0%
2008	50,283,921	0.1%	352,879	-39.1%	50,636,800	-0.3%
2009	47,983,157	-4.6%	486,826	38.0%	48,469,983	-4.3%
2010	45,097,035	-6.0%	396,297	-18.6%	45,493,332	-6.1%
2011	44,233,186	-1.9%	368,186	-7.1%	44,601,372	-2.0%
2012	43,592,522	-1.4%	346,313	-5.9%	43,938,835	-1.5%



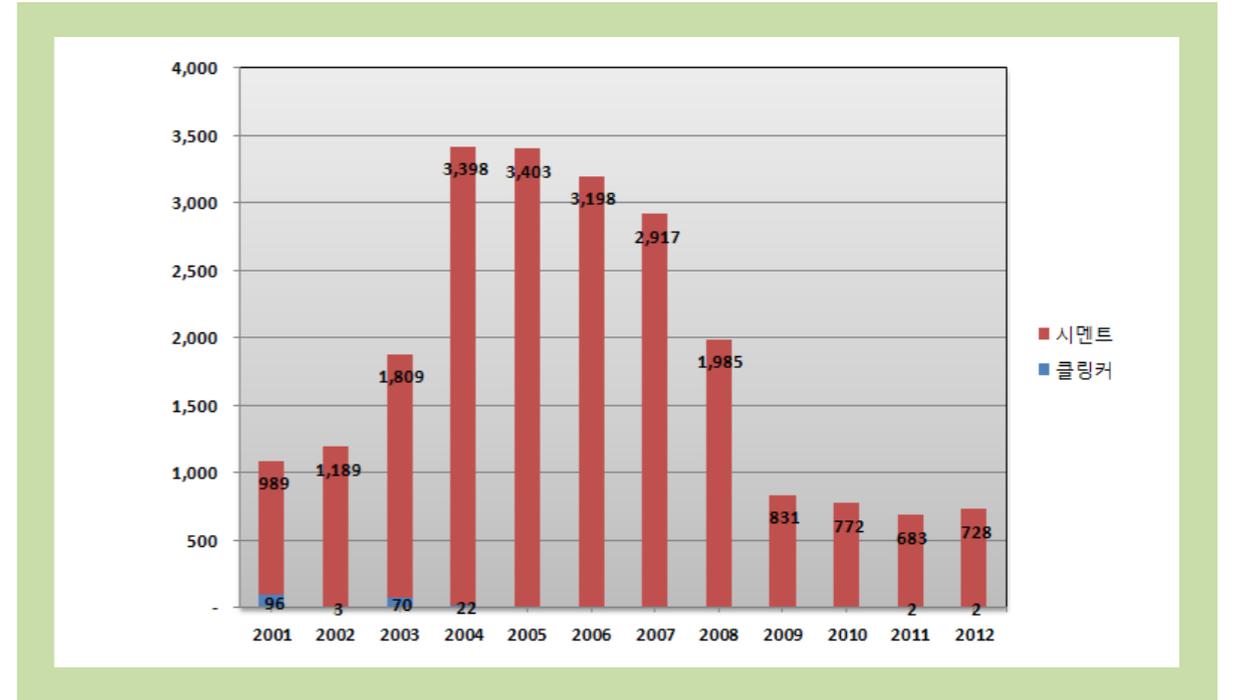
■ 수출

(단위 : 천톤)



■ 수입

(단위 : 천톤)



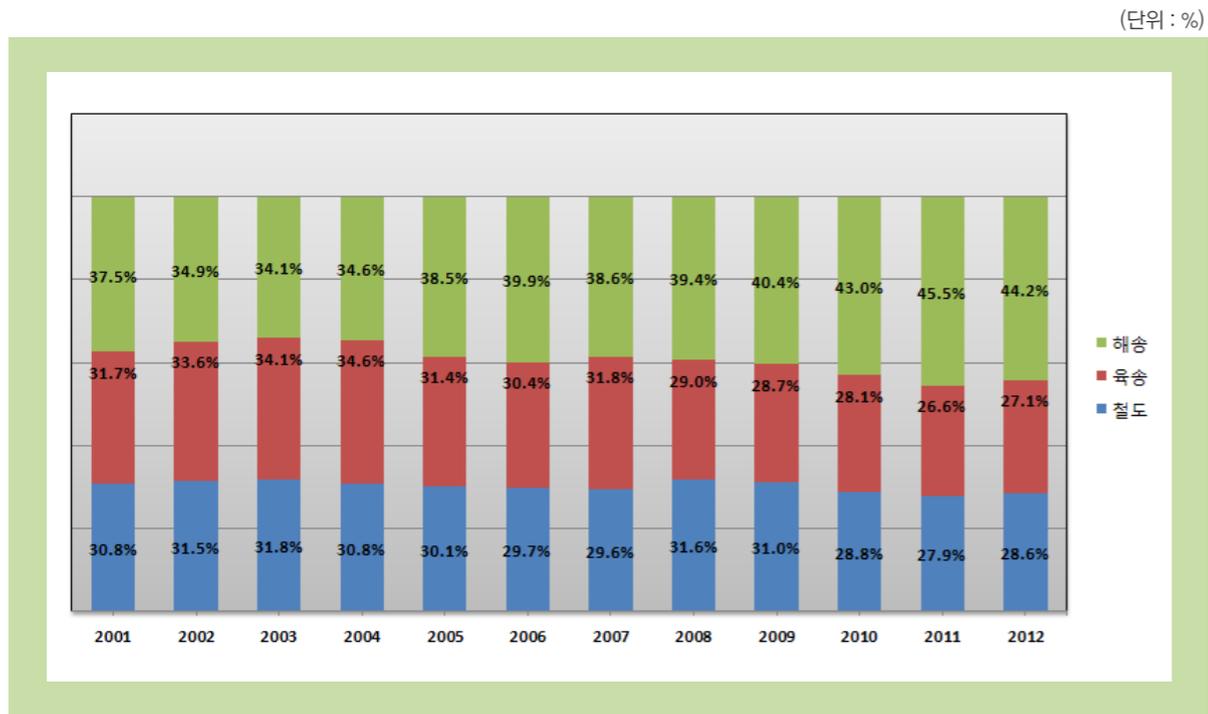
(단위 : 톤, %)

연도	클링커		시멘트		합계	
	증감율	증감율	증감율	증감율		
2001	74.9%	-23.9%	-4.9%			
2002	-45.0%	-17.1%	-27.0%			
2003	-41.0%	5.0%	-7.3%			
2004	165.6%	1.1%	29.1%			
2005	37.0%	52.4%	47.0%			
2006	13.6%	-0.9%	3.8%			
2007	0.4%	3.4%	2.3%			
2008	57.5%	-27.1%	2.5%			
2009	-40.3%	-17.3%	-29.7%			
2010	128.4%	11.0%	64.5%			
2011	15.1%	62.3%	32.4%			
2012	4.6%	-29.7%	-10.9%			

(단위 : 톤, %)

연도	클링커		시멘트		합계	
	증감율	증감율	증감율	증감율		
2001	-40.7%	90.9%	59.6%			
2002	-96.8%	20.3%	9.9%			
2003	2174.3%	52.1%	57.6%			
2004	-68.9%	87.9%	82.0%			
2005		0.1%	-0.5%			
2006		-6.0%	-6.0%			
2007		-8.8%	-8.8%			
2008		-31.9%	-31.9%			
2009		-58.1%	-58.1%			
2010		-7.1%	-7.1%			
2011		-11.5%	-11.2%			
2012	-18.6%	6.6%	6.5%			

■ 수 송



(단위 : 천톤, %)

연도	철 도		육 송		해 송		합 계		수출
	수량	구성비	수량	구성비	수량	구성비	수량	구성비	
2001	17,354	30.8	17,874	31.7	21,097	37.5	56,325	100.0	4,631
2002	18,398	31.5	19,605	33.6	20,393	34.9	58,396	100.0	3,380
2003	19,094	31.8	20,515	34.1	20,489	34.1	60,098	100.0	3,134
2004	17,465	30.8	19,575	34.6	19,593	34.6	56,633	100.0	4,047
2005	14,741	30.1	15,361	31.4	18,874	38.5	48,976	100.0	5,954
2006	15,182	29.7	15,494	30.4	20,361	39.9	51,037	100.0	6,180
2007	16,048	29.6	17,290	31.8	20,968	38.6	54,306	100.0	6,327
2008	17,161	31.6	15,699	29.0	21,366	39.4	54,226	100.0	6,484
2009	15,807	31.0	14,616	28.6	20,587	40.4	51,010	100.0	4,559
2010	14,596	28.9	14,240	28.1	21,766	43.0	50,602	100.0	7,509
2011	14,487	27.9	13,809	26.6	23,596	45.5	51,892	100.0	9,952
2012	14,409	28.6	13,672	27.2	22,282	44.2	50,363	100.0	8,856

\* 주) 해송에 수출 포함

5. 회원사 주요 현황

회사명	창립일	대표자	소재지		종업원수 (명)	비 고
			본사/전화	생산공장/전화		
동양시멘트(주)	1957. 6. 15	김종오	강원도삼척시/ 033-571-7000	강원도삼척시/ 033-571-7000	858	
쌍용양회(주)	1962. 5. 14	이윤호	중구 을지로2가/ 2270-5114	강원도동해시/ 033-520-1114 강원도영월군/ 033-370-8114	1,015	
한일시멘트(주)	1961.12.28	원인상	강남구역삼동/ 531-7000	충북단양군/ 043-420-5000	634	
현대시멘트(주)	1964. 9. 15	이주환	서초구서초동/ 520-2114	강원도영월군/ 033-370-5500 충북단양군/ 043-420-8900	396	
아세아시멘트(주)	1965.11.20	이훈범	강남구역삼동/ 527-6400	충북제천시/ 043-649-5000	469	
성신양회(주)	1967. 3. 16	김영찬	종로구인사동/ 3782-7000	충북단양군/ 043-422-4211	661	
라파즈한라 시멘트(주)	1978. 1.27	미셸 푸셔코스	강원도강릉시/ 033-534-1000	강원도강릉시/ 033-534-1000	508	
한국씨엔티(주)	1976. 2. 18	김훈석	광주북구무등로/ 062-519-1600	경북포항시/ 054-285-2901	187	
(주)유니온	1964.10.10	강병호	중구소공동/ 757-3801	충북청주시/ 043-292-0141	257	

\* 기준 : 2013. 4 현재

I. 시멘트산업 총괄 (종합편)

6. 업체 경영 현황

■ 대차대조표

(단위 : 백만원)

항목	동 양		쌍 용		한 일		현 대	
	'11	'12	'11	'12	'11	'12	'11	'12
자산 총계	1,444,542	1,383,906	2,504,165	2,506,135	1,980,534	1,936,607	604,237	533,792
부채 총계	897,857	909,378	1,497,699	1,489,011	750,264	745,104	495,960	469,005
자본 총계	546,685	474,528	1,006,466	1,017,124	1,230,270	1,191,503	108,277	64,787
<b>부채와 자본 총계</b>	<b>1,444,542</b>	<b>1,383,906</b>	<b>2,504,165</b>	<b>2,506,135</b>	<b>1,980,534</b>	<b>1,936,607</b>	<b>604,237</b>	<b>533,792</b>

항목	아세아		성 신		라파즈한라		합 계	
	'11	'12	'11	'12	'11	'12	'11	'12
자산 총계	928,719	907,087	1,142,661	1,115,108	500,548	531,612	9,105,406	8,914,247
부채 총계	209,839	202,813	803,875	783,854	171,566	175,329	4,827,060	4,774,494
자본 총계	718,880	704,274	338,786	331,254	328,982	356,283	4,278,346	4,139,753
<b>부채와 자본 총계</b>	<b>928,719</b>	<b>907,087</b>	<b>1,142,661</b>	<b>1,115,108</b>	<b>500,548</b>	<b>531,612</b>	<b>9,105,406</b>	<b>8,914,247</b>

자료 : 각사 사업보고서, 감사보고서(2012)

■ 손익 계산서

(단위 : 백만원)

구분	동 양		쌍 용		한 일		현 대	
	'11	'12	'11	'12	'11	'12	'11	'12
매출액	544,473	611,755	1,165,195	1,333,799	704,112	839,335	269,202	296,778
영업이익	-26,835	34,572	7,308	81,942	27,977	71,489	13,661	25,236
법인세비용감전순이익	-83,936	-70,312	-43,021	13,195	19,233	-88,869	11,057	-56,368
<b>당기순이익</b>	<b>-83,929</b>	<b>-69,547</b>	<b>-43,241</b>	<b>13,148</b>	<b>13,253</b>	<b>-71,851</b>	<b>-76,036</b>	<b>-39,347</b>

구분	아세아		성 신		라파즈한라		합 계	
	'11	'12	'11	'12	'11	'12	'11	'12
매출액	320,756	347,706	467,570	521,280	375,594	402,500	3,846,902	4,353,153
영업이익	8,086	24,665	-45,229	14,873	-22,011	36,916	-37,043	289,693
법인세비용차감전순이익	12,512	16,565	-39,877	7,216	-27,398	29,153	-151,430	-149,420
<b>당기순이익</b>	<b>9,552</b>	<b>13,811</b>	<b>-36,696</b>	<b>1,583</b>	<b>-28,757</b>	<b>29,437</b>	<b>-245,854</b>	<b>-122,766</b>

자료 : 각사 사업보고서, 감사보고서(2012)

## II. 국내 시멘트산업 통계 (부문편)

클링커 수급 / 시멘트 수급  
내수 총괄 / 수출입  
수 송 / 원부재료

1. 클링커 수급

■ 총괄

(단위 : 톤)

업체	생산	분쇄	출하	출하		수입	재고
				내수	수출		
동 양	8,425,171	6,260,176	1,938,392		1,938,392		263,657
쌍 용	13,337,747	9,517,731	2,911,878		2,911,878	1,920	657,995
한 일	5,267,209	5,235,957	1,059	1,059			171,333
현 대	4,231,469	4,158,629					175,638
아세아	2,802,217	2,767,667					146,992
성 신	5,380,737	5,383,586					349,294
라파즈한라	5,059,944	4,043,837	884,022	1,112	882,910		218,239
유진고려	650,493	652,434					53,747
한 국		708,718					27,544
<b>합계</b>	<b>45,154,987</b>	<b>38,728,735</b>	<b>5,735,351</b>	<b>2,171</b>	<b>5,733,180</b>	<b>1,920</b>	<b>2,064,439</b>

\* 클링커 내수는 시멘트업계 외 판매분

■ 월 별

(단위 : 톤)

월별	생산	분쇄	출하	출하		수입	재고
				내수	수출		
1	3,110,205	2,452,961	540,139	729	539,410	720	1,629,966
2	2,562,306	2,121,224	629,654	676	628,978		1,441,394
3	4,082,932	3,429,452	449,936	426	449,510		1,632,331
4	4,209,594	3,739,481	593,431	340	593,091		1,497,997
5	4,341,798	4,080,449	466,150		466,150		1,271,889
6	4,437,449	4,054,128	403,770		403,770		1,233,208
소계	22,744,284	19,877,695	3,083,080	2,171	3,080,909	720	
7	3,921,037	3,369,844	371,030		371,030		1,396,165
8	3,674,064	2,706,717	336,954		336,954	1,200	2,011,788
9	3,499,172	2,961,740	529,330		529,330		2,006,566
10	3,712,798	3,309,741	519,643		519,643		1,876,580
11	3,727,655	3,557,661	454,925		454,925		1,574,187
12	3,875,977	2,945,337	440,389		440,389		2,064,439
<b>합계</b>	<b>45,154,987</b>	<b>38,728,735</b>	<b>5,735,351</b>	<b>2,171</b>	<b>5,733,180</b>	<b>1,920</b>	

■ 회사별

• 동 양

(단위 : 톤)

월별	생산	분쇄	출하	출하		수입	재고
				내수	수출		
1	723,829	522,139	160,370		160,370		181,174
2	502,385	392,952	130,590		130,590		145,707
3	766,449	529,184	146,430		146,430		225,240
4	807,185	618,899	207,021		207,021		197,547
5	763,243	625,055	176,800		176,800		142,217
6	769,348	600,479	168,920		168,920		131,248
소계	4,332,439	3,288,708	990,131		990,131		
7	665,347	540,597	122,380		122,380		125,908
8	710,033	425,672	167,050		167,050		237,744
9	665,784	483,397	186,520		186,520		229,509
10	712,574	552,267	156,670		156,670		228,319
11	617,636	465,167	152,815		152,815		223,390
12	721,358	504,368	162,826		162,826		263,657
<b>합계</b>	<b>8,425,171</b>	<b>6,260,176</b>	<b>1,938,392</b>		<b>1,938,392</b>		

• 쌍 용

(단위 : 톤)

월별	생산	분쇄	출하	출하		수입	재고
				내수	수출		
1	1,085,072	644,006	311,250		311,250	720	585,635
2	898,905	523,720	312,268		312,268		624,735
3	1,068,872	751,999	216,680		216,680		666,215
4	918,009	873,336	248,770		248,770		401,065
5	1,106,260	977,278	191,500		191,500		281,636
6	1,147,052	880,744	128,600		128,600		344,286
소계	6,224,170	4,651,083	1,409,068		1,409,068	720	
7	1,153,841	883,822	148,200		148,200		372,146
8	1,215,689	720,332	147,004		147,004	1,200	657,793
9	1,107,582	795,833	284,510		284,510		630,034
10	1,239,157	843,041	362,973		362,973		594,266
11	1,140,804	900,377	302,110		302,110		448,288
12	1,256,504	723,243	258,013		258,013		657,995
<b>합계</b>	<b>13,337,747</b>	<b>9,517,731</b>	<b>2,911,878</b>		<b>2,911,878</b>	<b>1,920</b>	

• 한 일 (단위 : 톤)

월별	생산	분쇄	출하		수입	재고
			내수	수출		
1	318,950	303,285	512	512		156,293
2	245,412	275,518	428	428		125,759
3	503,044	492,771				136,032
4	553,680	494,330	119	119		195,263
5	536,477	562,883				168,857
6	566,835	577,919				157,773
소계	2,724,398	2,706,706	1,059	1,059		
7	564,999	460,646				262,126
8	417,534	365,321				314,339
9	413,304	438,992				288,651
10	417,934	444,476				262,109
11	399,116	457,411				203,814
12	329,924	362,405				171,333
합계	5,267,209	5,235,957	1,059	1,059		

• 현 대 (단위 : 톤)

월별	생산	분쇄	출하		수입	재고
			내수	수출		
1	182,452	245,021				65,655
2	190,510	197,463				58,702
3	474,730	384,872				136,352
4	468,544	404,632				187,046
5	386,519	415,177				158,388
6	486,543	429,963				214,968
소계	2,189,298	2,077,128				
7	252,519	328,406				139,081
8	293,308	278,909				153,480
9	365,232	347,410				171,302
10	300,521	372,571				99,252
11	406,127	425,474				79,905
12	424,464	328,731				175,638
합계	4,231,469	4,158,629				

• 아세아 (단위 : 톤)

월별	생산	분쇄	출하		수입	재고
			내수	수출		
1	153,845	162,655				78,207
2	92,433	128,967				41,673
3	228,511	239,739				41,790
4	275,525	272,950				58,445
5	298,789	293,990				63,244
6	284,985	294,165				54,064
소계	1,334,088	1,392,466				
7	282,319	240,206				96,177
8	225,675	176,417				145,435
9	213,153	221,516				137,072
10	232,029	256,578				112,523
11	254,343	267,133				99,733
12	260,610	213,351				146,992
합계	2,802,217	2,767,667				

• 성 신 (단위 : 톤)

월별	생산	분쇄	출하		수입	재고
			내수	수출		
1	159,202	244,714				266,631
2	179,550	274,343				171,838
3	486,629	499,191				159,276
4	560,726	550,984				169,018
5	586,784	564,095				191,707
6	542,912	580,798				153,821
소계	2,515,803	2,714,125				
7	459,291	467,869				145,243
8	401,958	364,918				182,283
9	486,188	340,064				328,407
10	420,581	490,920				258,068
11	552,407	555,454				255,021
12	544,509	450,236				349,294
합계	5,380,737	5,383,586				

• 라파즈 한라

(단위 : 톤)

월별	생산	분쇄	출하	출하		수입	재고
				내수	수출		
1	437,185	264,098	68,007	217	67,790		191,234
2	425,926	252,580	186,368	248	186,120		178,212
3	487,435	419,452	86,826	426	86,400		159,369
4	563,423	394,757	137,521	221	137,300		190,514
5	596,106	491,886	97,850		97,850		196,884
6	579,146	560,503	106,250		106,250		109,277
소계	3,089,221	2,383,276	682,822	1,112	681,710		
7	498,038	349,902	100,450		100,450		156,963
8	361,067	287,576	22,900		22,900		207,554
9	202,406	224,323	58,300		58,300		127,337
10	322,115	220,343					229,109
11	307,914	327,713					209,310
12	279,183	250,704	19,550		19,550		218,239
합계	5,059,944	4,043,837	884,022	1,112	882,910		

• 유진고려

(단위 : 톤)

월별	생산	분쇄	출하	출하		수입	재고
				내수	수출		
1	49,670	37,622					67,736
2	27,185	31,748					63,173
3	67,262	61,704					68,731
4	62,502	71,047					60,186
5	67,620	79,412					48,394
6	60,628	52,836					56,186
소계	334,867	334,369					
7	44,683	40,630					60,239
8	48,800	35,697					73,342
9	45,523	53,154					65,711
10	67,887	60,837					72,761
11	49,308	78,823					43,246
12	59,425	48,924					53,747
합계	650,493	652,434					

• 한 국

(단위 : 톤)

월별	매입	분쇄	출하	출하		수입	재고
				내수	수출		
1	48,987	29,421					37,401
2	38,127	43,933					31,595
3	58,271	50,540					39,326
4	58,133	58,546					38,913
5	52,322	70,673					20,562
6	67,744	76,721					11,585
소계	323,584	329,834					
7	84,463	57,766					38,282
8	53,411	51,875					39,818
9	45,776	57,051					28,543
10	60,813	68,708					20,173
11	71,444	80,109					11,480
12	66,243	63,375					27,544
합계	705,734	708,718					

■ 회사별 클링커 매입 · 매출

(단위 : 톤)

월별	공급사 (매출 회사)		매입사
	동양	쌍용	한국
1	9,334	39,653	48,987
2	14,310	23,817	38,127
3	11,302	46,969	58,271
4	8,958	49,175	58,133
5	16,718	35,004	52,322
6	10,918	56,826	67,744
소계	71,540	252,044	323,584
7	7,710	76,753	84,463
8	5,475	47,936	53,411
9	4,102	41,674	45,776
10	4,827	55,986	60,813
11	4,583	66,861	71,444
12	13,897	52,346	66,243
합계	112,134	593,600	705,734

■ 회사별, 공장별 클링커 생산

(단위 : 톤)

사별	월별 공장	1	2	3	4	5	6	소 계
		동양	삼척	723,829	502,385	766,449	807,185	
쌍용	동해	911,632	745,513	869,362	742,702	892,089	932,328	5,093,626
	영월	173,440	153,392	199,510	175,307	214,171	214,724	1,130,544
	계	1,085,072	898,905	1,068,872	918,009	1,106,260	1,147,052	6,224,170
한일	단양	318,950	245,412	503,044	553,680	536,477	566,835	2,724,398
현대	단양		18,743	115,926	110,865	14,729	128,356	388,619
	영월	182,452	171,767	358,804	357,679	371,790	358,187	1,800,679
	계	182,452	190,510	474,730	468,544	386,519	486,543	2,189,298
아세아	제천	153,845	92,433	228,511	275,525	298,789	284,985	1,334,088
성신	단양	159,202	179,550	486,629	560,726	586,784	542,912	2,515,803
라파즈한라	옥계	437,185	425,926	487,435	563,423	596,106	579,146	3,089,221
유진고려	장성	49,670	27,185	67,262	62,502	67,620	60,628	334,867
합 계		3,110,205	2,562,306	4,082,932	4,209,594	4,341,798	4,437,449	22,744,284

사별	월별 공장	7	8	9	10	11	12	합 계
		동양	삼척	665,347	710,033	665,784	712,574	
쌍용	동해	929,699	992,879	876,984	1,000,754	919,563	1,039,561	10,853,066
	영월	224,142	222,810	230,598	238,403	221,241	216,943	2,484,681
	계	1,153,841	1,215,689	1,107,582	1,239,157	1,140,804	1,256,504	13,337,747
한일	단양	564,999	417,534	413,304	417,934	399,116	329,924	5,267,209
현대	단양			84,415		59,457	94,895	627,386
	영월	252,519	293,308	280,817	300,521	346,670	329,569	3,604,083
	계	252,519	293,308	365,232	300,521	406,127	424,464	4,231,469
아세아	제천	282,319	225,675	213,153	232,029	254,343	260,610	2,802,217
성신	단양	459,291	401,958	486,188	420,581	552,407	544,509	5,380,737
라파즈한라	옥계	498,038	361,067	202,406	322,115	307,914	279,183	5,059,944
유진고려	장성	44,683	48,800	45,523	67,887	49,308	59,425	650,493
합 계		3,921,037	3,674,064	3,499,172	3,712,798	3,727,655	3,875,977	45,154,987

2.시멘트 수급

■ 총 괄

(단위 : 톤)

업체	생산	출하	내수		수입	재고
			내수	수출		
동 양	7,402,666	7,148,189	5,726,752	1,421,437		300,459
쌍 용	11,031,551	10,515,673	9,064,825	1,450,848		438,603
한 일	5,544,426	5,699,253	5,688,789	10,464		189,617
현 대	4,525,526	4,428,018	4,428,018			158,830
아세아	3,021,303	2,999,977	2,999,977			160,480
성 신	6,073,470	5,923,322	5,863,202	60,120		149,324
라파즈한라	5,560,807	5,593,452	5,386,230	207,222		301,231
유진고려	1,589,462	2,065,640	2,065,640		352,500	124,958
한 국	1,527,448	1,520,535	1,520,535			32,172
대 한	585,581	1,100,267	1,100,267		281,278	10,241
기 타		94,600	94,600		94,600	
합계	46,862,240	47,088,926	43,938,835	3,150,091	728,378	1,865,915

■ 월 별

(단위 : 톤)

월별	생산	출하	내수		수입	재고
			내수	수출		
1	2,921,342	2,545,989	2,374,589	171,400	56,900	1,776,699
2	2,564,023	2,802,299	2,626,641	175,658	49,400	1,582,808
3	4,085,291	4,154,573	3,990,853	163,720	76,700	1,591,092
4	4,506,966	4,421,963	4,175,255	246,708	59,500	1,736,931
5	4,951,754	5,312,833	4,896,721	416,112	67,000	1,442,829
6	4,898,682	4,958,363	4,515,300	443,063	59,500	1,455,372
소계	23,928,058	24,196,020	22,579,359	1,616,661	369,000	
7	4,027,350	3,764,965	3,382,739	382,226	34,400	1,756,134
8	3,289,991	3,138,041	2,923,349	214,692	69,200	1,972,727
9	3,588,731	3,994,124	3,698,759	295,365	61,678	1,628,205
10	4,137,388	4,263,535	3,973,424	290,111	65,800	1,573,058
11	4,303,459	4,534,124	4,332,574	201,550	69,200	1,414,998
12	3,587,263	3,198,117	3,048,631	149,486	59,100	1,865,915
합계	46,862,240	47,088,926	43,938,835	3,150,091	728,378	

■ 회사별

• 동 양

(단위 : 톤)

월별	생산	출하	내수		수입	재고
			내수	수출		
1	609,662	444,904	343,054	101,850		320,853
2	467,692	480,376	381,476	98,900		265,177
3	633,250	652,869	557,319	95,550		223,832
4	746,451	682,710	589,810	92,900		277,090
5	753,435	790,844	641,694	149,150		204,074
6	723,769	765,629	615,149	150,480		201,010
소계	3,934,259	3,817,332	3,128,502	688,830		
7	631,995	549,582	433,894	115,688		297,336
8	504,411	479,646	381,916	97,730		321,012
9	578,331	587,165	483,015	104,150		289,348
10	642,639	679,189	469,329	209,860		257,106
11	538,154	600,813	487,913	112,900		183,620
12	572,877	434,462	342,183	92,279		300,459
합계	7,402,666	7,148,189	5,726,752	1,421,437		

• 쌍 용

(단위 : 톤)

월별	생산	출하	내수		수입	재고
			내수	수출		
1	733,201	559,267	490,307	68,960		426,656
2	613,188	629,404	554,354	75,050		387,912
3	890,550	884,796	818,126	66,670		374,791
4	1,016,303	1,011,023	858,483	152,540		373,300
5	1,129,081	1,223,589	1,004,549	219,040		281,918
6	1,028,365	1,086,412	927,322	159,090		264,193
소계	5,410,688	5,394,491	4,653,141	741,350		
7	1,010,611	894,512	674,012	220,500		337,117
8	832,619	681,066	583,366	97,700		428,365
9	926,195	939,158	753,846	185,312		352,221
10	980,773	910,621	841,691	68,930		361,434
11	1,037,767	1,000,539	912,543	87,996		334,883
12	832,898	695,286	646,226	49,060		438,603
합계	11,031,551	10,515,673	9,064,825	1,450,848		

• 한 일

(단위 : 톤)

월별	생산	출하	내수		수입	재고
			내수	수출		
1	324,265	324,046	323,882	164		265,698
2	293,616	311,051	309,573	1,478		263,367
3	491,245	500,193	499,103	1,090		264,596
4	498,087	517,681	516,743	938		238,194
5	611,804	635,853	634,313	1,540		209,853
6	635,267	576,924	576,290	634		227,033
소계	2,854,284	2,865,748	2,859,904	5,844		
7	507,350	478,068	477,014	1,054		251,978
8	408,477	392,908	392,008	900		274,139
9	424,333	531,264	530,380	884		203,959
10	485,388	508,271	507,533	738		207,810
11	483,892	534,217	533,805	412		166,722
12	380,702	388,777	388,145	632		189,617
합계	5,544,426	5,699,253	5,688,789	10,464		

• 현 대

(단위 : 톤)

월별	생산	출하	내수		수입	재고
			내수	수출		
1	265,994	230,751	230,751			126,191
2	214,089	252,899	252,899			87,769
3	417,912	373,411	373,411			122,459
4	436,787	396,323	396,323			161,488
5	452,834	505,740	505,740			104,247
6	467,553	449,015	449,015			117,621
소계	2,255,169	2,208,139	2,208,139			
7	360,546	337,562	337,562			147,723
8	306,750	304,885	304,885			154,401
9	378,957	386,562	386,562			139,516
10	397,860	419,280	419,280			113,274
11	464,553	466,853	466,853			109,128
12	361,691	304,737	304,737			158,830
합계	4,525,526	4,428,018	4,428,018			



• 아세아

(단위 : 톤)

월별	생산	출하		수입	재고
		내수	수출		
1	174,799	148,772	148,772		155,298
2	139,567	182,088	182,088		118,621
3	262,036	278,646	278,646		110,639
4	298,748	276,391	276,391		139,035
5	321,119	320,478	320,478		137,506
6	322,680	318,126	318,126		140,250
소계	1,518,949	1,524,501	1,524,501		
7	261,476	230,812	230,812		169,954
8	193,790	203,202	203,202		159,941
9	241,765	259,740	259,740		140,373
10	279,990	263,574	263,574		155,736
11	292,796	315,852	315,852		132,319
12	232,537	202,296	202,296		160,480
합계	3,021,303	2,999,977	2,999,977		

• 성 신

(단위 : 톤)

월별	생산	출하		수입	재고
		내수	수출		
1	267,555	265,667	265,667		137,508
2	298,153	322,859	322,859		125,618
3	547,329	537,802	537,802		126,125
4	625,828	569,469	569,469		158,044
5	643,070	701,266	701,266		122,091
6	657,354	651,540	631,489	20,051	94,058
소계	3,039,289	3,048,603	3,028,552	20,051	
7	524,954	455,987	455,987		144,149
8	411,492	375,886	357,884	18,002	173,600
9	392,397	447,083	442,540	4,543	125,433
10	566,039	537,209	527,200	10,009	135,192
11	633,421	605,018	605,018		133,362
12	505,878	453,536	446,021	7,515	149,324
합계	6,073,470	5,923,322	5,863,202	60,120	

• 라파즈 한라

(단위 : 톤)

월별	생산	출하		수입	재고
		내수	수출		
1	350,627	318,435	318,009	426	262,375
2	328,303	368,700	368,470	230	227,345
3	547,954	523,761	523,351	410	263,472
4	544,690	526,403	526,073	330	290,669
5	677,718	650,615	604,233	46,382	306,215
6	714,779	664,099	551,291	112,808	334,224
소계	3,164,071	3,052,013	2,891,427	160,586	
7	461,998	474,938	429,954	44,984	317,103
8	398,015	376,047	375,687	360	327,023
9	325,482	410,172	409,696	476	263,533
10	387,620	446,864	446,290	574	231,992
11	458,588	487,047	486,805	242	255,947
12	365,033	346,371	346,371		301,231
합계	5,560,807	5,593,452	5,386,230	207,222	

• 유진고려

(단위 : 톤)

월별	생산	출하		수입	재고
		내수	수출		
1	94,073	118,868	118,868	37,500	49,923
2	82,408	121,899	121,899	30,000	50,890
3	139,143	182,502	182,502	37,500	51,569
4	161,181	204,003	204,003	30,000	54,400
5	183,446	236,312	236,312	37,500	49,757
6	154,386	207,148	207,148	30,000	44,598
소계	814,637	1,070,732	1,070,732	202,500	
7	110,863	153,965	153,965	15,000	50,216
8	89,486	135,382	135,382	30,000	83,485
9	116,073	161,446	161,446	22,500	72,543
10	167,283	189,978	189,978	22,500	86,565
11	158,395	213,260	213,260	30,000	79,581
12	132,725	140,877	140,877	30,000	124,958
합계	1,589,462	2,065,640	2,065,640	352,500	

• 한 국

(단위 : 톤)

월별	생산	출하		수입	재고
		내수	수출		
1	63,418	68,821	68,821		19,856
2	96,780	80,989	80,989		35,647
3	108,946	111,689	111,689		32,904
4	128,753	133,036	133,036		28,621
5	134,000	142,517	142,517		20,104
6	149,946	146,371	146,371		23,679
소계	681,843	683,423	683,423		
7	116,641	108,689	108,689		31,631
8	101,006	97,433	97,433		35,204
9	147,815	153,699	153,699		29,320
10	170,655	180,278	180,278		19,697
11	171,824	176,802	176,802		14,719
12	137,664	120,211	120,211		32,172
합계	1,527,448	1,520,535	1,520,535		

• 대 한

(단위 : 톤)

월별	생산	출하		수입	재고
		내수	수출		
1	37,748	66,458	66,458	19,400	12,341
2	30,227	52,034	52,034	19,400	20,462
3	46,926	89,104	89,104	19,400	20,705
4	50,138	94,824	94,824	19,400	16,090
5	45,247	95,519	95,519	19,400	7,064
6	44,583	82,999	82,999	19,400	8,706
소계	254,869	480,938	480,938	116,400	
7	40,916	80,850	80,850	19,400	8,927
8	43,945	81,486	81,486	29,100	15,557
9	57,383	107,735	107,735	29,078	11,959
10	59,141	114,071	114,071	29,100	4,252
11	64,069	123,623	123,623	29,100	4,717
12	65,258	111,564	111,564	29,100	10,241
합계	585,581	1,100,267	1,100,267	281,278	

• 기 타

(단위 : 톤)

월별	생산	출하		수입	재고
		내수	수출		
1					
2					
3		19,800	19,800	19,800	
4		10,100	10,100	10,100	
5		10,100	10,100	10,100	
6		10,100	10,100	10,100	
소계		50,100	50,100	50,100	
7					
8		10,100	10,100	10,100	
9		10,100	10,100	10,100	
10		14,200	14,200	14,200	
11		10,100	10,100	10,100	
12					
합계		94,600	94,600	94,600	

■ 회사별, 공장별 시멘트 생산

(단위 : 톤)

사별	제품	월별 공장	1	2	3	4	5	6	소 계	
			동양	PC	삼척 동해 계	502,673 62,336 565,009	382,329 44,073 426,402	538,109 36,055 574,164		629,723 42,721 672,444
	SC	부산 광양 인천 계	16,018 28,635 44,653	17,712 23,578 41,290	21,578 37,508 59,086	24,650 48,758 74,007	29,645 49,071 78,716	32,499 44,132 76,631	142,102 231,682 374,383	
	소 계		609,662	467,692	633,250	746,451	753,435	723,769	3,934,259	
쌍용	PC	동해	92,890	91,695	123,712	163,304	230,552	214,202	916,355	
		북평	453,128	364,258	472,379	543,908	581,135	524,292	2,939,100	
		영월 문경 계	145,192 11,273 702,483	110,485 8,004 574,442	210,092 20,425 826,608	222,813 24,835 954,860	218,860 17,788 1,058,754	201,317 17,788 957,599	1,108,759 110,532 5,074,746	
	SC	광양 인천 계	30,718 30,718 30,718	38,746 38,746 38,746	63,942 63,942 63,942	61,443 61,443 61,443	70,327 70,327 70,327	70,026 740 70,766	335,202 740 335,942	
		소 계	733,201	613,188	890,550	1,016,303	1,129,081	1,028,365	5,410,688	
한일	PC	단양	316,370	285,140	484,267	486,306	599,074	625,133	2,796,290	
	SC	포항 평택 계	5,700 2,195 7,895	4,708 3,768 8,476	4,458 2,520 6,978	8,664 3,117 11,781	11,155 1,575 12,730	8,821 1,313 10,134	43,506 14,488 57,994	
		소 계	324,265	293,616	491,245	498,087	611,804	635,267	2,854,284	
현대	PC	단양 영월 계	23,301 242,693 265,994	20,355 193,734 214,089	74,517 342,618 417,135	83,895 351,677 435,572	58,056 392,881 450,937	76,095 390,622 466,717	336,219 1,914,225 2,250,444	
		SC	당진		777	1,215	1,897	836	4,725	
	소 계	265,994	214,089	417,912	436,787	452,834	467,553	2,255,169		
아세아	PC	제천 대구 계	155,299 18,868 174,167	136,266 2,469 138,735	238,622 20,114 258,736	268,612 26,311 294,923	283,789 32,301 316,090	287,014 31,362 318,376	1,369,602 131,425 1,501,027	
		SC	제천	632	832	3,300	3,825	5,029	4,304	17,922
	소 계	174,799	139,567	262,036	298,748	321,119	322,680	1,518,949		
성신	PC	단양	262,544	294,290	536,228	606,562	621,584	634,416	2,955,624	
	SC	부강	5,011	3,863	11,101	19,266	21,486	22,938	83,665	
	소 계	267,555	298,153	547,329	625,828	643,070	657,354	3,039,289		
라파즈한라	PC	옥계 옥계항 계	29,904 263,714 293,618	44,805 235,444 280,249	57,921 407,437 465,358	73,444 377,932 451,376	79,085 488,633 567,718	42,439 524,523 599,168	359,804 2,297,683 2,657,487	
		SC	광양 포항 인천 계	32,097 24,128 784 57,009	19,889 27,493 672 48,054	44,871 36,605 1,120 82,596	47,729 45,585 1,652 93,314	57,229 50,676 2,095 110,000	59,527 54,432 1,652 115,611	261,342 238,919 6,323 506,584
			소 계	350,627	328,303	547,954	544,690	677,718	714,779	3,164,071
	유진고려	PC	장성 광양 계	44,815 353 45,168	38,508 1,192 39,700	74,953 2,891 77,844	87,144 6,020 93,164	94,625 4,369 98,994	65,612 4,817 70,429	405,657 19,642 425,299
			SC	장성 광양 계	8,547 40,358 48,905	6,974 35,734 42,708	13,455 47,844 61,299	21,174 46,843 68,017	38,077 46,375 84,452	43,141 40,816 83,957
소 계	94,073	82,408	139,143	161,181	183,446	154,386	814,637			
한국	SC	포항	63,418	96,780	108,946	128,753	134,000	149,946	681,843	
대한	SC	광양	37,748	30,227	46,926	50,138	45,247	44,583	254,869	
합 계	PC		2,625,353	2,253,047	3,640,340	3,995,207	4,387,870	4,318,976	21,220,793	
	SC		295,989	310,976	444,951	511,759	563,884	579,706	2,707,265	
	계		2,921,342	2,564,023	4,085,291	4,506,966	4,951,754	4,898,682	23,928,058	

7	8	9	10	11	12	합계	월별		
							공장	제품	사별
502,102	416,651	458,114	501,579	458,243	512,986	6,103,729	삼척 동해 계	PC	동양
79,067	39,187	59,263	89,765	38,779	29,419	641,302			
581,169	455,838	517,377	591,344	497,022	542,405	6,745,031	부산 광양 인천 계	SC	
21,439	23,628	26,292	25,673	15,945	11,218	266,297			
29,387	24,945	33,324	25,018	25,187	19,254	388,797			
		1,338	604			2,541			
50,826	48,573	60,954	51,295	41,132	30,472	657,635			
631,995	504,411	578,331	642,639	538,154	572,877	7,402,666	소 계		
210,332	165,150	168,853	167,986	191,580	132,690	1,952,946	동해 북평 영월 문경 계	PC	
547,183	458,019	492,786	499,579	536,134	472,272	5,945,073			
189,404	150,070	198,845	239,178	227,664	165,838	2,279,758			
13,622	11,463	13,196	16,012	19,672	14,334	198,831			
960,541	784,702	873,680	922,755	975,050	785,134	10,376,608			
49,072	47,917	52,511	57,928	62,491	47,622	652,743	광양 인천 계	SC	
998		4	90	226	142	2,200			
50,070	47,917	52,515	58,018	62,717	47,764	654,943			
1,010,611	832,619	926,195	980,773	1,037,767	832,898	11,031,551	소 계		
494,177	397,548	413,304	476,695	473,936	370,367	5,422,317	단양 포항 평택 계	PC	
9,599	8,275	7,891	4,042	5,598	8,237	87,148			
3,574	2,654	3,138	4,651	4,358	2,098	34,961			
13,173	10,929	11,029	8,693	9,956	10,335	122,109			
507,350	408,477	424,333	485,388	483,892	380,702	5,544,426	소 계		
40,468	38,310	42,129	31,127	58,285	60,206	606,744	단양 영월 계	PC	
318,399	266,195	336,100	364,989	403,919	299,404	3,903,231			
358,867	304,505	378,229	396,116	462,204	359,610	4,509,975			
1,679	2,245	728	1,744	2,349	2,081	15,551	당진	SC	
360,546	306,750	378,957	397,860	464,553	361,691	4,525,526	소 계		
236,207	169,548	218,822	247,944	260,533	209,558	2,712,214	제천 대구 계	PC	
22,732	22,210	20,181	29,190	28,254	21,499	275,491			
258,939	191,758	239,003	277,134	288,787	231,057	2,987,705			
2,537	2,032	2,762	2,856	4,009	1,480	33,598	제천	SC	
261,476	193,790	241,765	279,990	292,796	232,537	3,021,303	소 계		
510,431	397,604	376,099	546,752	615,503	492,823	5,894,836	단양 부강 계	PC	
14,523	13,888	16,298	19,287	17,918	13,055	178,634			
524,954	411,492	392,397	566,039	633,421	505,878	6,073,470	소 계		
54,318	24,914	15,330	42,439	39,779	15,821	552,405	옥계 옥계항 계	PC	
325,099	293,345	232,427	236,252	324,654	275,336	3,984,796			
379,417	318,259	247,757	278,691	364,433	291,157	4,537,201			
39,909	40,707	39,231	52,819	44,826	37,140	515,974	광양 포항 인천 계	SC	
41,039	36,506	35,182	50,945	45,857	34,828	483,276			
1,633	2,543	3,312	5,165	3,472	1,908	24,356			
82,581	79,756	77,725	108,929	94,155	73,876	1,023,606			
461,998	398,015	325,482	387,620	458,588	365,033	5,560,807	소 계		
46,713	40,926	59,770	68,470	86,156	55,764	763,456	장성 광양 계	PC	
4,232	4,526	3,178	28,580	4,595	4,306	69,059			
50,945	45,452	62,948	97,050	90,751	60,070	832,515			
15,214	12,281	20,609	22,980	24,935	18,517	245,904	장성 광양 계	SC	
44,704	31,753	32,516	47,253	42,709	54,138	511,043			
59,918	44,034	53,125	70,233	67,644	72,655	756,947			
110,863	89,486	116,073	167,283	158,395	132,725	1,589,462	소 계		
116,641	101,006	147,815	170,655	171,824	137,664	1,527,448	포항 광양 계	SC	
40,916	43,945	57,383	59,141	64,069	65,258	585,581			
3,594,486	2,895,666	3,108,397	3,586,537	3,767,686	3,132,623	41,306,188	PC		
432,864	394,325	480,334	550,851	535,773	454,640	5,556,052	SC		
4,027,350	3,289,991	3,588,731	4,137,388	4,303,459	3,587,263	46,862,240	계		

준 : SC생산량은 슬래그파우더 투입량, '12년 PC생산중 SC제조용 생산량 : 4,683,314톤, 유진고려 생산에 고려시멘트(장성), 한남시멘트(광양) 포함

■ 회사별, 월별 S/C 생산·출하

구 분			1월	2월	3월	4월	5월	6월	소 계
동 양	광양, 부산 (목포, 군산)	생 산	113,629	108,811	149,119	177,425	183,929	179,781	912,694
		출 하	92,450	106,654	158,732	167,383	191,989	178,904	896,112
쌍 용	광양, 인천 (부산, 서대구)	생 산	67,575	87,686	138,075	135,041	147,465	143,068	718,910
		출 하	70,448	89,370	136,584	132,164	151,053	140,169	719,788
한 일	포항, 평택 (부산, 김해, 서대구)	생 산	17,844	20,056	19,338	31,314	29,301	25,533	143,386
		출 하	18,736	15,716	20,940	32,675	32,219	28,728	149,014
현 대	당진	생 산			1,889	3,396	4,956	2,922	13,163
		출 하			731	3,404	3,060	3,310	10,505
아세아	제천	생 산	2,367	3,423	13,667	13,569	17,556	15,028	65,610
		출 하	2,221	3,685	13,216	13,845	17,632	15,052	65,651
성 신	부강	생 산	14,738	11,463	35,351	59,690	55,375	59,525	236,142
		출 하	10,573	14,353	36,670	56,623	64,882	59,368	242,469
라파즈 한 라	광양, 포항 (삼호, 제주, 인천)	생 산	108,268	93,022	159,411	173,814	198,753	210,182	943,450
		출 하	87,110	103,337	154,386	184,593	215,595	212,323	957,344
유진 고려	광양, 장성	생 산	110,136	98,410	144,097	164,555	195,874	169,740	882,812
		출 하	98,250	100,689	142,513	159,414	196,207	171,762	868,835
한 국	포항	생 산	63,418	96,780	108,946	128,753	134,000	149,946	681,843
		출 하	68,821	80,989	111,689	133,036	142,517	146,371	683,423
대 한	광양	생 산	72,867	52,060	89,738	96,912	88,577	85,615	485,769
		출 하	66,458	52,034	89,104	94,824	95,519	82,999	480,938
합 계		생 산	570,842	571,711	859,631	984,469	1,055,786	1,041,340	5,083,779
		출 하	515,067	566,827	864,565	977,961	1,110,673	1,038,986	5,074,079

\* 유진고려 생산·출하에 고려시멘트(장성), 한남시멘트(광양) 포함

(단위 : 톤)

7월	8월	9월	10월	11월	12월	합계	구 분		
120,703	115,431	144,794	127,069	108,078	79,976	1,608,745	생 산	광양, 부산 (목포, 군산)	동 양
118,915	118,150	141,144	129,246	116,999	64,194	1,584,760	출 하		
98,912	96,408	114,971	138,560	147,745	111,896	1,427,402	생 산	광양 (부산, 서대구)	쌍 용
96,375	94,317	119,223	136,325	151,534	103,705	1,421,267	출 하		
30,787	31,288	27,864	30,517	27,883	23,061	314,786	생 산	포항, 평택 (부산, 김해, 서대구)	한 일
24,455	25,627	30,098	32,223	26,290	16,701	304,408	출 하		
4,096	5,476	2,080	4,047	6,167	5,473	40,502	생 산	당진	현 대
3,511	3,711	5,027	4,844	4,052	409	32,059	출 하		
8,752	7,072	9,784	9,839	13,622	5,057	119,736	생 산	제천	아세아
8,638	7,068	9,722	10,065	13,276	5,047	119,467	출 하		
36,387	35,925	41,123	49,208	50,406	37,300	486,491	생 산	부강	성 신
37,883	30,435	40,965	46,755	51,779	31,068	481,354	출 하		
149,994	144,836	141,122	197,886	171,167	134,225	1,882,680	생 산	광양, 포항 (삼호, 제주, 인천)	라파즈 한 라
150,033	143,103	144,542	161,881	173,587	132,245	1,862,735	출 하		
133,604	104,086	127,731	169,388	163,054	163,586	1,744,261	생 산	광양, 장성	유진 고려
127,796	114,640	134,594	159,186	171,341	114,978	1,691,370	출 하		
116,641	101,006	147,815	170,655	171,824	137,664	1,527,448	생 산	포항	한 국
108,689	97,433	153,699	180,278	176,802	120,211	1,520,535	출 하		
78,339	81,858	109,397	110,794	119,698	121,303	1,107,158	생 산	광양	대 한
80,850	81,486	107,735	114,071	123,623	111,564	1,100,267	출 하		
778,215	723,386	866,681	1,007,963	979,644	819,541	10,259,209	생 산	합 계	
757,145	715,970	886,749	974,874	1,009,283	700,122	10,118,222	출 하		

3. 내수 총괄

3-1 부문별 내수 비중

■ 총괄

(단위 : 톤)

업체	내수계	제품별		품종별		수요별	
		PC	SC	포장	벌크	민수	관수
동양	5,726,752	4,141,992	1,584,760	418,105	5,308,647	5,647,217	79,535
쌍용	9,064,825	7,643,558	1,421,267	579,934	8,484,891	8,995,049	69,776
한일	5,688,789	5,384,381	304,408	469,603	5,219,186	5,639,348	49,441
현대	4,428,018	4,395,959	32,059	189,492	4,238,526	4,413,161	14,857
아세아	2,999,977	2,880,510	119,467	210,604	2,789,373	2,968,283	31,694
성신	5,863,202	5,381,848	481,354	462,862	5,400,340	5,859,806	3,396
라파즈한라	5,386,230	3,523,495	1,862,735	285,837	5,100,393	5,350,288	35,942
유진고려	2,065,640	374,270	1,691,370	104,434	1,961,206	2,009,759	55,881
한국	1,520,535		1,520,535		1,520,535	1,514,744	5,791
대한	1,100,267		1,100,267	10,318	1,089,949	1,100,267	
기타	94,600	94,600			94,600	94,600	
<b>합계</b>	<b>43,938,835</b>	<b>33,820,613</b>	<b>10,118,222</b>	<b>2,731,189</b>	<b>41,207,646</b>	<b>43,592,522</b>	<b>346,313</b>

시멘트 부문별 내수 비중

(단위 : %)

업체	내수계	제품별		품종별		수요별	
		PC	SC	포장	벌크	민수	관수
동양	100.0%	72.3%	27.7%	7.3%	92.7%	98.6%	1.4%
쌍용	100.0%	84.3%	15.7%	6.4%	93.6%	99.2%	0.8%
한일	100.0%	94.6%	5.4%	8.3%	91.7%	99.1%	0.9%
현대	100.0%	99.3%	0.7%	4.3%	95.7%	99.7%	0.3%
아세아	100.0%	96.0%	4.0%	7.0%	93.0%	98.9%	1.1%
성신	100.0%	91.8%	8.2%	7.9%	92.1%	99.9%	0.1%
라파즈한라	100.0%	65.4%	34.6%	5.3%	94.7%	99.3%	0.7%
유진고려	100.0%	18.1%	81.9%	5.1%	94.9%	97.3%	2.7%
한국	100.0%		100.0%		100.0%	99.6%	0.4%
대한	100.0%		100.0%	0.9%	99.1%	100.0%	
기타	100.0%	100.0%			100.0%	100.0%	
<b>합계</b>	<b>100.0%</b>	<b>77.0%</b>	<b>23.0%</b>	<b>6.2%</b>	<b>93.8%</b>	<b>99.2%</b>	<b>0.8%</b>

■ 월별 · 부문별

(단위 : 톤)

월별	내수계	제품별		품종별		수요별	
		PC	SC	포장	벌크	민수	관수
1	2,374,589	1,859,522	515,067	190,321	2,184,268	2,357,505	17,084
2	2,626,641	2,059,814	566,827	136,454	2,490,187	2,603,880	22,761
3	3,990,853	3,126,288	864,565	231,624	3,759,229	3,962,025	28,828
4	4,175,255	3,197,294	977,961	253,701	3,921,554	4,145,064	30,191
5	4,896,721	3,786,048	1,110,673	298,218	4,598,503	4,861,171	35,550
6	4,515,300	3,476,314	1,038,986	279,895	4,235,405	4,481,219	34,081
소계	22,579,359	17,505,280	5,074,079	1,390,213	21,189,146	22,410,864	168,495
7	3,382,739	2,625,594	757,145	260,089	3,122,650	3,358,346	24,393
8	2,923,349	2,207,379	715,970	177,850	2,745,499	2,902,078	21,271
9	3,698,759	2,812,010	886,749	236,617	3,462,142	3,660,766	37,993
10	3,973,424	2,998,550	974,874	262,884	3,710,540	3,944,784	28,640
11	4,332,574	3,323,291	1,009,283	256,314	4,076,260	4,298,370	34,204
12	3,048,631	2,348,509	700,122	147,222	2,901,409	3,017,314	31,317
<b>합계</b>	<b>43,938,835</b>	<b>33,820,613</b>	<b>10,118,222</b>	<b>2,731,189</b>	<b>41,207,646</b>	<b>43,592,522</b>	<b>346,313</b>

시멘트 부문별 내수 비중

(단위 : %)

월별	내수계	제품별		품종별		수요별	
		PC	SC	포장	벌크	민수	관수
1	100.0%	78.3%	21.7%	8.0%	92.0%	99.3%	0.7%
2	100.0%	78.4%	21.6%	5.2%	94.8%	99.1%	0.9%
3	100.0%	78.3%	21.7%	5.8%	94.2%	99.3%	0.7%
4	100.0%	76.6%	23.4%	6.1%	93.9%	99.3%	0.7%
5	100.0%	77.3%	22.7%	6.1%	93.9%	99.3%	0.7%
6	100.0%	77.0%	23.0%	6.2%	93.8%	99.2%	0.8%
소계	100.0%	77.5%	22.5%	6.2%	93.8%	99.3%	0.7%
7	100.0%	77.6%	22.4%	7.7%	92.3%	99.3%	0.7%
8	100.0%	75.5%	24.5%	6.1%	93.9%	99.3%	0.7%
9	100.0%	76.0%	24.0%	6.4%	93.6%	99.0%	1.0%
10	100.0%	75.5%	24.5%	6.6%	93.4%	99.3%	0.7%
11	100.0%	76.7%	23.3%	5.9%	94.1%	99.2%	0.8%
12	100.0%	77.0%	23.0%	4.8%	95.2%	99.0%	1.0%
<b>합계</b>	<b>100.0%</b>	<b>77.0%</b>	<b>23.0%</b>	<b>6.2%</b>	<b>93.8%</b>	<b>99.2%</b>	<b>0.8%</b>

■ 회사별 · 부문별

• 동양 부문별 내수출하

(단위 : 톤)

월별	내수계	제품별		품종별		수요별	
		PC	SC	포장	벌크	민수	관수
1	343,054	250,604	92,450	28,776	314,278	339,655	3,399
2	381,476	274,822	106,654	26,143	355,333	377,040	4,436
3	557,319	398,587	158,732	35,484	521,835	551,110	6,209
4	589,810	422,427	167,383	38,244	551,566	582,992	6,818
5	641,694	449,705	191,989	44,429	597,265	632,284	9,410
6	615,149	436,245	178,904	39,981	575,168	606,711	8,438
소계	3,128,502	2,232,390	896,112	213,057	2,915,445	3,089,792	38,710
7	433,894	314,979	118,915	34,268	399,626	426,684	7,210
8	381,916	263,766	118,150	30,908	351,008	374,383	7,533
9	483,015	341,871	141,144	34,304	448,711	475,091	7,924
10	469,329	340,083	129,246	39,806	429,523	462,452	6,877
11	487,913	370,914	116,999	40,931	446,982	481,875	6,038
12	342,183	277,989	64,194	24,831	317,352	336,940	5,243
합계	5,726,752	4,141,992	1,584,760	418,105	5,308,647	5,647,217	79,535

시멘트 부문별 내수 비중

(단위 : %)

월별	내수계	제품별		품종별		수요별	
		PC	SC	포장	벌크	민수	관수
1	100.0%	73.1%	26.9%	8.4%	91.6%	99.0%	1.0%
2	100.0%	72.0%	28.0%	6.9%	93.1%	98.8%	1.2%
3	100.0%	71.5%	28.5%	6.4%	93.6%	98.9%	1.1%
4	100.0%	71.6%	28.4%	6.5%	93.5%	98.8%	1.2%
5	100.0%	70.1%	29.9%	6.9%	93.1%	98.5%	1.5%
6	100.0%	70.9%	29.1%	6.5%	93.5%	98.6%	1.4%
소계	100.0%	71.4%	28.6%	6.8%	93.2%	98.8%	1.2%
7	100.0%	72.6%	27.4%	7.9%	92.1%	98.3%	1.7%
8	100.0%	69.1%	30.9%	8.1%	91.9%	98.0%	2.0%
9	100.0%	70.8%	29.2%	7.1%	92.9%	98.4%	1.6%
10	100.0%	72.5%	27.5%	8.5%	91.5%	98.5%	1.5%
11	100.0%	76.0%	24.0%	8.4%	91.6%	98.8%	1.2%
12	100.0%	81.2%	18.8%	7.3%	92.7%	98.5%	1.5%
합계	100.0%	72.3%	27.7%	7.3%	92.7%	98.6%	1.4%

• 쌍용 부문별 내수출하

(단위 : 톤)

월별	내수계	제품별		품종별		수요별	
		PC	SC	포장	벌크	민수	관수
1	490,307	419,859	70,448	41,711	448,596	485,619	4,688
2	554,354	464,984	89,370	28,906	525,448	550,731	3,623
3	818,126	681,542	136,584	51,499	766,627	810,888	7,238
4	858,483	726,319	132,164	58,699	799,784	851,899	6,584
5	1,004,549	853,496	151,053	65,665	938,884	997,990	6,559
6	927,322	787,153	140,169	58,794	868,528	921,399	5,923
소계	4,653,141	3,933,353	719,788	305,274	4,347,867	4,618,526	34,615
7	674,012	577,637	96,375	55,036	618,976	669,654	4,358
8	583,366	489,049	94,317	36,618	546,748	578,455	4,911
9	753,846	634,623	119,223	47,210	706,636	745,790	8,056
10	841,691	705,366	136,325	54,235	787,456	834,879	6,812
11	912,543	761,009	151,534	51,545	860,998	905,516	7,027
12	646,226	542,521	103,705	30,016	616,210	642,229	3,997
합계	9,064,825	7,643,558	1,421,267	579,934	8,484,891	8,995,049	69,776

시멘트 부문별 내수 비중

(단위 : %)

월별	내수계	제품별		품종별		수요별	
		PC	SC	포장	벌크	민수	관수
1	100.0%	85.6%	14.4%	8.5%	91.5%	99.0%	1.0%
2	100.0%	83.9%	16.1%	5.2%	94.8%	99.3%	0.7%
3	100.0%	83.3%	16.7%	6.3%	93.7%	99.1%	0.9%
4	100.0%	84.6%	15.4%	6.8%	93.2%	99.2%	0.8%
5	100.0%	85.0%	15.0%	6.5%	93.5%	99.3%	0.7%
6	100.0%	84.9%	15.1%	6.3%	93.7%	99.4%	0.6%
소계	100.0%	84.5%	15.5%	6.6%	93.4%	99.3%	0.7%
7	100.0%	85.7%	14.3%	8.2%	91.8%	99.4%	0.6%
8	100.0%	83.8%	16.2%	6.3%	93.7%	99.2%	0.8%
9	100.0%	84.2%	15.8%	6.3%	93.7%	98.9%	1.1%
10	100.0%	83.8%	16.2%	6.4%	93.6%	99.2%	0.8%
11	100.0%	83.4%	16.6%	5.6%	94.4%	99.2%	0.8%
12	100.0%	84.0%	16.0%	4.6%	95.4%	99.4%	0.6%
합계	100.0%	84.3%	15.7%	6.4%	93.6%	99.2%	0.8%

• 한일 부문별 내수출하

(단위 : 톤)

월별	내수계	제품별		품종별		수요별	
		PC	SC	포장	벌크	민수	관수
1	323,882	305,146	18,736	46,679	277,203	322,835	1,047
2	309,573	293,857	15,716	19,414	290,159	308,406	1,167
3	499,103	478,163	20,940	37,687	461,416	497,143	1,960
4	516,743	484,068	32,675	39,584	477,159	514,179	2,564
5	634,313	602,094	32,219	44,864	589,449	632,142	2,171
6	576,290	547,562	28,728	42,875	533,415	573,547	2,743
소계	2,859,904	2,710,890	149,014	231,103	2,628,801	2,848,252	11,652
7	477,014	452,559	24,455	52,597	424,417	475,115	1,899
8	392,008	366,381	25,627	26,393	365,615	390,430	1,578
9	530,380	500,282	30,098	47,115	483,265	516,025	14,355
10	507,533	475,310	32,223	40,761	466,772	503,539	3,994
11	533,805	507,515	26,290	37,176	496,629	528,593	5,212
12	388,145	371,444	16,701	34,458	353,687	377,394	10,751
합계	5,688,789	5,384,381	304,408	469,603	5,219,186	5,639,348	49,441

시멘트 부문별 내수 비중

(단위 : %)

월별	내수계	제품별		품종별		수요별	
		PC	SC	포장	벌크	민수	관수
1	100.0%	94.2%	5.8%	14.4%	85.6%	99.7%	0.3%
2	100.0%	94.9%	5.1%	6.3%	93.7%	99.6%	0.4%
3	100.0%	95.8%	4.2%	7.6%	92.4%	99.6%	0.4%
4	100.0%	93.7%	6.3%	7.7%	92.3%	99.5%	0.5%
5	100.0%	94.9%	5.1%	7.1%	92.9%	99.7%	0.3%
6	100.0%	95.0%	5.0%	7.4%	92.6%	99.5%	0.5%
소계	100.0%	94.8%	5.2%	8.1%	91.9%	99.6%	0.4%
7	100.0%	94.9%	5.1%	11.0%	89.0%	99.6%	0.4%
8	100.0%	93.5%	6.5%	6.7%	93.3%	99.6%	0.4%
9	100.0%	94.3%	5.7%	8.9%	91.1%	97.3%	2.7%
10	100.0%	93.7%	6.3%	8.0%	92.0%	99.2%	0.8%
11	100.0%	95.1%	4.9%	7.0%	93.0%	99.0%	1.0%
12	100.0%	95.7%	4.3%	8.9%	91.1%	97.2%	2.8%
합계	100.0%	94.6%	5.4%	8.3%	91.7%	99.1%	0.9%

• 현대 부문별 내수출하

(단위 : 톤)

월별	내수계	제품별		품종별		수요별	
		PC	SC	포장	벌크	민수	관수
1	230,751	230,751		10,670	220,081	230,553	198
2	252,899	252,899		7,036	245,863	252,234	665
3	373,411	372,680	731	15,431	357,980	372,366	1,045
4	396,323	392,919	3,404	16,509	379,814	395,707	616
5	505,740	502,680	3,060	21,244	484,496	504,605	1,135
6	449,015	445,705	3,310	18,240	430,775	447,478	1,537
소계	2,208,139	2,197,634	10,505	89,130	2,119,009	2,202,943	5,196
7	337,562	334,051	3,511	18,292	319,270	336,545	1,017
8	304,885	301,174	3,711	13,705	291,180	303,843	1,042
9	386,562	381,535	5,027	16,345	370,217	385,821	741
10	419,280	414,436	4,844	20,433	398,847	417,495	1,785
11	466,853	462,801	4,052	20,676	446,177	462,850	4,003
12	304,737	304,328	409	10,911	293,826	303,664	1,073
합계	4,428,018	4,395,959	32,059	189,492	4,238,526	4,413,161	14,857

시멘트 부문별 내수 비중

(단위 : %)

월별	내수계	제품별		품종별		수요별	
		PC	SC	포장	벌크	민수	관수
1	100.0%	100.0%		4.6%	95.4%	99.9%	0.1%
2	100.0%	100.0%		2.8%	97.2%	99.7%	0.3%
3	100.0%	99.8%	0.2%	4.1%	95.9%	99.7%	0.3%
4	100.0%	99.1%	0.9%	4.2%	95.8%	99.8%	0.2%
5	100.0%	99.4%	0.6%	4.2%	95.8%	99.8%	0.2%
6	100.0%	99.3%	0.7%	4.1%	95.9%	99.7%	0.3%
소계	100.0%	99.5%	0.5%	4.0%	96.0%	99.8%	0.2%
7	100.0%	99.0%	1.0%	5.4%	94.6%	99.7%	0.3%
8	100.0%	98.8%	1.2%	4.5%	95.5%	99.7%	0.3%
9	100.0%	98.7%	1.3%	4.2%	95.8%	99.8%	0.2%
10	100.0%	98.8%	1.2%	4.9%	95.1%	99.6%	0.4%
11	100.0%	99.1%	0.9%	4.4%	95.6%	99.1%	0.9%
12	100.0%	99.9%	0.1%	3.6%	96.4%	99.6%	0.4%
합계	100.0%	99.3%	0.7%	4.3%	95.7%	99.7%	0.3%

• 아세아 부문별 내수출하

(단위 : 톤)

월별	내수계	제품별		품종별		수요별	
		PC	SC	포장	벌크	민수	관수
1	148,772	146,551	2,221	9,199	139,573	147,722	1,050
2	182,088	178,403	3,685	10,845	171,243	181,070	1,018
3	278,646	265,430	13,216	20,336	258,310	276,758	1,888
4	276,391	262,546	13,845	18,167	258,224	273,502	2,889
5	320,478	302,846	17,632	21,104	299,374	316,675	3,803
6	318,126	303,074	15,052	23,462	294,664	313,318	4,808
소계	1,524,501	1,458,850	65,651	103,113	1,421,388	1,509,045	15,456
7	230,812	222,174	8,638	20,006	210,806	228,812	2,000
8	203,202	196,134	7,068	17,957	185,245	201,319	1,883
9	259,740	250,018	9,722	18,870	240,870	258,239	1,501
10	263,574	253,509	10,065	22,671	240,903	261,143	2,431
11	315,852	302,576	13,276	20,353	295,499	312,452	3,400
12	202,296	197,249	5,047	7,634	194,662	197,273	5,023
합계	2,999,977	2,880,510	119,467	210,604	2,789,373	2,968,283	31,694

시멘트 부문별 내수 비중

(단위 : %)

월별	내수계	제품별		품종별		수요별	
		PC	SC	포장	벌크	민수	관수
1	100.0%	98.5%	1.5%	6.2%	93.8%	99.3%	0.7%
2	100.0%	98.0%	2.0%	6.0%	94.0%	99.4%	0.6%
3	100.0%	95.3%	4.7%	7.3%	92.7%	99.3%	0.7%
4	100.0%	95.0%	5.0%	6.6%	93.4%	99.0%	1.0%
5	100.0%	94.5%	5.5%	6.6%	93.4%	98.8%	1.2%
6	100.0%	95.3%	4.7%	7.4%	92.6%	98.5%	1.5%
소계	100.0%	95.7%	4.3%	6.8%	93.2%	99.0%	1.0%
7	100.0%	96.3%	3.7%	8.7%	91.3%	99.1%	0.9%
8	100.0%	96.5%	3.5%	8.8%	91.2%	99.1%	0.9%
9	100.0%	96.3%	3.7%	7.3%	92.7%	99.4%	0.6%
10	100.0%	96.2%	3.8%	8.6%	91.4%	99.1%	0.9%
11	100.0%	95.8%	4.2%	6.4%	93.6%	98.9%	1.1%
12	100.0%	97.5%	2.5%	3.8%	96.2%	97.5%	2.5%
합계	100.0%	96.0%	4.0%	7.0%	93.0%	98.9%	1.1%

• 성신 부문별 내수출하

(단위 : 톤)

월별	내수계	제품별		품종별		수요별	
		PC	SC	포장	벌크	민수	관수
1	265,667	255,094	10,573	27,177	238,490	265,609	58
2	322,859	308,506	14,353	19,281	303,578	322,797	62
3	537,802	501,132	36,670	37,707	500,095	537,649	153
4	569,469	512,846	56,623	44,576	524,893	569,094	375
5	701,266	636,384	64,882	57,805	643,461	701,117	149
6	631,489	572,121	59,368	53,020	578,469	631,438	51
소계	3,028,552	2,786,083	242,469	239,566	2,788,986	3,027,704	848
7	455,987	418,104	37,883	43,379	412,608	455,750	237
8	357,884	327,449	30,435	25,471	332,413	357,829	55
9	442,540	401,575	40,965	39,708	402,832	442,335	205
10	527,200	480,445	46,755	46,515	480,685	526,950	250
11	605,018	553,239	51,779	49,020	555,998	603,815	1,203
12	446,021	414,953	31,068	19,203	426,818	445,423	598
합계	5,863,202	5,381,848	481,354	462,862	5,400,340	5,859,806	3,396

시멘트 부문별 내수 비중

(단위 : %)

월별	내수계	제품별		품종별		수요별	
		PC	SC	포장	벌크	민수	관수
1	100.0%	96.0%	4.0%	10.2%	89.8%	100.0%	0.0%
2	100.0%	95.6%	4.4%	6.0%	94.0%	100.0%	0.0%
3	100.0%	93.2%	6.8%	7.0%	93.0%	100.0%	0.0%
4	100.0%	90.1%	9.9%	7.8%	92.2%	99.9%	0.1%
5	100.0%	90.7%	9.3%	8.2%	91.8%	100.0%	0.0%
6	100.0%	90.6%	9.4%	8.4%	91.6%	100.0%	0.0%
소계	100.0%	92.0%	8.0%	7.9%	92.1%	100.0%	0.0%
7	100.0%	91.7%	8.3%	9.5%	90.5%	99.9%	0.1%
8	100.0%	91.5%	8.5%	7.1%	92.9%	100.0%	0.0%
9	100.0%	90.7%	9.3%	9.0%	91.0%	100.0%	0.0%
10	100.0%	91.1%	8.9%	8.8%	91.2%	100.0%	0.0%
11	100.0%	91.4%	8.6%	8.1%	91.9%	99.8%	0.2%
12	100.0%	93.0%	7.0%	4.3%	95.7%	99.9%	0.1%
합계	100.0%	91.8%	8.2%	7.9%	92.1%	99.9%	0.1%



• 라파즈한라 부문별 내수출하

(단위 : 톤)

월별	내수계	제품별		품종별		수요별	
		PC	SC	포장	벌크	민수	관수
1	318,009	230,899	87,110	19,618	298,391	313,273	4,736
2	368,470	265,133	103,337	18,462	350,008	358,527	9,943
3	523,351	368,965	154,386	24,054	499,297	519,470	3,881
4	526,073	341,480	184,593	27,680	498,393	523,741	2,332
5	604,233	388,638	215,595	30,871	573,362	600,368	3,865
6	551,291	338,968	212,323	31,563	519,728	548,869	2,422
소계	2,891,427	1,934,083	957,344	152,248	2,739,179	2,864,248	27,179
7	429,954	279,921	150,033	26,573	403,381	428,926	1,028
8	375,687	232,584	143,103	19,762	355,925	374,272	1,415
9	409,696	265,154	144,542	22,937	386,759	408,218	1,478
10	446,290	284,409	161,881	25,769	420,521	443,995	2,295
11	486,805	313,218	173,587	24,965	461,840	485,157	1,648
12	346,371	214,126	132,245	13,583	332,788	345,472	899
합계	5,386,230	3,523,495	1,862,735	285,837	5,100,393	5,350,288	35,942

시멘트 부문별 내수 비중

(단위 : %)

월별	내수계	제품별		품종별		수요별	
		PC	SC	포장	벌크	민수	관수
1	100.0%	72.6%	27.4%	6.2%	93.8%	98.5%	1.5%
2	100.0%	72.0%	28.0%	5.0%	95.0%	97.3%	2.7%
3	100.0%	70.5%	29.5%	4.6%	95.4%	99.3%	0.7%
4	100.0%	64.9%	35.1%	5.3%	94.7%	99.6%	0.4%
5	100.0%	64.3%	35.7%	5.1%	94.9%	99.4%	0.6%
6	100.0%	61.5%	38.5%	5.7%	94.3%	99.6%	0.4%
소계	100.0%	66.9%	33.1%	5.3%	94.7%	99.1%	0.9%
7	100.0%	65.1%	34.9%	6.2%	93.8%	99.8%	0.2%
8	100.0%	61.9%	38.1%	5.3%	94.7%	99.6%	0.4%
9	100.0%	64.7%	35.3%	5.6%	94.4%	99.6%	0.4%
10	100.0%	63.7%	36.3%	5.8%	94.2%	99.5%	0.5%
11	100.0%	64.3%	35.7%	5.1%	94.9%	99.7%	0.3%
12	100.0%	61.8%	38.2%	3.9%	96.1%	99.7%	0.3%
합계	100.0%	65.4%	34.6%	5.3%	94.7%	99.3%	0.7%

• 유진고려 부문별 내수출하

(단위 : 톤)

월별	내수계	제품별		품종별		수요별	
		PC	SC	포장	벌크	민수	관수
1	118,868	20,618	98,250	5,889	112,979	117,291	1,577
2	121,899	21,210	100,689	5,397	116,502	120,052	1,847
3	182,502	39,989	142,513	8,558	173,944	178,492	4,010
4	204,003	44,589	159,414	9,355	194,648	196,321	7,682
5	236,312	40,105	196,207	11,238	225,074	228,185	8,127
6	207,148	35,386	171,762	11,033	196,115	199,252	7,896
소계	1,070,732	201,897	868,835	51,470	1,019,262	1,039,593	31,139
7	153,965	26,169	127,796	9,028	144,937	148,088	5,877
8	135,382	20,742	114,640	6,444	128,938	132,528	2,854
9	161,446	26,852	134,594	9,288	152,158	158,044	3,402
10	189,978	30,792	159,186	11,496	178,482	186,113	3,865
11	213,260	41,919	171,341	10,736	202,524	207,918	5,342
12	140,877	25,899	114,978	5,972	134,905	137,475	3,402
합계	2,065,640	374,270	1,691,370	104,434	1,961,206	2,009,759	55,881

시멘트 부문별 내수 비중

(단위 : %)

월별	내수계	제품별		품종별		수요별	
		PC	SC	포장	벌크	민수	관수
1	100.0%	17.3%	82.7%	5.0%	95.0%	98.7%	1.3%
2	100.0%	17.4%	82.6%	4.4%	95.6%	98.5%	1.5%
3	100.0%	21.9%	78.1%	4.7%	95.3%	97.8%	2.2%
4	100.0%	21.9%	78.1%	4.6%	95.4%	96.2%	3.8%
5	100.0%	17.0%	83.0%	4.8%	95.2%	96.6%	3.4%
6	100.0%	17.1%	82.9%	5.3%	94.7%	96.2%	3.8%
소계	100.0%	18.9%	81.1%	4.8%	95.2%	97.1%	2.9%
7	100.0%	17.0%	83.0%	5.9%	94.1%	96.2%	3.8%
8	100.0%	15.3%	84.7%	4.8%	95.2%	97.9%	2.1%
9	100.0%	16.6%	83.4%	5.8%	94.2%	97.9%	2.1%
10	100.0%	16.2%	83.8%	6.1%	93.9%	98.0%	2.0%
11	100.0%	19.7%	80.3%	5.0%	95.0%	97.5%	2.5%
12	100.0%	18.4%	81.6%	4.2%	95.8%	97.6%	2.4%
합계	100.0%	18.1%	81.9%	5.1%	94.9%	97.3%	2.7%

• 한국 부문별 내수출하

(단위 : 톤)

월별	내수계	제품별		품종별		수요별	
		PC	SC	포장	벌크	민수	관수
1	68,821		68,821		68,821	68,490	331
2	80,989		80,989		80,989	80,989	
3	111,689		111,689		111,689	109,245	2,444
4	133,036		133,036		133,036	132,705	331
5	142,517		142,517		142,517	142,186	331
6	146,371		146,371		146,371	146,108	263
소계	683,423		683,423		683,423	679,723	3,700
7	108,689		108,689		108,689	107,922	767
8	97,433		97,433		97,433	97,433	
9	153,699		153,699		153,699	153,368	331
10	180,278		180,278		180,278	179,947	331
11	176,802		176,802		176,802	176,471	331
12	120,211		120,211		120,211	119,880	331
합계	1,520,535		1,520,535		1,520,535	1,514,744	5,791

시멘트 부문별 내수 비중

(단위 : %)

월별	내수계	제품별		품종별		수요별	
		PC	SC	포장	벌크	민수	관수
1	100.0%		100.0%		100.0%	99.5%	0.5%
2	100.0%		100.0%		100.0%	100.0%	
3	100.0%		100.0%		100.0%	97.8%	2.2%
4	100.0%		100.0%		100.0%	99.8%	0.2%
5	100.0%		100.0%		100.0%	99.8%	0.2%
6	100.0%		100.0%		100.0%	99.8%	0.2%
소계	100.0%		100.0%		100.0%	99.5%	0.5%
7	100.0%		100.0%		100.0%	99.3%	0.7%
8	100.0%		100.0%		100.0%	100.0%	
9	100.0%		100.0%		100.0%	99.8%	0.2%
10	100.0%		100.0%		100.0%	99.8%	0.2%
11	100.0%		100.0%		100.0%	99.8%	0.2%
12	100.0%		100.0%		100.0%	99.7%	0.3%
합계	100.0%		100.0%		100.0%	99.6%	0.4%

• 대한 부문별 내수출하

(단위 : 톤)

월별	내수계	제품별		품종별		수요별	
		PC	SC	포장	벌크	민수	관수
1	66,458		66,458	602	65,856	66,458	
2	52,034		52,034	970	51,064	52,034	
3	89,104		89,104	868	88,236	89,104	
4	94,824		94,824	887	93,937	94,824	
5	95,519		95,519	998	94,521	95,519	
6	82,999		82,999	927	82,072	82,999	
소계	480,938		480,938	5,252	475,686	480,938	
7	80,850		80,850	910	79,940	80,850	
8	81,486		81,486	592	80,894	81,486	
9	107,735		107,735	840	106,895	107,735	
10	114,071		114,071	1,198	112,873	114,071	
11	123,623		123,623	912	122,711	123,623	
12	111,564		111,564	614	110,950	111,564	
합계	1,100,267		1,100,267	10,318	1,089,949	1,100,267	

시멘트 부문별 내수 비중

(단위 : %)

월별	내수계	제품별		품종별		수요별	
		PC	SC	포장	벌크	민수	관수
1	100.0%		100.0%	0.9%	99.1%	100.0%	
2	100.0%		100.0%	1.9%	98.1%	100.0%	
3	100.0%		100.0%	1.0%	99.0%	100.0%	
4	100.0%		100.0%	0.9%	99.1%	100.0%	
5	100.0%		100.0%	1.0%	99.0%	100.0%	
6	100.0%		100.0%	1.1%	98.9%	100.0%	
소계	100.0%		100.0%	1.1%	98.9%	100.0%	
7	100.0%		100.0%	1.1%	98.9%	100.0%	
8	100.0%		100.0%	0.7%	99.3%	100.0%	
9	100.0%		100.0%	0.8%	99.2%	100.0%	
10	100.0%		100.0%	1.1%	98.9%	100.0%	
11	100.0%		100.0%	0.7%	99.3%	100.0%	
12	100.0%		100.0%	0.6%	99.4%	100.0%	
합계	100.0%		100.0%	0.9%	99.1%	100.0%	

• 기타 부문별 내수출하

(단위 : 톤)

월별	내수계	제품별		품종별		수요별	
		PC	SC	포장	벌크	민수	관수
1							
2							
3	19,800	19,800			19,800	19,800	
4	10,100	10,100			10,100	10,100	
5	10,100	10,100			10,100	10,100	
6	10,100	10,100			10,100	10,100	
소계	50,100	50,100			50,100	50,100	
7							
8	10,100	10,100			10,100	10,100	
9	10,100	10,100			10,100	10,100	
10	14,200	14,200			14,200	14,200	
11	10,100	10,100			10,100	10,100	
12							
합계	94,600	94,600			94,600	94,600	

시멘트 부문별 내수 비중

(단위 : %)

월별	내수계	제품별		품종별		수요별	
		PC	SC	포장	벌크	민수	관수
1							
2							
3	100.0%	100.0%			100.0%	100.0%	
4	100.0%	100.0%			100.0%	100.0%	
5	100.0%	100.0%			100.0%	100.0%	
6	100.0%	100.0%			100.0%	100.0%	
소계	100.0%	100.0%			100.0%	100.0%	
7							
8	100.0%	100.0%			100.0%	100.0%	
9	100.0%	100.0%			100.0%	100.0%	
10	100.0%	100.0%			100.0%	100.0%	
11	100.0%	100.0%			100.0%	100.0%	
12							
합계	100.0%	100.0%			100.0%	100.0%	

3-2 제품별

■ 지역별, 제품별, 월별 내수 출하

(단위 : 톤)

지역별	월별 제품별	1	2	3	4	5	6	소계	7	8	9	10	11	12	합계
		중 앙	PC	788,397	858,361	1,324,156	1,234,428	1,559,448	1,388,458	7,153,248	1,032,977	836,900	1,065,504	1,066,567	1,182,671
	SC	4,973	6,692	11,278	14,961	16,726	13,425	68,055	13,133	11,461	19,954	22,186	20,256	11,038	166,083
	계	793,370	865,053	1,335,434	1,249,389	1,576,174	1,401,883	7,221,303	1,046,110	848,361	1,085,458	1,088,753	1,202,927	846,965	13,339,877
강 원	PC	49,543	60,914	130,518	198,440	231,285	240,203	910,903	154,942	127,213	165,251	173,103	184,969	110,452	1,826,833
	SC	3,173	3,393	3,353	5,691	9,619	18,094	43,323	13,518	11,895	9,683	9,961	9,623	2,816	100,819
	계	52,716	64,307	133,871	204,131	240,904	258,297	954,226	168,460	139,108	174,934	183,064	194,592	113,268	1,927,652
충 북	PC	93,846	115,226	220,851	235,053	280,845	260,126	1,205,947	189,097	147,990	187,721	237,380	250,274	143,608	2,362,017
	SC	1,475	1,761	3,384	4,893	2,895	2,477	16,885	2,909	2,039	2,879	2,843	2,823	1,540	31,918
	계	95,321	116,987	224,235	239,946	283,740	262,603	1,222,832	192,006	150,029	190,600	240,223	253,097	145,148	2,393,935
충 남	PC	197,258	239,238	362,172	387,205	505,124	457,673	2,148,670	353,143	306,421	430,173	447,345	504,658	320,431	4,510,841
	SC	6,502	6,780	11,638	12,258	14,005	12,416	63,599	9,657	7,906	10,563	8,676	9,525	4,844	114,770
	계	203,760	246,018	373,810	399,463	519,129	470,089	2,212,269	362,800	314,327	440,736	456,021	514,183	325,275	4,625,611
전 북	PC	91,065	106,277	172,172	193,764	201,375	190,003	954,656	141,456	121,019	166,621	178,510	180,599	133,505	1,876,366
	SC	6,431	8,442	32,379	41,539	55,243	43,337	187,371	25,712	25,706	35,468	35,517	40,250	23,863	373,887
	계	97,496	114,719	204,551	235,303	256,618	233,340	1,142,027	167,168	146,725	202,089	214,027	220,849	157,368	2,250,253
전 남	PC	110,776	107,454	145,447	140,008	154,114	139,891	797,690	114,671	89,346	116,581	139,467	161,228	121,989	1,540,972
	SC	188,012	189,121	295,423	330,565	377,525	311,369	1,692,015	216,571	204,986	255,091	305,321	336,435	236,182	3,246,601
	계	298,788	296,575	440,870	470,573	531,639	451,260	2,489,705	331,242	294,332	371,672	444,788	497,663	358,171	4,787,573
경 북	PC	168,167	191,639	323,774	345,816	337,846	316,247	1,683,489	255,542	232,568	273,688	296,278	336,461	234,895	3,312,921
	SC	71,542	84,588	159,702	202,808	221,064	194,206	933,910	140,917	131,174	156,657	165,135	174,605	115,051	1,817,449
	계	239,709	276,227	483,476	548,624	558,910	510,453	2,617,399	396,459	363,742	430,345	461,413	511,066	349,946	5,130,370
경 남	PC	194,140	220,223	269,057	282,155	296,797	265,142	1,527,514	204,411	181,819	214,141	246,303	292,439	245,407	2,912,034
	SC	143,828	155,287	240,932	273,691	307,435	299,286	1,420,459	217,556	207,714	252,771	256,884	266,171	188,126	2,809,681
	계	337,968	375,510	509,989	555,846	604,232	564,428	2,947,973	421,967	389,533	466,912	503,187	558,610	433,533	5,721,715
부 산	PC	108,724	118,320	120,556	124,565	143,542	147,113	762,820	116,963	106,738	122,744	139,243	154,479	138,366	1,541,353
	SC	78,853	104,642	96,987	83,023	95,831	135,629	594,965	104,122	103,618	131,821	151,473	133,338	99,209	1,318,546
	계	187,577	222,962	217,543	207,588	239,373	282,742	1,357,785	221,085	210,356	254,565	290,716	287,817	237,575	2,859,899
제 주	PC	57,606	42,162	57,585	55,860	75,672	71,458	360,343	62,392	57,365	69,586	74,354	75,513	63,929	763,482
	SC	10,278	6,121	9,489	8,532	10,330	8,747	53,497	13,050	9,471	11,862	16,878	16,257	17,453	138,468
	계	67,884	48,283	67,074	64,392	86,002	80,205	413,840	75,442	66,836	81,448	91,232	91,770	81,382	901,950
합 계	PC	1,859,522	2,059,814	3,126,288	3,197,294	3,786,048	3,476,314	17,505,280	2,625,594	2,207,379	2,812,010	2,998,550	3,323,291	2,348,509	33,820,613
	SC	515,067	566,827	864,565	977,961	1,110,673	1,038,986	5,074,079	757,145	715,970	886,749	974,874	1,009,283	700,122	10,118,222
	계	2,374,589	2,626,641	3,990,853	4,175,255	4,896,721	4,515,300	22,579,359	3,382,739	2,923,349	3,698,759	3,973,424	4,332,574	3,048,631	43,938,835

■ 지역별, 회사별, 제품별 내수 출하

(단위 : 톤)

지역별	회사별 제품별	지역별											합계
		동양	쌍용	한일	현대	아세아	성신	라파즈 한라	유진 고려	한국	대한	기타	
충 양	PC	877,703	2,173,220	2,749,068	2,026,908	1,667,048	2,789,490	799,857				90,500	13,173,794
	SC	13,430	5,265	31,326	15,037	6,078	59,304	35,643					166,083
	계	891,133	2,178,485	2,780,394	2,041,945	1,673,126	2,848,794	835,500				90,500	13,339,877
강 원	PC	425,148	478,898	133,829	270,157	26,228	239,122	253,451					1,826,833
	SC	25,650				18,099		551		56,519			100,819
	계	450,798	478,898	133,829	270,157	44,327	239,122	254,002		56,519			1,927,652
충 북	PC	221,716	280,014	424,072	237,522	326,200	484,120	388,373					2,362,017
	SC			3,999	8,069	1,071	11,231	7,548					31,918
	계	221,716	280,014	428,071	245,591	327,271	495,351	395,921					2,393,935
충 남	PC	375,651	561,557	904,455	1,062,353	505,439	809,038	292,348					4,510,841
	SC	30	384	40,117	7,887	1,430	51,068	1,832		12,022			114,770
	계	375,681	561,941	944,572	1,070,240	506,869	860,106	294,180		12,022			4,625,611
전 북	PC	262,431	825,340	71,894	305,811		140,328	196,118					1,876,366
	SC	78,272	18,412		729		9,252	26,792	151,282		89,148		373,887
	계	340,703	843,752	71,894	306,540		149,580	222,910	225,726		89,148		2,250,253
전 남	PC	270,622	702,422	48,399	28,448		43,293	167,896	279,892				1,540,972
	SC	600,922	628,166					496,822	1,013,615		507,076		3,246,601
	계	871,544	1,330,588	48,399	28,448		43,293	664,718	1,293,507		507,076		4,787,573
경 북	PC	433,795	766,774	624,346	320,551	355,442	539,129	272,884					3,312,921
	SC	43,459	75,341	160,561	337	92,789	234,567	504,827		705,568			1,817,449
	계	477,254	842,115	784,907	320,888	448,231	773,696	777,711		705,568			5,130,370
경 남	PC	426,725	1,024,164	207,255	119,072	153	284,294	830,437	19,934				2,912,034
	SC	376,065	564,894	8,974			72,210	608,701	457,346	408,522	312,969		2,809,681
	계	802,790	1,589,058	216,229	119,072	153	356,504	1,439,138	477,280	408,522	312,969		5,721,715
부 산	PC	591,752	499,001	221,063	25,137		53,034	147,266				4,100	1,541,353
	SC	446,932	92,295	59,431			43,722	180,019	69,127	349,926	77,094		1,318,546
	계	1,038,684	591,296	280,494	25,137		96,756	327,285	69,127	349,926	77,094	4,100	2,859,899
제 주	PC	256,449	332,168					174,865					763,482
	SC		36,510							101,958			138,468
	계	256,449	368,678					174,865		101,958			901,950
합 계	PC	4,141,992	7,643,558	5,384,381	4,395,959	2,880,510	5,381,848	3,523,495	374,270			94,600	33,820,613
	SC	1,584,760	1,421,267	304,408	32,059	119,467	481,354	1,862,735	1,691,370	1,520,535	1,100,267		10,118,222
	계	5,726,752	9,064,825	5,688,789	4,428,018	2,999,977	5,863,202	5,386,230	2,065,640	1,520,535	1,100,267	94,600	43,938,835

\* 유진고려 출하에 고려시멘트(장성), 한남시멘트(광양) 출하 포함

■ 회사별, 제품별, 월별 내수 출하

(단위 : 톤)

회사별	월별 제품별	월별												합계	
		1	2	3	4	5	6	소계	7	8	9	10	11		12
동 양	PC	250,604	274,822	398,587	422,427	449,705	436,245	2,232,390	314,979	263,766	341,871	340,083	370,914	277,989	4,141,992
	SC	92,450	106,654	158,732	167,383	191,989	178,904	896,112	118,915	118,150	141,144	129,246	116,999	64,194	1,584,760
	계	343,054	381,476	557,319	589,810	641,694	615,149	3,128,502	433,894	381,916	483,015	469,329	487,913	342,183	5,726,752
쌍 용	PC	419,859	464,984	681,542	726,319	853,496	787,153	3,933,353	577,637	489,049	634,623	705,366	761,009	542,521	7,643,558
	SC	70,448	89,370	136,584	132,164	151,053	140,169	719,788	96,375	94,317	119,223	136,325	151,534	103,705	1,421,267
	계	490,307	554,354	818,126	858,483	1,004,549	927,322	4,653,141	674,012	583,366	753,846	841,691	912,543	646,226	9,064,825
한 일	PC	305,146	293,857	478,163	484,068	602,094	547,562	2,710,890	452,559	366,381	500,282	475,310	507,515	371,444	5,384,381
	SC	18,736	15,716	20,940	32,675	32,219	28,728	149,014	24,455	25,627	30,098	32,223	26,290	16,701	304,408
	계	323,882	309,573	499,103	516,743	634,313	576,290	2,859,904	477,014	392,008	530,380	507,533	533,805	388,145	5,688,789
현 대	PC	230,751	252,899	372,680	392,919	502,680	445,705	2,197,634	334,051	301,174	381,535	414,436	462,801	304,328	4,395,959
	SC			731	3,404	3,060	3,310	10,505	3,511	3,711	5,027	4,844	4,052	409	32,059
	계	230,751	252,899	373,411	396,323	505,740	449,015	2,208,139	337,562	304,885	386,562	419,280	466,853	304,737	4,428,018
아 세 아	PC	146,551	178,403	265,430	262,546	302,846	303,074	1,458,850	222,174	196,134	250,018	253,509	302,576	197,249	2,880,510
	SC	2,221	3,685	13,216	13,845	17,632	15,052	65,651	8,638	7,068	9,722	10,065	13,276	5,047	119,467
	계	148,772	182,088	278,646	276,391	320,478	318,126	1,524,501	230,812	203,202	259,740	263,574	315,852	202,296	2,999,977
성 신	PC	255,094	308,506	501,132	512,846	636,384	572,121	2,786,083	418,104	327,449	401,575	480,445	553,239	414,953	5,381,848
	SC	10,573	14,353	36,670	56,623	64,882	59,368	242,469	37,883	30,435	40,965	46,755	51,779	31,068	481,354
	계	265,667	322,859	537,802	569,469	701,266	631,489	3,028,552	455,987	357,884	442,540	527,200	605,018	446,021	5,863,202
라파즈 한라	PC	230,899	265,133	368,965	341,480	388,638	338,968	1,934,083	279,921	232,584	265,154	284,409	313,218	214,126	3,523,495
	SC	87,110	103,337	154,386	184,593	215,595	212,323	957,344	150,033	143,103	144,542	161,881	173,587	132,245	1,862,735
	계	318,009	368,470	523,351	526,073	604,233	551,291	2,891,427	429,954	375,687	409,696	446,290	486,805	346,371	5,386,230
유진 고려	PC	20,618	21,210	39,989	44,589	40,105	35,386	201,897	26,169	20,742	26,852	30,792	41,919	25,899	374,270
	SC	98,250	100,689	142,513	159,414	196,207	171,762	868,835	127,796	114,640	134,594	159,186	171,341	114,978	1,691,370
	계	118,868	121,899	182,502	204,003	236,312	207,148	1,070,732	153,965	135,382	161,446	189,978	213,260	140,877	2,065,640
한 국	PC														
	SC	68,821	80,989	111,689	133,036	142,517	146,371	683,423	108,689	97,433	153,699	180,278	176,802	120,211	1,520,535
	계	68,821	80,989	111,689	133,036	142,517	146,371	683,423	108,689	97,433	153,699	180,278	176,802	120,211	1,520,535
대 한	PC														
	SC	66,458	52,034	89,104	94,824	95,519	82,999	480,938	80,850	81,486	107,735	114,071	123,623	111,564	1,100,267
	계	66,458	52,034	89,104	94,824	95,519	82,999	480,938	80,850	81,486	107,735	114,071	123,623	111,564	1,100,267
기 타	PC			19,800	10,100	10,100	10,100	50,100		10,100	10,100	14,200	10,100		94,600
	SC														
	계			19,800	10,100	10,100	10,100	50,100		10,100	10,100	14,200	10,100		94,600
합 계	PC	1,859,522	2,059,814	3,126,288	3,197,294	3,786,048	3,476,314	17,505,280	2,625,594	2,207,379	2,812,010	2,998,550	3,323,291	2,348,509	33,820,613
	SC	515,067	566,827	864,565	977,961	1,110,673	1,038,986	5,074,079	757,145	715,970	886,749	974,874	1,009,283	700,122	10,118,222
	계	2,374,589	2,626,641	3,990,853	4,175,255	4,896,721	4,515,300	22,579,359	3,382,739	2,923,349	3,698,759	3,973,424	4,332,574	3,048,631	43,938,835

● 동양 지역별, 제품별, 월별 내수 출하

(단위 : 톤)

지역별	월별 제품별	1	2	3	4	5	6	소계	7	8	9	10	11	12	합계
		중 앙	PC	56,772	60,980	107,350	104,203	81,747	100,438	511,490	67,807	50,845	81,142	58,937	57,726
	SC					100	5	105	1,030	310	3,139	5,116	3,611	119	13,430
	계	56,772	60,980	107,350	104,203	81,847	100,443	511,595	68,837	51,155	84,281	64,053	61,337	49,875	891,133
강 원	PC	12,884	15,315	24,500	40,772	47,096	47,778	188,345	34,849	31,529	39,781	45,182	51,148	34,314	425,148
	SC		855	267	1,962	3,239	4,159	10,482	3,507	3,966	2,170	2,325	2,652	548	25,650
	계	12,884	16,170	24,767	42,734	50,335	51,937	198,827	38,356	35,495	41,951	47,507	53,800	34,862	450,798
충 북	PC	10,285	12,099	30,488	31,237	40,473	28,883	153,465	14,451	10,172	11,396	13,098	10,891	8,243	221,716
	SC														
	계	10,285	12,099	30,488	31,237	40,473	28,883	153,465	14,451	10,172	11,396	13,098	10,891	8,243	221,716
충 남	PC	21,153	28,228	35,507	34,084	48,367	44,686	212,025	31,724	21,570	28,536	31,005	33,518	17,273	375,651
	SC		30					30							30
	계	21,153	28,258	35,507	34,084	48,367	44,686	212,055	31,724	21,570	28,536	31,005	33,518	17,273	375,681
전 북	PC	15,303	15,818	24,720	27,786	30,929	26,887	141,443	21,771	14,954	24,801	22,338	23,140	13,984	262,431
	SC	926	2,005	9,133	8,977	11,651	8,170	40,862	5,682	5,994	8,241	7,157	6,498	3,838	78,272
	계	16,229	17,823	33,853	36,763	42,580	35,057	182,305	27,453	20,948	33,042	29,495	29,638	17,822	340,703
전 남	PC	21,875	20,001	28,766	26,366	26,679	27,800	151,487	21,206	14,614	17,855	15,384	29,348	20,728	270,622
	SC	41,689	41,752	61,740	70,426	81,221	69,818	366,646	41,902	39,186	49,817	35,208	45,985	22,178	600,922
	계	63,564	61,753	90,506	96,792	107,900	97,618	518,133	63,108	53,800	67,672	50,592	75,333	42,906	871,544
경 북	PC	27,270	34,354	36,548	41,787	43,970	40,017	223,946	30,881	31,035	34,695	43,181	40,813	29,244	433,795
	SC	1,742	3,156	3,437	3,601	5,056	6,043	23,035	5,826	5,616	4,981	2,816	1,035	150	43,459
	계	29,012	37,510	39,985	45,388	49,026	46,060	246,981	36,707	36,651	39,676	45,997	41,848	29,394	477,254
경 남	PC	26,248	30,912	39,052	42,513	46,110	41,316	226,151	32,058	30,435	33,939	33,055	40,106	30,981	426,725
	SC	23,459	28,507	43,314	40,989	41,001	42,406	219,676	28,157	25,538	29,690	31,242	25,003	16,759	376,065
	계	49,707	59,419	82,366	83,502	87,111	83,722	445,827	60,215	55,973	63,629	64,297	65,109	47,740	802,790
부 산	PC	40,733	45,431	53,146	55,097	58,368	55,175	307,950	39,683	39,020	45,956	51,575	58,728	48,840	591,752
	SC	24,634	30,349	40,841	41,428	49,721	48,303	235,276	32,811	37,540	43,106	45,382	32,215	20,602	446,932
	계	65,367	75,780	93,987	96,525	108,089	103,478	543,226	72,494	76,560	89,062	96,957	90,943	69,442	1,038,684
제 주	PC	18,081	11,684	18,510	18,582	25,966	23,265	116,088	20,549	19,592	23,770	26,328	25,496	24,626	256,449
	SC														
	계	18,081	11,684	18,510	18,582	25,966	23,265	116,088	20,549	19,592	23,770	26,328	25,496	24,626	256,449
합 계	PC	250,604	274,822	398,587	422,427	449,705	436,245	2,232,390	314,979	263,766	341,871	340,083	370,914	277,989	4,141,992
	SC	92,450	106,654	158,732	167,383	191,989	178,904	896,112	118,915	118,150	141,144	129,246	116,999	64,194	1,584,760
	계	343,054	381,476	557,319	589,810	641,694	615,149	3,128,502	433,894	381,916	483,015	469,329	487,913	342,183	5,726,752

● 상용 지역별, 제품별, 월별 내수 출하

(단위 : 톤)

지역별	월별 제품별	1	2	3	4	5	6	소계	7	8	9	10	11	12	합계
		중 앙	PC	132,865	145,079	213,497	201,549	262,954	232,990	1,188,934	167,211	124,303	172,730	198,080	201,791
	SC			206		1,307	451	1,964	271	595	418	241	567	1,209	5,265
	계	132,865	145,079	213,703	201,549	264,261	233,441	1,190,898	167,482	124,898	173,148	198,321	202,358	121,380	2,178,485
강 원	PC	8,483	15,654	32,175	56,566	69,015	80,956	262,849	44,872	35,412	43,539	35,595	31,890	24,741	478,898
	SC														
	계	8,483	15,654	32,175	56,566	69,015	80,956	262,849	44,872	35,412	43,539	35,595	31,890	24,741	478,898
충 북	PC	15,614	17,411	29,652	30,169	37,575	35,660	166,081	22,171	17,555	17,472	19,700	24,372	12,663	280,014
	SC														
	계	15,614	17,411	29,652	30,169	37,575	35,660	166,081	22,171	17,555	17,472	19,700	24,372	12,663	280,014
충 남	PC	15,320	22,347	40,836	44,357	59,418	50,839	233,117	35,962	35,510	66,820	62,646	86,016	41,486	561,557
	SC									178	204	2			384
	계	15,320	22,347	40,836	44,357	59,418	50,839	233,117	36,140	35,714	66,822	62,646	86,016	41,486	561,941
전 북	PC	33,453	44,097	72,571	84,631	94,003	82,981	411,736	57,858	54,505	73,728	85,075	76,017	66,421	825,340
	SC	30	267	992	1,196	2,735	2,896	8,116	1,137	1,573	2,608	1,564	2,529	885	18,412
	계	33,483	44,364	73,563	85,827	96,738	85,877	419,852	58,995	56,078	76,336	86,639	78,546	67,306	843,752
전 남	PC	46,144	43,262	59,486	61,934	69,358	61,733	341,917	52,109	42,432	57,139	75,147	73,103	60,575	702,422
	SC	32,897	38,412	64,053	67,049	73,232	59,910	335,553	38,354	37,924	51,789	60,017	65,549	38,980	628,166
	계	79,041	81,674	123,539	128,983	142,590	121,643	677,470	90,463	80,356	108,928	135,164	138,652	99,555	1,330,588
경 북	PC	45,782	51,107	86,377	85,077	80,748	67,915	417,006	57,725	53,525	57,827	62,486	70,275	47,930	766,774
	SC	4,342	4,410	9,039	6,868	8,034	7,496	40,189	6,601	5,612	5,983	6,341	6,686	3,929	75,341
	계	50,124	55,517	95,416	91,945	88,782	75,411	457,195	64,326	59,137	63,810	68,827	76,961	51,859	842,115
경 남	PC	58,007	64,621	75,185	90,780	101,664	101,008	491,265	74,746	67,346	78,574	93,238	117,657	101,338	1,024,164
	SC	25,878	29,213	41,010	49,397	60,130	58,992	264,620	43,100	40,875	47,234	56,596	64,302	48,167	564,894
	계	83,885	93,834	116,195	140,177	161,794	160,000	755,885	117,846	108,221	125,808	149,834	181,959	149,505	1,589,058
부 산	PC	38,160	41,402	45,448	47,397	47,580	42,745	262,732	37,876	33,243	35,502	41,399	46,471	41,778	499,001
	SC	6,293	16,126	20,345	5,929	2,099	5,090	55,882	2,068	4,881	10,351	6,651	7,474	4,988	92,295
	계	44,453	57,528	65,793	53,326	49,679	47,835	318,614	39,944	38,124	45,853	48,050	53,945	46,766	591,296
제 주	PC	26,031	20,004	26,315	23,859	31,181	30,326	157,716	27,107	25,218	31,292	32,000	33,417	25,418	332,168
	SC	1,008	942	939	1,725	3,516	5,334	13,464	4,666	2,653	838	4,915	4,427	5,547	36,510
	계	27,039	20,946	27,254	25,584	34,697	35,660	171,180	31,773	27,871	32,130	36,915	37,844	30,965	368,678
합 계	PC	419,859	464,984	681,542	726,319	853,496	787,153	3,933,353	577,637	489,049	634,623	705,366	761,009	542,521	7,643,558
	SC	70,448	89,370	136,584	132,164	151,053	140,169	719,788	96,375	94,317	119,223	136,325	151,534	103,705	1,421,267
	계	490,307	554,354	818,126	858,483	1,004,549	927,322	4,653,141	674,012	583,366	753,846	841,691	912,543	646,226	9,064,825

● 한일 지역별, 제품별, 월별 내수 출하

(단위 : 톤)

지역별	월별 제품별	1	2	3	4	5	6	소계	7	8	9	10	11	12	합계
		중 앙	PC	170,593	143,929	251,166	229,053	310,565	285,086	1,390,392	244,617	189,325	257,993	243,505	239,910
	SC	1,844	1,970	2,662	3,782	2,363	1,529	14,150	2,537	2,631	4,373	4,361	2,153	1,121	31,326
	계	172,437	145,899	253,828	232,835	312,928	286,615	1,404,542	247,154	191,956	262,366	247,866	242,063	184,447	2,780,394
강 원	PC	6,301	6,899	9,765	10,162	14,285	15,636	63,048	11,960	9,342	12,598	13,374	14,377	9,130	133,829
	SC														
	계	6,301	6,899	9,765	10,162	14,285	15,636	63,048	11,960	9,342	12,598	13,374	14,377	9,130	133,829
충 북	PC	16,584	17,991	39,559	41,744	50,010	44,332	210,220	32,547	28,474	38,084	39,469	47,436	27,842	424,072
	SC	795	768	618	178	207	148	2,714	177	118	362	245	265	118	3,999
	계	17,379	18,759	40,177	41,922	50,217	44,480	212,934	32,724	28,592	38,446	39,714	47,701	27,960	428,071
충 남	PC	43,441	49,659	71,762	80,807	102,117	93,308	441,094	70,043	62,363	91,379	83,594	96,161	59,821	904,455
	SC	3,728	2,906	3,268	3,165	3,994	4,153	21,214	3,885	3,213	3,233	3,404	3,624	1,544	40,117
	계	47,169	52,565	75,030	83,972	106,111	97,461	462,308	73,928	65,576	94,612	86,998	99,785	61,365	944,572
전 북	PC	3,875	4,230	5,947	7,616	8,764	7,869	38,301	5,965	5,406	3,240	5,919	7,062	6,001	71,894
	SC														
	계	3,875	4,230	5,947	7,616	8,764	7,869	38,301	5,965	5,406	3,240	5,919	7,062	6,001	71,894
전 남	PC	2,535	2,353	3,477	2,882	5,397	4,383	21,027	5,295	4,095	5,100	4,425	4,114	4,343	48,399
	SC														
	계	2,535	2,353	3,477	2,882	5,397	4,383	21,027	5,295	4,095	5,100	4,425	4,114	4,343	48,399
경 북	PC	37,548	43,918	65,663	79,715	63,584	55,242	345,670	43,949	36,226	49,713	48,765	60,132	39,891	624,346
	SC	6,504	5,794	11,205	21,068	19,324	16,843	80,738	13,751	14,197	15,667	16,189	12,056	7,963	160,561
	계	44,052	49,712	76,868	100,783	82,908	72,085	426,408	57,700	50,423	65,380	64,954	72,188	47,854	784,907
경 남	PC	12,485	13,682	16,295	17,322	17,395	17,085	94,264	17,652	14,725	20,073	19,314	19,744	21,483	207,255
	SC	146	696	437	233	1,203	396	3,111	176	1,001	1,078	1,318	1,726	564	8,974
	계	12,631	14,378	16,732	17,555	18,598	17,481	97,375	17,828	15,726	21,151	20,632	21,470	22,047	216,229
부 산	PC	11,784	11,196	14,529	14,767	29,977	24,621	106,874	20,531	16,425	22,102	16,945	18,579	19,607	221,063
	SC	5,719	3,582	2,750	4,249	5,128	5,659	27,087	3,929	4,467	5,385	6,706	6,466	5,391	59,431
	계	17,503	14,778	17,279	19,016	35,105	30,280	133,961	24,460	20,892	27,487	23,651	25,045	24,998	280,494
제 주	PC														
	SC														
	계														
합 계	PC	305,146	293,857	478,163	484,068	602,094	547,562	2,710,890	452,559	366,381	500,282	475,310	507,515	371,444	5,384,381
	SC	18,736	15,716	20,940	32,675	32,219	28,728	149,014	24,455	25,627	30,098	32,223	26,290	16,701	304,408
	계	323,882	309,573	499,103	516,743	634,313	576,290	2,859,904	477,014	392,008	530,380	507,533	533,805	388,145	5,688,789

● 현대 지역별, 제품별, 월별 내수 출하

(단위 : 톤)

지역별	월별 제품별	1	2	3	4	5	6	소계	7	8	9	10	11	12	합계
		중 앙	PC	119,761	126,153	194,296	191,465	244,620	202,546	1,078,841	155,531	138,925	172,149	163,682	190,812
	SC			56	829	1,251	1,450	3,586	1,654	1,557	2,117	2,811	2,991	321	15,037
	계	119,761	126,153	194,352	192,294	245,871	203,996	1,082,427	157,185	140,482	174,266	166,493	193,803	127,289	2,041,945
강 원	PC	5,663	7,726	20,630	31,720	33,688	33,418	132,845	20,874	15,566	21,169	26,724	35,179	17,800	270,157
	SC														
	계	5,663	7,726	20,630	31,720	33,688	33,418	132,845	20,874	15,566	21,169	26,724	35,179	17,800	270,157
충 북	PC	9,572	7,929	19,088	22,202	23,191	23,570	105,552	18,594	16,073	21,243	27,475	32,743	15,842	237,522
	SC			461	1,555	904	835	3,755	808	1,107	1,522	760	29	88	8,069
	계	9,572	7,929	19,549	23,757	24,095	24,405	109,307	19,402	17,180	22,765	28,235	32,772	15,930	245,591
충 남	PC	50,417	60,460	71,762	77,186	124,303	111,680	495,808	84,317	83,026	103,455	116,817	109,817	69,113	1,062,353
	SC			214	1,020	905	1,025	3,164	939	820	1,388	920	656		7,887
	계	50,417	60,460	71,976	78,206	125,208	112,705	498,972	85,256	83,846	104,843	117,737	110,473	69,113	1,070,240
전 북	PC	15,555	16,700	24,084	27,166	26,635	29,374	139,514	23,635	20,109	29,575	31,332	38,369	23,277	305,811
	SC										353	376			729
	계	15,555	16,700	24,084	27,166	26,635	29,374	139,514	23,635	20,109	29,575	31,685	38,745	23,277	306,540
전 남	PC	2,508	2,879	2,171	2,302	3,519	2,150	15,529	1,687	2,170	2,383	3,682	1,910	1,087	28,448
	SC														
	계	2,508	2,879	2,171	2,302	3,519	2,150	15,529	1,687	2,170	2,383	3,682	1,910	1,087	28,448
경 북	PC	18,283	20,510	30,570	30,820	36,085	32,628	168,896	19,994	18,914	22,135	26,211	34,151	30,250	320,551
	SC								110	227					337
	계	18,283	20,510	30,570	30,820	36,085	32,628	168,896	20,104	19,141	22,135	26,211	34,151	30,250	320,888
경 남	PC	6,388	8,097	7,677	7,513	9,024	8,974	47,673	8,483	5,329	7,646	16,231	17,224	16,486	119,072
	SC														
	계	6,388	8,097	7,677	7,513	9,024	8,974	47,673	8,483	5,329	7,646	16,231	17,224	16,486	119,072
부 산	PC	2,604	2,445	2,402	2,545	1,615	1,365	12,976	936	1,062	1,780	2,282	2,596	3,505	25,137
	SC														
	계	2,604	2,445	2,402	2,545	1,615	1,365	12,976	936	1,062	1,780	2,282	2,596	3,505	25,137
제 주	PC														
	SC														
	계														
합 계	PC	230,751	252,899	372,680	392,919	502,680	445,705	2,197,634	334,051	301,174	381,535	414,436	462,801	304,328	4,395,959
	SC			731	3,404	3,060	3,310	10,505	3,511	3,711	5,027	4,844	4,052	409	32,059
	계	230,751	252,899	373,411	396,323	505,740	449,015	2,208,139	337,562	304,885	386,562	419,280	466,853	304,737	4,428,018

● 아세아 지역별, 제품별, 월별 내수 출하

(단위 : 톤)

지역별	월별 제품별	1	2	3	4	5	6	소계	7	8	9	10	11	12	합계
		중 앙	PC	98,658	118,971	150,121	144,011	175,300	169,190	856,251	121,715	115,007	145,804	127,922	175,347
	SC	179	566	984	417	627	626	3,399	388	208	359	537	800	387	6,078
	계	98,837	119,537	151,105	144,428	175,927	169,816	859,650	122,103	115,215	146,163	128,459	176,147	125,389	1,673,126
강 원	PC	1,294	1,876	3,016	3,430	2,137	2,503	14,256	2,327	1,994	2,268	2,576	2,023	784	26,228
	SC	179	563	1,340	2,165	3,330	3,007	10,584	1,869	1,363	1,217	1,477	1,269	320	18,099
	계	1,473	2,439	4,356	5,595	5,467	5,510	24,840	4,196	3,357	3,485	4,053	3,292	1,104	44,327
충 북	PC	11,245	18,279	32,245	33,386	34,595	36,610	166,360	28,572	18,254	20,793	44,477	35,114	12,630	326,200
	SC		30	54	57	93	264	498	57	115	65	114	163	59	1,071
	계	11,245	18,309	32,299	33,443	34,688	36,874	166,858	28,629	18,369	20,858	44,591	35,277	12,689	327,271
충 남	PC	21,219	24,877	46,424	46,415	53,326	55,885	248,146	41,925	36,035	49,810	48,520	50,982	30,021	505,439
	SC	416	536	478				1,430							1,430
	계	21,635	25,413	46,902	46,415	53,326	55,885	249,576	41,925	36,035	49,810	48,520	50,982	30,021	506,869
전 북	PC														
	SC														
	계														
전 남	PC														
	SC														
	계														
경 북	PC	14,135	14,349	33,624	35,304	37,488	38,886	173,786	27,635	24,742	31,343	30,014	39,110	28,812	355,442
	SC	1,447	1,990	10,360	11,206	13,582	11,155	49,740	6,324	5,382	8,081	7,937	11,044	4,281	92,789
	계	15,582	16,339	43,984	46,510	51,070	50,041	223,526	33,959	30,124	39,424	37,951	50,154	33,093	448,231
경 남	PC		51					51		102					153
	SC														
	계		51					51		102					153
부 산	PC														
	SC														
	계														
제 주	PC														
	SC														
	계														
합 계	PC	146,551	178,403	265,430	262,546	302,846	303,074	1,458,850	222,174	196,134	250,018	253,509	302,576	197,249	2,880,510
	SC	2,221	3,685	13,216	13,845	17,632	15,052	65,651	8,638	7,068	9,722	10,065	13,276	5,047	119,467
	계	148,772	182,088	278,646	276,391	320,478	318,126	1,524,501	230,812	203,202	259,740	263,574	315,852	202,296	2,999,977

● 성신 지역별, 제품별, 월별 내수 출하

(단위 : 톤)

지역별	월별 제품별	1	2	3	4	5	6	소계	7	8	9	10	11	12	합계
		중 앙	PC	156,414	202,094	292,636	274,741	376,064	310,073	1,612,022	214,422	153,332	164,994	204,637	242,863
	SC	2,084	3,441	5,428	8,164	8,264	6,639	34,020	4,189	2,817	3,790	4,623	5,714	4,151	59,304
	계	158,498	205,535	298,064	282,905	384,328	316,712	1,646,042	218,611	156,149	168,784	209,260	248,577	201,371	2,848,794
강 원	PC	4,166	6,362	19,669	23,934	25,764	30,281	110,176	20,788	17,979	22,999	25,817	27,440	13,923	239,122
	SC														
	계	4,166	6,362	19,669	23,934	25,764	30,281	110,176	20,788	17,979	22,999	25,817	27,440	13,923	239,122
충 북	PC	14,198	18,004	31,175	38,750	44,943	44,304	191,374	40,286	32,750	45,303	62,607	64,575	47,225	484,120
	SC	680	963	2,251	2,597	1,027	563	8,081	448	383	510	512	705	592	11,231
	계	14,878	18,967	33,426	41,347	45,970	44,867	199,455	40,734	33,133	45,813	63,119	65,280	47,817	495,351
충 남	PC	28,992	27,416	65,273	80,981	83,801	80,335	366,798	57,254	46,348	74,310	83,158	107,062	74,108	809,038
	SC	1,395	2,137	6,086	6,734	7,751	5,943	30,046	3,635	2,809	4,830	3,441	4,091	2,216	51,068
	계	30,387	29,553	71,359	87,715	91,552	86,278	396,844	60,889	49,157	79,140	86,599	111,153	76,324	860,106
전 북	PC	7,162	8,533	11,278	13,058	13,903	14,258	68,192	11,597	9,632	17,113	13,888	10,310	9,596	140,328
	SC	459	428	866	1,151	1,238	1,186	5,328	792	596	1,152	564	286	534	9,252
	계	7,621	8,961	12,144	14,209	15,141	15,444	73,520	12,389	10,228	18,265	14,452	10,596	10,130	149,580
전 남	PC	1,806	960	2,365	2,097	2,254	6,037	15,519	3,859	2,165	4,649	5,748	5,895	5,458	43,293
	SC														
	계	1,806	960	2,365	2,097	2,254	6,037	15,519	3,859	2,165	4,649	5,748	5,895	5,458	43,293
경 북	PC	19,980	22,038	42,853	45,573	51,818	55,394	237,656	49,686	45,435	49,697	56,926	61,557	38,172	539,129
	SC	4,155	5,961	17,561	28,793	34,610	32,060	123,140	18,200	14,099	19,340	21,482	24,868	13,438	234,567
	계	24,135	27,999	60,414	74,366	86,428	87,454	360,796	67,886	59,534	69,037	78,408	86,425	51,610	773,696
경 남	PC	19,571	20,995	30,852	28,953	31,835	26,964	159,170	16,956	17,046	18,284	23,444	27,200	22,194	284,294
	SC	1,800	1,423	4,394	5,889	7,768	7,861	29,135	5,406	4,593	5,634	10,450	10,526	6,466	72,210
	계	21,371	22,418	35,246	34,842	39,603	34,825	188,305	22,362	21,639	23,918	33,894	37,726	28,660	356,504
부 산	PC	2,805	2,104	5,031	4,759	6,002	4,475	25,176	3,256	2,762	4,226	4,220	6,337	7,057	53,034
	SC			84	3,295	4,224	5,116	12,719	5,213	5,138	5,709	5,683	5,589	3,671	43,722
	계	2,805	2,104	5,115	8,054	10,226	9,591	37,895	8,469	7,900	9,935	9,903	11,926	10,728	96,756
제 주	PC														
	SC														
	계														
합 계	PC	255,094	308,506	501,132	512,846	636,384	572,121	2,786,083	418,104	327,449	401,575	480,445	553,239	414,953	5,381,848
	SC	10,573	14,353	36,670	56,623	64,882	59,368	242,469	37,883	30,435	40,965	46,755	51,779	31,068	481,354
	계	265,667	322,859	537,802	569,469	701,266	631,489	3,028,552	455,987	357,884	442,540	527,200	605,018	446,021	5,863,202

● 라파즈한라 지역별, 제품별, 월별 내수 출하

(단위 : 톤)

지역별	월별 제품별	1	2	3	4	5	6	소계	7	8	9	10	11	12	합 계
		중앙	PC	53,334	61,155	95,290	79,306	98,098	78,035	465,218	61,674	55,063	60,592	59,704	64,122
	SC	866	715	1,942	1,769	2,814	2,725	10,831	3,064	3,343	5,758	4,497	4,420	3,730	35,643
	계	54,200	61,870	97,232	81,075	100,912	80,760	476,049	64,738	58,406	66,350	64,201	68,542	37,214	835,500
강원	PC	10,752	7,082	20,763	31,856	39,300	29,631	139,384	19,272	15,391	22,897	23,835	22,912	9,760	253,451
	SC						54	54	125	106	80	106	53	27	551
	계	10,752	7,082	20,763	31,856	39,300	29,685	139,438	19,397	15,497	22,977	23,941	22,965	9,787	254,002
충북	PC	16,348	23,513	38,644	37,565	50,058	46,767	212,895	32,476	24,712	33,430	30,554	35,143	19,163	388,373
	SC				506	664	667	1,837	1,419	316	420	1,212	1,661	683	7,548
	계	16,348	23,513	38,644	38,071	50,722	47,434	214,732	33,895	25,028	33,850	31,766	36,804	19,846	395,921
충남	PC	16,716	26,251	30,608	23,375	33,792	20,940	151,682	31,918	21,569	15,863	21,605	21,102	28,609	292,348
	SC				105	213	399	717	35	27	157	170	354	372	1,832
	계	16,716	26,251	30,608	23,480	34,005	21,339	152,399	31,953	21,596	16,020	21,775	21,456	28,981	294,180
전북	PC	12,269	11,939	21,299	18,144	19,026	21,536	104,213	16,346	13,412	14,207	15,938	20,832	11,170	196,118
	SC	546	691	1,965	2,183	1,741	3,086	10,212	2,219	1,762	2,006	1,384	4,455	4,754	26,792
	계	12,815	12,630	23,264	20,327	20,767	24,622	114,425	18,565	15,174	16,213	17,322	25,287	15,924	222,910
전남	PC	20,216	22,782	22,612	16,226	17,532	12,735	112,103	10,097	7,717	7,970	9,362	12,010	8,637	167,896
	SC	29,312	29,271	49,424	63,262	72,132	48,308	291,709	28,177	30,196	35,049	37,398	40,544	33,749	496,822
	계	49,528	52,053	72,036	79,488	89,664	61,043	403,812	38,274	37,913	43,019	46,760	52,554	42,386	664,718
경북	PC	5,169	5,363	28,139	27,540	24,153	26,165	116,529	25,672	22,691	28,278	28,695	30,423	20,596	272,884
	SC	22,939	26,322	46,090	57,015	63,269	54,215	269,850	39,155	35,714	36,852	42,427	46,008	34,821	504,827
	계	28,108	31,685	74,229	84,555	87,422	80,380	386,379	64,827	58,405	65,130	71,122	76,431	55,417	777,711
경남	PC	69,963	80,832	98,850	94,049	88,154	66,560	498,408	53,049	45,248	54,215	59,968	68,306	51,243	830,437
	SC	18,942	21,052	54,965	59,753	74,762	72,380	301,854	51,966	53,174	46,085	58,315	57,170	40,137	608,701
	계	88,905	101,884	153,815	153,802	162,916	138,940	800,262	105,015	98,422	100,300	118,283	125,476	91,380	1,439,138
부산	PC	12,638	15,742				18,732	47,112	14,681	14,226	13,178	18,722	21,768	17,579	147,266
	SC	14,505	25,286				30,489	70,280	23,873	18,465	18,135	16,372	18,922	13,972	180,019
	계	27,143	41,028				49,221	117,392	38,554	32,691	31,313	35,094	40,690	31,551	327,285
제주	PC	13,494	10,474	12,760	13,419	18,525	17,867	86,539	14,736	12,555	14,524	16,026	16,600	13,885	174,865
	SC														
	계	13,494	10,474	12,760	13,419	18,525	17,867	86,539	14,736	12,555	14,524	16,026	16,600	13,885	174,865
합계	PC	230,899	265,133	368,965	341,480	388,638	338,968	1,934,083	279,921	232,584	265,154	284,409	313,218	214,126	3,523,495
	SC	87,110	103,337	154,386	184,593	215,595	212,323	957,344	150,033	143,103	144,542	161,881	173,587	132,245	1,862,735
	계	318,009	368,470	523,351	526,073	604,233	551,291	2,891,427	429,954	375,687	409,696	446,290	486,805	346,371	5,386,230

● 유진고려 지역별, 제품별, 월별 내수 출하

(단위 : 톤)

지역별	월별 제품별	1	2	3	4	5	6	소계	7	8	9	10	11	12	합 계
		전북	PC	3,448	4,960	12,273	15,363	8,115	7,098	51,257	4,284	3,001	3,957	4,020	4,869
	SC	3,249	3,207	10,156	18,463	26,056	20,730	81,861	10,713	8,878	12,125	13,737	15,816	8,152	151,282
	계	6,697	8,167	22,429	33,826	34,171	27,828	133,118	14,997	11,879	16,082	17,757	20,685	11,208	225,726
전남	PC	15,692	15,217	26,570	28,201	29,375	25,053	140,108	20,418	16,153	21,485	25,719	34,848	21,161	279,892
	SC	54,936	55,668	75,962	85,384	106,409	89,287	467,646	66,337	55,605	69,565	125,039	135,334	94,089	1,013,615
	계	70,628	70,885	102,532	113,585	135,784	114,340	607,754	86,755	71,758	91,050	150,758	170,182	115,250	1,293,507
경남	PC	1,478	1,033	1,146	1,025	2,615	3,235	10,532	1,467	1,588	1,410	1,053	2,202	1,682	19,934
	SC	34,138	35,445	48,527	52,271	59,413	51,734	281,528	37,844	39,643	44,993	20,410	20,191	12,737	457,346
	계	35,616	36,478	49,673	53,296	62,028	54,969	292,060	39,311	41,231	46,403	21,463	22,393	14,419	477,280
부산	PC														
	SC	5,927	6,369	7,868	3,296	4,329	10,011	37,800	12,902	10,514	7,911				69,127
	계	5,927	6,369	7,868	3,296	4,329	10,011	37,800	12,902	10,514	7,911				69,127
합계	PC	20,618	21,210	39,989	44,589	40,105	35,386	201,897	26,169	20,742	26,852	30,792	41,919	25,899	374,270
	SC	98,250	100,689	142,513	159,414	196,207	171,762	868,835	127,796	114,640	134,594	159,186	171,341	114,978	1,691,370
	계	118,868	121,899	182,502	204,003	236,312	207,148	1,070,732	153,965	135,382	161,446	189,978	213,260	140,877	2,065,640

\* 유진고려 출하에 고려시멘트(장성), 한남시멘트(광양) 출하 포함

● 한국 지역별, 제품별, 월별 내수 출하

(단위 : 톤)

지역별	월별 제품별	1	2	3	4	5	6	소계	7	8	9	10	11	12	합 계
		강원	PC												
	SC	2,994	1,975	1,746	1,564	3,050	10,874	22,203	8,017	6,460	6,216	6,053	5,649	1,921	56,519
	계	2,994	1,975	1,746	1,564	3,050	10,874	22,203	8,017	6,460	6,216	6,053	5,649	1,921	56,519
경북	PC														
	SC	30,413	36,955	62,010	74,257	77,189	66,394	347,218	50,950	50,327	65,753	67,943	72,908	50,469	705,568
	계	30,413	36,955	62,010	74,257	77,189	66,394	347,218	50,950	50,327	65,753	67,943	72,908	50,469	705,568
경남	PC														
	SC	13,639	19,129	22,834	32,389	32,068	39,540	159,599	27,288	19,487	42,280	56,908	61,138	41,822	408,522
	계	13,639	19,129	22,834	32,389	32,068	39,540	159,599	27,288	19,487	42,280	56,908	61,138	41,822	408,522
부산	PC														
	SC	21,775	22,930	25,099	24,826	30,210	29,563	154,403	22,434	21,159	39,450	49,374	37,107	25,999	349,926
	계	21,775	22,930	25,099	24,826	30,210	29,563	154,403	22,434	21,159	39,450	49,374	37,107	25,999	349,926
합계	PC														
	SC	68,821	80,989	111,689	133,036	142,517	146,371	683,423	108,689	97,433	153,699	180,278	176,802	120,211	1,520,535
	계	68,821	80,989	111,689	133,036	142,517	146,371	683,423	108,689	97,433	153,699	180,278	176,802	120,211	1,520,535



● 대한 지역별, 제품별, 월별 내수 출하

(단위 : 톤)

지역별	월별 제품별	1	2	3	4	5	6	소계	7	8	9	10	11	12	합계
		총 남	PC												
	SC	963	1,171	1,592	1,234	1,142	896	6,998	985	833	953	741	800	712	12,022
	계	963	1,171	1,592	1,234	1,142	896	6,998	985	833	953	741	800	712	12,022
전 북	PC														
	SC	1,221	1,844	9,267	9,569	11,822	7,269	40,992	5,169	6,903	9,336	10,758	10,290	5,700	89,148
	계	1,221	1,844	9,267	9,569	11,822	7,269	40,992	5,169	6,903	9,336	10,758	10,290	5,700	89,148
전 남	PC														
	SC	29,178	24,018	44,244	44,444	44,531	44,046	230,461	41,801	42,075	48,8731	47,659	49,023	47,186	507,076
	계	29,178	24,018	44,244	44,444	44,531	44,046	230,461	41,801	42,075	48,871	47,659	49,023	47,186	507,076
경 남	PC														
	SC	25,826	19,822	25,451	32,770	31,090	25,977	160,936	23,619	23,403	35,777	21,645	26,115	21,474	312,969
	계	25,826	19,822	25,451	32,770	31,090	25,977	160,936	23,619	23,403	35,777	21,645	26,115	21,474	312,969
부 산	PC														
	SC					120	1,398	1,518	892	1,454	1,774	21,305	25,565	24,586	77,094
	계					120	1,398	1,518	892	1,454	1,774	21,305	25,565	24,586	77,094
제 주	PC														
	SC	9,270	5,179	8,550	6,807	6,814	3,413	40,033	8,384	6,818	11,024	11,963	11,830	11,906	101,958
	계	9,270	5,179	8,550	6,807	6,814	3,413	40,033	8,384	6,818	11,024	11,963	11,830	11,906	101,958
합 계	PC														
	SC	66,458	52,034	89,104	94,824	95,519	82,999	480,938	80,850	81,486	107,735	114,071	123,623	111,564	1,100,267
	계	66,458	52,034	89,104	94,824	95,519	82,999	480,938	80,850	81,486	107,735	114,071	123,623	111,564	1,100,267

● 기타 지역별, 제품별, 월별 내수 출하

(단위 : 톤)

지역별	월별 제품별	1	2	3	4	5	6	소계	7	8	9	10	11	12	합계
		총 앙	PC			19,800	10,100	10,100	10,100	50,100		10,100	10,100	10,100	10,100
	SC														
	계			19,800	10,100	10,100	10,100	50,100		10,100	10,100	10,100	10,100		90,500
부 산	PC											4,100			4,100
	SC														
	계											4,100			4,100
합 계	PC			19,800	10,100	10,100	10,100	50,100		10,100	10,100	14,200	10,100		94,600
	SC														
	계			19,800	10,100	10,100	10,100	50,100		10,100	10,100	14,200	10,100		94,600

3-3 품종별

■ 지역별, 품종별, 월별 내수 출하

(단위 : 톤)

지역별	월별 품종별	1	2	3	4	5	6	소계	7	8	9	10	11	12	합계
		총 앙	포장	84,988	47,963	96,748	100,436	118,681	113,382	562,198	106,994	60,931	85,100	91,684	88,949
	벌크	708,382	817,090	1,238,686	1,148,953	1,457,493	1,288,501	6,659,105	939,116	787,430	1,000,358	997,069	1,113,978	799,011	12,296,067
	계	793,370	865,053	1,335,434	1,249,389	1,576,174	1,401,883	7,221,303	1,046,110	848,361	1,085,458	1,088,753	1,202,927	846,965	13,339,877
강 원	포장	4,219	2,106	6,809	9,707	11,713	10,666	45,220	9,519	6,359	7,664	8,188	7,458	2,991	87,399
	벌크	48,497	62,201	127,062	194,424	229,191	247,631	909,006	158,941	132,749	167,270	174,876	187,134	110,277	1,840,253
	계	52,716	64,307	133,871	204,131	240,904	258,297	954,226	168,460	139,108	174,934	183,064	194,592	113,268	1,927,652
충 북	포장	8,104	8,322	15,972	16,945	19,423	19,373	88,139	19,827	14,277	23,114	19,693	16,523	5,732	187,305
	벌크	87,217	108,665	208,263	223,001	264,317	243,230	1,134,693	172,179	135,752	167,486	220,530	236,574	139,416	2,206,630
	계	95,321	116,987	224,235	239,946	283,740	262,603	1,222,832	192,006	150,029	190,600	240,223	253,097	145,148	2,393,935
충 남	포장	9,959	7,789	12,839	16,100	18,648	17,735	83,070	18,280	12,515	19,088	21,146	21,821	8,806	184,726
	벌크	193,801	238,229	360,971	383,363	500,481	452,354	2,129,199	344,520	301,812	421,648	434,875	492,362	316,469	4,440,885
	계	203,760	246,018	373,810	399,463	519,129	470,089	2,212,269	362,800	314,327	440,736	456,021	514,183	325,275	4,625,611
전 북	포장	7,395	6,595	10,501	13,025	14,668	13,465	65,649	13,004	8,398	13,073	14,190	12,892	5,535	132,741
	벌크	90,101	108,124	194,050	222,278	241,950	219,875	1,076,378	154,164	138,327	189,016	199,837	207,957	151,833	2,117,512
	계	97,496	114,719	204,551	235,303	256,618	233,340	1,142,027	167,168	146,725	202,089	214,027	220,849	157,368	2,250,253
전 남	포장	19,103	13,423	23,819	25,834	28,132	27,557	137,868	23,864	18,072	24,609	28,831	29,628	17,555	280,427
	벌크	279,685	283,152	417,051	444,739	503,507	423,703	2,351,837	307,378	276,260	347,063	415,957	468,035	340,616	4,507,146
	계	298,788	296,575	440,870	470,573	531,639	451,260	2,489,705	331,242	294,332	371,672	444,788	497,663	358,171	4,787,573
경 북	포장	14,756	13,357	21,098	23,558	26,547	24,670	123,986	21,852	17,142	18,114	24,052	22,335	14,415	241,896
	벌크	224,953	262,870	462,378	525,066	532,363	485,783	2,493,413	374,607	346,600	412,231	437,361	488,731	335,531	4,888,474
	계	239,709	276,227	483,476	548,624	558,910	510,453	2,617,399	396,459	363,742	430,345	461,413	511,066	349,946	5,130,370
경 남	포장	21,734	18,451	20,594	24,523	28,513	23,478	137,293	18,769	16,346	17,203	21,557	22,129	14,305	247,602
	벌크	316,234	357,059	489,395	531,323	575,719	540,950	2,810,680	403,198	373,187	449,709	481,630	536,481	419,228	5,474,113
	계	337,968	375,510	509,989	555,846	604,232	564,428	2,947,973	421,967	389,533	466,912	503,187	558,610	433,533	5,721,715
부 산	포장	14,435	13,396	17,845	18,355	25,291	23,704	113,026	22,559	19,211	22,616	26,389	26,658	23,752	254,211
	벌크	173,142	209,566	199,698	189,233	214,082	259,038	1,244,759	198,526	191,145	231,949	264,327	261,159	213,823	2,605,688
	계	187,577	222,962	217,543	207,588	239,373	282,742	1,357,785	221,085	210,366	254,565	290,716	287,817	237,575	2,859,899
제 주	포장	5,628	5,052	5,399	5,218	6,602	5,865	33,764	5,421	4,599	6,036	7,154	7,921	6,177	71,072
	벌크	62,256	43,231	61,675	59,174	79,400	74,340	380,076	70,021	62,237	75,412	84,078	83,849	75,205	830,878
	계	67,884	48,283	67,074	64,392	86,002	80,205	413,840	75,442	66,836	81,448	91,232	91,770	81,382	901,950
합 계	포장	190,321	136,454	231,624	253,701	298,218	279,895	1,390,213	260,089	177,850	236,617	262,884	256,314	147,222	2,731,189
	벌크	2,184,268	2,490,187	3,759,229	3,921,554	4,598,503	4,235,405	21,189,146	3,122,650	2,745,499	3,462,142	3,710,540	4,076,260	2,901,409	41,207,646
	계	2,374,589	2,626,641	3,990,853	4,175,255	4,896,721	4,515,300	22,579,359	3,382,739	2,923,349	3,698,759	3,973,424	4,332,574	3,048,631	43,938,835

■ 지역별, 제품별, 품종별 내수 출하

(단위 : 톤)

지역별	회사별 품종별	지역별												합계
		동양	쌍용	한일	현대	아세아	성신	라파즈 한라	유진 고려	한국	대한	기타		
충 양	포장	69,117	150,965	221,435	93,221	77,661	369,644	61,767						1,043,810
	벌크	822,016	2,027,520	2,558,959	1,948,724	1,595,465	2,479,150	773,733					90,500	12,296,067
	계	891,133	2,178,485	2,780,394	2,041,945	1,673,126	2,848,794	835,500					90,500	13,339,877
강 원	포장	8,883	26,884	4,712	688	143	15,186	30,903						87,399
	벌크	441,915	452,014	129,117	269,469	44,184	223,936	223,099				56,519		1,840,253
	계	450,798	478,898	133,829	270,157	44,327	239,122	254,002				56,519		1,927,652
충 북	포장		25,591	16,040	29,903	100,997	6,672	8,102						187,305
	벌크	221,716	254,423	412,031	215,688	226,274	488,679	387,819						2,206,630
	계	221,716	280,014	428,071	245,591	327,271	495,351	395,921						2,393,935
충 남	포장	29,334	27,914	41,888	22,539	22,404	34,041	6,606						184,726
	벌크	346,347	534,027	902,684	1,047,701	484,465	826,065	287,574				12,022		4,440,885
	계	375,681	561,941	944,572	1,070,240	506,869	860,106	294,180				12,022		4,625,611
전 북	포장	47,048	42,154		24,100		765	4,299	14,375					132,741
	벌크	293,655	801,598	71,894	282,440		148,815	218,611	211,351			89,148		2,117,512
	계	340,703	843,752	71,894	306,540		149,580	222,910	225,726			89,148		2,250,253
전 남	포장	54,176	56,325	33	8		4,284	65,224	90,059			10,318		280,427
	벌크	817,368	1,274,263	48,366	28,440		39,009	599,494	1,203,448			496,758		4,507,146
	계	871,544	1,330,588	48,399	28,448		43,293	664,718	1,293,507			507,076		4,787,573
경 북	포장	40,371	80,543	75,870	9,236	9,246	25,768	862						241,896
	벌크	436,883	761,572	709,037	311,652	438,985	747,928	776,849				705,568		4,888,474
	계	477,254	842,115	784,907	320,888	448,231	773,696	777,711				705,568		5,130,370
경 남	포장	74,641	91,843	7,991	7,973	153	6,489	58,512						247,602
	벌크	728,149	1,497,215	208,238	111,099		350,015	1,380,626	477,280			408,522	312,969	5,474,113
	계	802,790	1,589,058	216,229	119,072	153	356,504	1,439,138	477,280			408,522	312,969	5,721,715
부 산	포장	72,291	56,874	101,634	1,824		13	21,575						254,211
	벌크	966,393	534,422	178,860	23,313		96,743	305,710	69,127			349,926	77,094	2,605,688
	계	1,038,684	591,296	280,494	25,137		96,756	327,285	69,127			349,926	77,094	2,859,899
제 주	포장	22,244	20,841					27,987						71,072
	벌크	234,205	347,837					146,878				101,958		830,878
	계	256,449	368,678					174,865				101,958		901,950
합 계	포장	418,105	579,934	469,603	189,492	210,604	462,862	285,837	104,434			10,318		2,731,189
	벌크	5,308,647	8,484,891	5,219,186	4,238,526	2,789,373	5,400,340	5,100,393	1,961,206	1,520,535	1,089,949	94,600		41,207,646
	계	5,726,752	9,064,825	5,688,789	4,428,018	2,999,977	5,863,202	5,386,230	2,065,640	1,520,535	1,100,267	94,600		43,938,835

\* 유진고려 출하에 고려시멘트(장성), 한남시멘트(광양) 출하 포함

■ 회사별, 품종별, 월별 내수 출하

(단위 : 톤)

회사별	월별 품종별	월별												합계	
		1	2	3	4	5	6	소계	7	8	9	10	11		12
동 양	PC	28,776	26,143	35,484	38,244	44,429	39,981	213,057	34,268	30,908	34,304	39,806	40,931	24,831	418,105
	SC	314,278	355,333	521,835	551,566	597,265	575,168	2,915,445	399,626	351,008	448,711	429,523	446,982	317,352	5,308,647
	계	343,054	381,476	557,319	589,810	641,694	615,149	3,128,502	433,894	381,916	483,015	469,329	487,913	342,183	5,726,752
쌍 용	PC	41,711	28,906	51,499	58,699	65,665	58,794	305,274	55,036	36,618	47,210	54,235	51,545	30,016	579,934
	SC	448,596	525,448	766,627	799,784	938,884	868,528	4,347,867	618,976	546,748	706,636	787,456	860,998	616,210	8,484,891
	계	490,307	554,354	818,126	858,483	1,004,549	927,322	4,653,141	674,012	583,366	753,846	841,691	912,543	646,226	9,064,825
한 일	PC	46,679	19,414	37,687	39,584	44,864	42,875	231,103	52,597	26,393	47,115	40,761	37,176	34,458	469,603
	SC	277,203	290,159	461,416	477,159	589,449	533,415	2,628,801	424,417	365,615	483,265	466,772	496,629	353,687	5,219,186
	계	323,882	309,573	499,103	516,743	634,313	576,290	2,859,904	477,014	392,008	530,380	507,533	533,805	388,145	5,688,789
현 대	PC	10,670	7,036	15,431	16,509	21,244	18,240	89,130	18,292	13,705	16,345	20,433	20,676	10,911	189,492
	SC	220,081	245,863	357,980	379,814	484,496	430,775	2,119,009	319,270	291,180	370,217	398,847	446,177	293,826	4,238,526
	계	230,751	252,899	373,411	396,323	505,740	449,015	2,208,139	337,562	304,885	386,562	419,280	466,853	304,737	4,428,018
아 세 아	PC	9,199	10,845	20,336	18,167	21,104	23,462	103,113	20,006	17,957	18,870	22,671	20,353	7,634	210,604
	SC	139,573	171,243	258,310	258,224	299,374	294,664	1,421,388	210,806	185,245	240,870	240,903	295,499	194,662	2,789,373
	계	148,772	182,088	278,646	276,391	320,478	318,126	1,524,501	230,812	203,202	259,740	263,574	315,852	202,296	2,999,977
성 신	PC	27,177	19,281	37,707	44,576	57,805	53,020	239,566	43,379	25,471	39,708	46,515	49,020	19,203	462,862
	SC	238,490	303,578	500,095	524,893	643,461	578,469	2,788,986	412,608	332,413	402,832	480,685	555,998	426,818	5,400,340
	계	265,667	322,859	537,802	569,469	701,266	631,489	3,028,552	455,987	357,884	442,540	527,200	605,018	446,021	5,863,202
라 파 즈 한 라	PC	19,618	18,462	24,054	27,680	30,871	31,563	152,248	26,573	19,762	22,937	25,769	24,965	13,583	285,837
	SC	298,391	350,008	499,297	498,393	573,362	519,728	2,739,179	403,381	355,925	386,759	420,521	461,840	332,788	5,100,393
	계	318,009	368,470	523,351	526,073	604,233	551,291	2,891,427	429,954	375,687	409,696	446,290	486,805	346,371	5,386,230
유 진 고 려	PC	5,889	5,397	8,558	9,355	11,238	11,033	51,470	9,028	6,444	9,288	11,496	10,736	5,972	104,434
	SC	112,979	116,502	173,944	194,648	225,074	196,115	1,019,262	144,937	128,938	152,158	178,482	202,524	134,905	1,961,206
	계	118,868	121,899	182,502	204,003	236,312	207,148	1,070,732	153,965	135,382	161,446	189,978	213,260	140,877	2,065,640
한 국	PC														
	SC	68,821	80,989	111,689	133,036	142,517	146,371	683,423	108,689	97,433	153,699	180,278	176,802	120,211	1,520,535
	계	68,821	80,989	111,689	133,036	142,517	146,371	683,423	108,689	97,433	153,699	180,278	176,802	120,211	1,520,535
대 한	PC	602	970	868	887	998	927	5,252	910	592	840	1,198	912	614	10,318
	SC	65,856	51,064	88,236	93,937	94,521	82,072	475,686	79,940	80,894	106,895	112,873	122,711	110,950	1,089,949
	계	66,458	52,034	89,104	94,824	95,519	82,999	480,938	80,850	81,486	107,735	114,071	123,623	111,564	1,100,267
기 타	PC														
	SC			19,800	10,100	10,100	10,100	50,100		10,100	10,100	14,200	10,100		94,600
	계			19,800	10,100	10,100	10,100	50,100		10,100	10,100	14,200	10,100		94,600
합 계	PC	190,321	136,454	231,624	253,701	298,218	279,895	1,390,213	260,089	177,850	236,617	262,884	256,314	147,222	2,731,189
	SC	2,184,268	2,490,187	3,759,229	3,921,554	4,598,503	4,235,405	21,189,146	3,122,650	2,745,499	3,462,142				

● 동양 지역별, 품종별, 월별 내수 출하

(단위 : 톤)

지역별	월별 품종별	1	2	3	4	5	6	소계	7	8	9	10	11	12	합계
		중 앙	포장	3,585	4,773	7,530	6,717	7,894	7,813	38,312	6,315	4,837	6,228	5,303	5,428
	벌크	53,187	56,207	99,820	97,486	73,953	92,630	473,283	62,522	46,318	78,053	58,750	55,909	47,181	822,016
	계	56,772	60,980	107,350	104,203	81,847	100,443	511,595	68,837	51,155	84,281	64,053	61,337	49,875	891,133
강 원	포장	276	198	605	658	1,193	1,248	4,178	1,072	675	833	764	931	430	8,883
	벌크	12,608	15,972	24,162	42,076	49,142	50,689	194,649	37,284	34,820	41,118	46,743	52,869	34,432	441,915
	계	12,884	16,170	24,767	42,734	50,335	51,937	198,827	38,356	35,495	41,951	47,507	53,800	34,862	450,798
충 북	포장														
	벌크	10,285	12,099	30,488	31,237	40,473	28,883	153,465	14,451	10,172	11,396	13,098	10,891	8,243	221,716
	계	10,285	12,099	30,488	31,237	40,473	28,883	153,465	14,451	10,172	11,396	13,098	10,891	8,243	221,716
충 남	포장	1,653	1,937		2,535	2,959	2,876	11,960	2,054	2,776	3,238	3,624	4,056	1,626	29,334
	벌크	19,500	26,321	35,507	31,549	45,408	41,810	200,095	29,670	18,794	25,298	27,381	29,462	15,647	346,347
	계	21,153	28,258	35,507	34,084	48,367	44,686	212,055	31,724	21,570	28,536	31,005	33,518	17,273	375,681
전 북	포장	3,126	2,743	3,986	5,306	5,130	4,456	24,747	4,318	3,064	3,943	4,597	4,277	2,102	47,048
	벌크	13,103	15,080	29,867	31,457	37,450	30,601	157,558	23,135	17,884	29,099	24,898	25,361	15,720	293,655
	계	16,229	17,823	33,853	36,763	42,580	35,057	182,305	27,453	20,948	33,042	29,495	29,638	17,822	340,703
전 남	포장	3,917	3,290	5,280	5,156	4,775	4,411	26,829	4,030	3,743	4,208	5,388	6,226	3,752	54,176
	벌크	59,647	58,463	85,226	91,636	103,125	93,207	491,304	59,078	50,057	63,464	45,204	69,107	39,154	817,368
	계	63,564	61,753	90,506	96,792	107,900	97,618	518,133	63,108	53,800	67,672	50,592	75,333	42,906	871,544
경 북	포장	3,191	2,392	3,375	3,595	4,397	3,683	20,633	3,447	3,109	2,922	3,469	3,912	2,879	40,371
	벌크	25,821	35,118	36,610	41,793	44,629	42,377	226,348	33,260	33,542	36,754	42,528	37,936	26,515	436,883
	계	29,012	37,510	39,985	45,388	49,026	46,060	246,981	36,707	36,651	39,676	45,997	41,848	29,394	477,254
경 남	포장	5,879	4,538	6,518	6,756	7,474	7,372	38,537	5,902	5,492	5,833	7,369	6,968	4,540	74,641
	벌크	43,828	54,881	75,848	76,746	79,637	76,350	407,290	54,313	50,481	57,796	56,928	58,141	43,200	728,149
	계	49,707	59,419	82,366	83,502	87,111	83,722	445,827	60,215	55,973	63,629	64,297	65,109	47,740	802,790
부 산	포장	5,084	4,824	6,070	5,902	8,341	6,425	36,646	5,630	5,708	5,435	7,132	6,686	5,054	72,291
	벌크	60,283	70,956	87,917	90,623	99,748	97,053	506,580	66,864	70,852	83,627	89,825	84,257	64,388	966,393
	계	65,367	75,780	93,987	96,525	108,089	103,478	543,226	72,494	76,560	89,062	96,957	90,943	69,442	1,038,684
제 주	포장	2,065	1,448	2,120	1,619	2,266	1,697	11,215	1,500	1,504	1,664	2,160	2,447	1,754	22,244
	벌크	16,016	10,236	16,390	16,963	23,700	21,568	104,873	19,049	18,088	22,106	24,168	23,049	22,872	234,205
	계	18,081	11,684	18,510	18,582	25,966	23,265	116,088	20,549	19,592	23,770	26,328	25,496	24,626	256,449
합 계	포장	28,776	26,143	35,484	38,244	44,429	39,981	213,057	34,268	30,908	34,304	39,806	40,931	24,831	418,105
	벌크	314,278	355,333	521,835	551,566	597,265	575,168	2,915,445	399,626	351,008	448,711	429,523	446,982	317,352	5,308,647
	계	343,054	381,476	557,319	589,810	641,694	615,149	3,128,502	433,894	381,916	483,015	469,329	487,913	342,183	5,726,752

● 상용 지역별, 품종별, 월별 내수 출하

(단위 : 톤)

지역별	월별 품종별	1	2	3	4	5	6	소계	7	8	9	10	11	12	합계
		중 앙	포장	13,151	8,041	16,028	17,359	18,610	16,181	89,370	16,718	6,970	9,805	11,703	10,825
	벌크	119,714	137,038	197,675	184,190	245,651	217,260	1,101,528	150,764	117,928	163,343	186,618	191,533	115,806	2,027,520
	계	132,865	145,079	213,703	201,549	264,261	233,441	1,190,898	167,482	124,898	173,148	198,321	202,358	121,380	2,178,485
강 원	포장	1,105	438	1,268	2,678	3,659	3,610	12,758	3,111	2,014	1,981	2,651	2,896	1,473	26,884
	벌크	7,378	15,216	30,907	53,888	65,356	77,346	250,091	41,761	33,398	41,558	32,944	28,994	23,268	452,014
	계	8,483	15,654	32,175	56,566	69,015	80,956	262,849	44,872	35,412	43,539	35,595	31,890	24,741	478,898
충 북	포장	2,901	1,200	3,526	2,847	3,050	2,725	16,249	2,804	1,612	1,748	1,492	1,139	547	25,591
	벌크	12,713	16,211	26,126	27,322	34,525	32,935	149,832	19,367	15,943	15,724	18,208	23,233	12,116	254,423
	계	15,614	17,411	29,652	30,169	37,575	35,660	166,081	22,171	17,555	17,472	19,700	24,372	12,663	280,014
충 남	포장	1,517	876	2,199	2,547	2,750	3,155	13,044	3,299	2,243	2,978	2,920	2,256	1,174	27,914
	벌크	13,803	21,471	38,637	41,810	56,668	47,684	220,073	32,841	33,471	63,844	59,726	83,760	40,312	534,027
	계	15,320	22,347	40,836	44,357	59,418	50,839	233,117	36,140	35,714	66,822	62,646	86,016	41,486	561,941
전 북	포장	2,248	1,690	2,904	4,004	5,248	4,661	20,755	4,780	2,252	4,694	4,527	3,715	1,431	42,154
	벌크	31,235	42,674	70,659	81,823	91,490	81,216	399,097	54,215	53,826	71,642	82,112	74,831	65,875	801,598
	계	33,483	44,364	73,563	85,827	96,738	85,877	419,852	58,995	56,078	76,336	86,639	78,546	67,306	843,752
전 남	포장	3,979	1,995	4,781	5,592	5,526	4,329	26,202	4,175	3,750	6,067	6,237	6,086	3,808	56,325
	벌크	75,062	79,679	118,758	123,391	137,064	117,314	651,268	86,288	76,606	102,861	128,927	132,566	95,747	1,274,263
	계	79,041	81,674	123,539	128,983	142,590	121,643	677,470	90,463	80,356	108,928	135,164	138,652	99,555	1,330,588
경 북	포장	4,433	4,399	7,004	7,658	9,175	9,030	41,699	7,144	5,893	6,550	8,031	7,723	3,503	80,543
	벌크	45,691	51,118	88,412	84,287	79,607	66,381	415,496	57,182	53,244	57,260	60,796	69,238	48,356	761,572
	계	50,124	55,517	95,416	91,945	88,782	75,411	457,195	64,326	59,137	63,810	68,827	76,961	51,859	842,115
경 남	포장	7,647	4,874	6,486	8,882	9,946	8,911	46,746	7,256	6,158	7,182	8,951	9,220	6,330	91,843
	벌크	76,238	88,960	109,709	131,295	151,848	151,089	709,139	110,590	102,063	118,626	140,883	172,739	143,175	1,497,215
	계	83,885	93,834	116,195	140,177	161,794	160,000	755,885	117,846	108,221	125,808	149,834	181,959	149,505	1,589,058
부 산	포장	3,253	4,067	5,642	5,545	5,984	4,648	29,139	4,392	4,435	4,461	5,324	5,124	3,999	56,874
	벌크	41,200	53,461	60,151	47,781	43,695	43,187	289,475	35,552	33,689	41,392	42,726	48,821	42,767	534,422
	계	44,453	57,528	65,793	53,326	49,679	47,835	318,614	39,944	38,124	45,853	48,050	53,945	46,766	591,296
제 주	포장	1,477	1,326	1,661	1,587	1,717	1,544	9,312	1,357	1,291	1,744	2,399	2,561	2,177	20,841
	벌크	25,562	19,620	25,593	23,997	32,980	34,116	161,868	30,416	26,580	30,386	34,516	35,283	28,788	347,837
	계	27,039	20,946	27,254	25,584	34,697	35,660	171,180	31,773	27,871	32,130	36,915	37,844	30,965	368,678
합 계	포장	41,711	28,906	51,499	58,699	65,665	58,794	305,274	55,036	36,618	47,210	54,235	51,545	30,016	579,934
	벌크	448,596	525,448	766,627	799,784	938,884	868,528	4,347,867	618,976	546,748	706,636	787,456	860,998	616,210	8,484,891
	계	490,307	554,354	818,126	858,483	1,004,549	927,322	4,653,141	674,012	583,366	753,846	841,691	912,543	646,226	9,064,825

● 한일 지역별, 품종별, 월별 내수 출하

(단위 : 톤)

지역별	월별 품종별	1 2 3 4 5 6 소계 7 8 9 10 11 12												합 계	
		총량	포장	31,912	9,004	21,829	20,382	20,300	20,461	123,888	28,064	11,314	15,971		16,417
	벌크	140,525	136,895	231,999	212,453	292,628	266,154	1,280,654	219,090	180,642	246,395	231,449	229,332	171,397	2,558,959
	계	172,437	145,899	253,828	232,835	312,928	286,615	1,404,542	247,154	191,956	262,366	247,866	242,063	184,447	2,780,394
강원	포장	350	26	234	478	530	532	2,150	728	192	520	420	572	130	4,712
	벌크	5,951	6,873	9,531	9,684	13,755	15,104	60,898	11,232	9,150	12,078	12,954	13,805	9,000	129,117
	계	6,301	6,899	9,765	10,162	14,285	15,636	63,048	11,960	9,342	12,598	13,374	14,377	9,130	133,829
충북	포장	56	174	651	863	1,030	1,062	3,836	1,294	542	8,347	1,186	286	549	16,040
	벌크	17,323	18,585	39,526	41,059	49,187	43,418	209,098	31,430	28,050	30,099	38,528	47,415	27,411	412,031
	계	17,379	18,759	40,177	41,922	50,217	44,480	212,934	32,724	28,592	38,446	39,714	47,701	27,960	428,071
충남	포장	2,764	924	2,396	3,046	3,630	3,414	16,174	5,303	2,314	5,386	4,691	5,577	2,443	41,888
	벌크	44,405	51,641	72,634	80,926	102,481	94,047	446,134	68,625	63,262	89,226	82,307	94,208	58,922	902,684
	계	47,169	52,565	75,030	83,972	106,111	97,461	462,308	73,928	65,576	94,612	86,998	99,785	61,365	944,572
전북	포장														
	벌크	3,875	4,230	5,947	7,616	8,764	7,869	38,301	5,965	5,406	3,240	5,919	7,062	6,001	71,894
	계	3,875	4,230	5,947	7,616	8,764	7,869	38,301	5,965	5,406	3,240	5,919	7,062	6,001	71,894
전남	포장	32	1					33							33
	벌크	2,503	2,352	3,477	2,882	5,397	4,383	20,994	5,295	4,095	5,100	4,425	4,114	4,343	48,366
	계	2,535	2,353	3,477	2,882	5,397	4,383	21,027	5,295	4,095	5,100	4,425	4,114	4,343	48,399
경북	포장	4,666	4,432	6,550	7,872	7,544	7,597	38,661	7,223	5,221	5,113	8,004	6,148	5,500	75,870
	벌크	39,386	45,280	70,318	92,911	75,364	64,488	387,747	50,477	45,202	60,267	56,950	66,040	42,354	709,037
	계	44,052	49,712	76,868	100,783	82,908	72,085	426,408	57,700	50,423	65,380	64,954	72,188	47,854	784,907
경남	포장	1,015	516	102	105	964	1,475	4,177	486	532	1,538	137	575	546	7,991
	벌크	11,616	13,862	16,630	17,450	17,634	16,006	93,198	17,342	15,194	19,613	20,495	20,895	21,501	208,238
	계	12,631	14,378	16,732	17,555	18,598	17,481	97,375	17,828	15,726	21,151	20,632	21,470	22,047	216,229
부산	포장	5,884	4,337	5,925	6,838	10,866	8,334	42,184	9,499	6,278	10,240	9,906	11,287	12,240	101,634
	벌크	11,619	10,441	11,354	12,178	24,239	21,946	91,777	14,961	14,614	17,247	13,745	13,758	12,758	178,860
	계	17,503	14,778	17,279	19,016	35,105	30,280	133,961	24,460	20,892	27,487	23,651	25,045	24,998	280,494
제주	포장														
	벌크														
	계														
합계	포장	46,679	19,414	37,687	39,584	44,864	42,875	231,103	52,597	26,393	47,115	40,761	37,176	34,458	469,603
	벌크	277,203	290,159	461,416	477,159	589,449	533,415	2,628,801	424,417	365,615	483,265	466,772	496,629	353,687	5,219,186
	계	323,882	309,573	499,103	516,743	634,313	576,290	2,859,904	477,014	392,008	530,380	507,533	533,805	388,145	5,688,789

● 현대 지역별, 품종별, 월별 내수 출하

(단위 : 톤)

지역별	월별 품종별	1 2 3 4 5 6 소계 7 8 9 10 11 12												합 계	
		총량	포장	6,494	3,353	8,190	8,612	11,407	8,731	46,787	8,962	6,802	8,230		8,877
	벌크	113,267	122,800	186,162	183,682	234,464	195,265	1,035,640	148,223	133,680	166,036	157,616	185,409	122,120	1,948,724
	계	119,761	126,153	194,352	192,294	245,871	203,996	1,082,427	157,185	140,482	174,266	166,493	193,803	127,289	2,041,945
강원	포장			51	51	190	151	443	120	77	48				688
	벌크	5,663	7,726	20,579	31,669	33,498	33,267	132,402	20,754	15,489	21,121	26,724	35,179	17,800	269,469
	계	5,663	7,726	20,630	31,720	33,688	33,418	132,845	20,874	15,566	21,169	26,724	35,179	17,800	270,157
충북	포장	545	546	1,732	3,118	3,928	3,286	13,155	3,369	2,505	2,632	3,770	3,271	1,201	29,903
	벌크	9,027	7,383	17,817	20,639	20,167	21,119	96,152	16,033	14,675	20,133	24,465	29,501	14,729	215,688
	계	9,572	7,929	19,549	23,757	24,095	24,405	109,307	19,402	17,180	22,765	28,235	32,772	15,930	245,591
충남	포장	1,214	877	1,587	1,390	1,798	2,490	9,356	2,536	1,684	2,092	2,852	2,718	1,301	22,539
	벌크	49,203	59,583	70,389	76,816	123,410	110,215	489,616	82,720	82,162	102,751	114,885	107,755	67,812	1,047,701
	계	50,417	60,460	71,976	78,206	125,208	112,705	498,972	85,256	83,846	104,843	117,737	110,473	69,113	1,070,240
전북	포장	1,178	1,027	2,401	1,982	2,212	2,058	10,858	1,917	1,628	2,253	2,663	3,380	1,401	24,100
	벌크	14,377	15,673	21,683	25,184	24,423	27,316	128,656	21,718	18,481	27,322	29,022	35,365	21,876	282,440
	계	15,555	16,700	24,084	27,166	26,635	29,374	139,514	23,635	20,109	29,575	31,685	38,745	23,277	306,540
전남	포장												8		8
	벌크	2,508	2,879	2,171	2,302	3,519	2,150	15,529	1,687	2,170	2,383	3,682	1,902	1,087	28,440
	계	2,508	2,879	2,171	2,302	3,519	2,150	15,529	1,687	2,170	2,383	3,682	1,910	1,087	28,448
경북	포장	419	524	758	632	656	872	3,861	779	621	590	1,163	1,402	820	9,236
	벌크	17,864	19,986	29,812	30,188	35,429	31,756	165,035	19,325	18,520	21,545	25,048	32,749	29,430	311,652
	계	18,283	20,510	30,570	30,820	36,085	32,628	168,896	20,104	19,141	22,135	26,211	34,151	30,250	320,888
경남	포장	606	541	504	654	953	572	3,830	575	264	390	801	1,348	765	7,973
	벌크	5,782	7,556	7,173	6,859	8,071	8,402	43,843	7,908	5,065	7,256	15,430	15,876	15,721	111,099
	계	6,388	8,097	7,677	7,513	9,024	8,974	47,673	8,483	5,329	7,646	16,231	17,224	16,486	119,072
부산	포장	214	168	208	70	100	80	840	34	124	110	307	155	254	1,824
	벌크	2,390	2,277	2,194	2,475	1,515	1,285	12,136	902	938	1,670	1,975	2,441	3,251	23,313
	계	2,604	2,445	2,402	2,545	1,615	1,365	12,976	936	1,062	1,780	2,282	2,596	3,505	25,137
제주	포장														
	벌크														
	계														
합계	포장	10,670	7,036	15,431	16,509	21,244	18,240	89,130	18,292	13,705	16,345	20,433	20,676	10,911	189,492
	벌크	220,081	245,863	357,980	379,814	484,496	430,775	2,119,009	319,270	291,180	370,217	398,847	446,177	293,826	4,238,526
	계	230,751	252,899	373,411	396,323	505,740	449,015	2,208,139	337,562	304,885	386,562	419,280	466,853	304,737	4,428,018

● 아세아 지역별, 품종별, 월별 내수 출하

(단위 : 톤)

지역별	월별 품종별	1 2 3 4 5 6 소계 7 8 9 10 11 12 합계													
		종양	포장	4,100	3,728	8,100	6,429	8,187	9,332	39,876	7,564	6,339	6,501	6,702	7,019
	벌크	94,737	115,809	143,005	137,999	167,740	160,484	819,774	114,539	108,876	139,662	121,757	169,128	121,729	1,595,465
	계	98,837	119,537	151,105	144,428	175,927	169,816	859,650	122,103	115,215	146,163	128,459	176,147	125,389	1,673,126
강원	포장			102		41		143							143
	벌크	1,473	2,439	4,254	5,595	5,426	5,510	24,697	4,196	3,357	3,485	4,053	3,292	1,104	44,184
	계	1,473	2,439	4,356	5,595	5,467	5,510	24,840	4,196	3,357	3,485	4,053	3,292	1,104	44,327
충북	포장	4,006	5,754	9,082	8,597	9,340	11,121	47,900	9,843	9,409	9,681	11,860	9,720	2,584	100,997
	벌크	7,239	12,555	23,217	24,846	25,348	25,753	118,958	18,786	8,960	11,177	32,731	25,557	10,105	226,274
	계	11,245	18,309	32,299	33,443	34,688	36,874	166,858	28,629	18,369	20,858	44,591	35,277	12,689	327,271
충남	포장	848	980	2,300	1,908	2,028	2,108	10,172	1,866	1,443	1,917	3,293	2,796	917	22,404
	벌크	20,787	24,433	44,602	44,507	51,298	53,777	239,404	40,059	34,592	47,893	45,227	48,186	29,104	484,465
	계	21,635	25,413	46,902	46,415	53,326	55,885	249,576	41,925	36,035	49,810	48,520	50,982	30,021	506,869
전북	포장														
	벌크														
	계														
전남	포장														
	벌크														
	계														
경북	포장	245	332	752	1,233	1,508	901	4,971	733	664	771	816	818	473	9,246
	벌크	15,337	16,007	43,232	45,277	49,562	49,140	218,555	33,226	29,460	38,653	37,135	49,336	32,620	438,985
	계	15,582	16,339	43,984	46,510	51,070	50,041	223,526	33,959	30,124	39,424	37,951	50,154	33,093	448,231
경남	포장		51					51		102					153
	벌크														
	계		51					51		102					153
부산	포장														
	벌크														
	계														
제주	포장														
	벌크														
	계														
합계	포장	9,199	10,845	20,336	18,167	21,104	23,462	103,113	20,006	17,957	18,870	22,671	20,353	7,634	210,604
	벌크	139,573	171,243	258,310	258,224	299,374	294,664	1,421,388	210,806	185,245	240,870	240,903	295,499	194,662	2,789,373
	계	148,772	182,088	278,646	276,391	320,478	318,126	1,524,501	230,812	203,202	259,740	263,574	315,852	202,296	2,999,977

● 성신 지역별, 품종별, 월별 내수 출하

(단위 : 톤)

지역별	월별 품종별	1 2 3 4 5 6 소계 7 8 9 10 11 12 합계													
		종양	포장	22,271	15,833	29,599	35,215	46,674	43,820	193,412	33,351	19,908	31,814	37,169	38,879
	벌크	136,227	189,702	268,465	247,690	337,654	272,892	1,452,630	185,260	136,241	136,970	172,091	209,698	186,260	2,479,150
	계	158,498	205,535	298,064	282,905	384,328	316,712	1,646,042	218,611	156,149	168,784	209,260	248,577	201,371	2,848,794
강원	포장	644	440	1,742	1,860	1,572	1,750	8,008	1,836	1,352	1,204	1,398	946	442	15,186
	벌크	3,522	5,922	17,927	22,074	24,192	28,531	102,168	18,952	16,627	21,795	24,419	26,494	13,481	223,936
	계	4,166	6,362	19,669	23,934	25,764	30,281	110,176	20,788	17,979	22,999	25,817	27,440	13,923	239,122
충북	포장	52	20	20	472	920	160	1,644	1,530	10	192	1,028	1,666	602	6,672
	벌크	14,826	18,947	33,406	40,875	45,050	44,707	197,811	39,204	33,123	45,621	62,091	63,614	47,215	488,679
	계	14,878	18,967	33,426	41,347	45,970	44,867	199,455	40,734	33,133	45,813	63,119	65,280	47,817	495,351
충남	포장	1,200	1,454	2,753	3,220	4,311	3,586	16,524	3,198	2,007	3,416	3,532	4,148	1,216	34,041
	벌크	29,187	28,099	68,606	84,495	87,241	82,692	380,320	57,691	47,150	75,724	83,067	107,005	75,108	826,065
	계	30,387	29,553	71,359	87,715	91,552	86,278	396,844	60,889	49,157	79,140	86,599	111,153	76,324	860,106
전북	포장				102		204	306				102	357		765
	벌크	7,621	8,961	12,144	14,107	15,141	15,240	73,214	12,389	10,228	18,265	14,350	10,239	10,130	148,815
	계	7,621	8,961	12,144	14,209	15,141	15,444	73,520	12,389	10,228	18,265	14,452	10,596	10,130	149,580
전남	포장	612		510	306	408	408	2,244	612	204	408	357	204	255	4,284
	벌크	1,194	960	1,855	1,791	1,846	5,629	13,275	3,247	1,961	4,241	5,391	5,691	5,203	39,009
	계	1,806	960	2,365	2,097	2,254	6,037	15,519	3,859	2,165	4,649	5,748	5,895	5,458	43,293
경북	포장	1,802	1,278	2,642	2,568	3,250	2,428	13,968	2,378	1,540	2,018	2,368	2,268	1,228	25,768
	벌크	22,333	26,721	57,772	71,798	83,178	85,026	346,828	65,508	57,994	67,019	76,040	84,157	50,382	747,928
	계	24,135	27,999	60,414	74,366	86,428	87,454	360,796	67,886	59,534	69,037	78,408	86,425	51,610	773,696
경남	포장	596	256	441	833	670	659	3,455	474	450	656	561	544	349	6,489
	벌크	20,775	22,162	34,805	34,009	38,933	34,166	184,850	21,888	21,189	23,262	33,333	37,182	28,311	350,015
	계	21,371	22,418	35,246	34,842	39,603	34,825	188,305	22,362	21,639	23,918	33,894	37,726	28,660	356,504
부산	포장						5	5				8			13
	벌크	2,805	2,104	5,115	8,054	10,226	9,586	37,890	8,469	7,900	9,935	9,903	11,918	10,728	96,743
	계	2,805	2,104	5,115	8,054	10,226	9,591	37,895	8,469	7,900	9,935	9,903	11,926	10,728	96,756
제주	포장														
	벌크														
	계														
합계	포장	27,177	19,281	37,707	44,576	57,805	53,020	239,566	43,379	25,471	39,708	46,515	49,020	19,203	462,862
	벌크	238,490	303,578	500,095	524,893	643,461	578,469	2,788,986	412,608	332,413	402,832	480,685	555,998	426,818	5,400,340
	계	265,667	322,859	537,802	569,469	701,266	631,489	3,028,552	455,987	357,884	442,540	527,200	605,018	446,021	5,863,202

● 라파즈한라 지역별, 품종별, 월별 내수 출하

(단위 : 톤)

지역별	월별 품종별	1 2 3 4 5 6 소계 7 8 9 10 11 12												합 계	
		중앙	포장	3,475	3,231	5,472	5,722	5,609	7,044	30,553	6,020	4,761	6,551		5,513
	벌크	50,725	58,639	91,760	75,353	95,303	73,716	445,496	58,718	53,645	59,799	58,688	62,869	34,518	773,733
	계	54,200	61,870	97,232	81,075	100,912	80,760	476,049	64,738	58,406	66,350	64,201	68,542	37,214	835,500
강원	포장	1,844	1,004	2,807	3,982	4,528	3,375	17,540	2,652	2,049	3,078	2,955	2,113	516	30,903
	벌크	8,908	6,078	17,956	27,874	34,772	26,310	121,898	16,745	13,448	19,899	20,986	20,852	9,271	223,099
	계	10,752	7,082	20,763	31,856	39,300	29,685	139,438	19,397	15,497	22,977	23,941	22,965	9,787	254,002
충북	포장	544	628	961	1,048	1,155	1,019	5,355	987	199	514	357	441	249	8,102
	벌크	15,804	22,885	37,683	37,023	49,567	46,415	209,377	32,908	24,829	33,336	31,409	36,363	19,597	387,819
	계	16,348	23,513	38,644	38,071	50,722	47,434	214,732	33,895	25,028	33,850	31,766	36,804	19,846	395,921
충남	포장	763	741	1,604	1,454	1,172	106	5,840	24	48	61	234	270	129	6,606
	벌크	15,953	25,510	29,004	22,026	32,833	21,233	146,559	31,929	21,548	15,959	21,541	21,186	28,852	287,574
	계	16,716	26,251	30,608	23,480	34,005	21,339	152,399	31,953	21,596	16,020	21,775	21,456	28,981	294,180
전북	포장	60	50	90	68	164	612	1,044	661	462	676	614	548	294	4,299
	벌크	12,755	12,580	23,174	20,259	20,603	24,010	113,381	17,904	14,712	15,537	16,708	24,739	15,630	218,611
	계	12,815	12,630	23,264	20,327	20,767	24,622	114,425	18,565	15,174	16,213	17,322	25,287	15,924	222,910
전남	포장	4,855	2,855	4,942	6,101	7,101	7,923	33,777	6,437	4,331	5,305	5,842	6,071	3,461	65,224
	벌크	44,673	49,198	67,094	73,387	82,563	53,120	370,035	31,837	33,582	37,714	40,918	46,483	38,925	599,494
	계	49,528	52,053	72,036	79,488	89,664	61,043	403,812	38,274	37,913	43,019	46,760	52,554	42,386	664,718
경북	포장			17		17	159	193	148	94	150	201	64	12	862
	벌크	28,108	31,685	74,212	84,555	87,405	80,221	386,186	64,679	58,311	64,980	70,921	76,367	55,405	776,849
	계	28,108	31,685	74,229	84,555	87,422	80,380	386,379	64,827	58,405	65,130	71,122	76,431	55,417	777,711
경남	포장	5,991	7,675	6,543	7,293	8,506	4,489	40,497	4,076	3,348	1,604	3,738	3,474	1,775	58,512
	벌크	82,914	94,209	147,272	146,509	154,410	134,451	759,765	100,939	95,074	98,696	114,545	122,002	89,605	1,380,626
	계	88,905	101,884	153,815	153,802	162,916	138,940	800,262	105,015	98,422	100,300	118,283	125,476	91,380	1,439,138
부산	포장						4,212	4,212	3,004	2,666	2,370	3,720	3,398	2,205	21,575
	벌크	27,143	41,028				45,009	113,180	35,550	30,025	28,943	31,374	37,292	29,346	305,710
	계	27,143	41,028				49,221	117,392	38,554	32,691	31,313	35,094	40,690	31,551	327,285
제주	포장	2,086	2,278	1,618	2,012	2,619	2,624	13,237	2,564	1,804	2,628	2,595	2,913	2,246	27,987
	벌크	11,408	8,196	11,142	11,407	15,906	15,243	73,302	12,172	10,751	11,896	13,431	13,687	11,639	146,878
	계	13,494	10,474	12,760	13,419	18,525	17,867	86,539	14,736	12,555	14,524	16,026	16,600	13,885	174,865
합계	포장	19,618	18,462	24,054	27,680	30,871	31,563	152,248	26,573	19,762	22,937	25,769	24,965	13,583	285,837
	벌크	298,391	350,008	499,297	498,393	573,362	519,728	2,739,179	403,381	355,925	386,759	420,521	461,840	332,788	5,100,393
	계	318,009	368,470	523,351	526,073	604,233	551,291	2,891,427	429,954	375,687	409,696	446,290	486,805	346,371	5,386,230

● 유진고려 지역별, 품종별, 월별 내수 출하

(단위 : 톤)

지역별	월별 품종별	1 2 3 4 5 6 소계 7 8 9 10 11 12												합 계	
		전북	포장	783	1,085	1,120	1,563	1,914	1,474	7,939	1,328	992	1,507		1,687
	벌크	5,914	7,082	21,309	32,263	32,257	26,354	125,179	13,669	10,887	14,575	16,070	20,070	10,901	211,351
	계	6,697	8,167	22,429	33,826	34,171	27,828	133,118	14,997	11,879	16,082	17,757	20,685	11,208	225,726
전남	포장	5,106	4,312	7,438	7,792	9,324	9,559	43,531	7,700	5,452	7,781	9,809	10,121	5,665	90,059
	벌크	65,522	66,573	95,094	105,793	126,460	104,781	564,223	79,055	66,306	83,269	140,949	160,061	109,585	1,203,448
	계	70,628	70,885	102,532	113,585	135,784	114,340	607,754	86,755	71,758	91,050	150,758	170,182	115,250	1,293,507
경남	포장														
	벌크	35,616	36,478	49,673	53,296	62,028	54,969	292,060	39,311	41,231	46,403	21,463	22,393	14,419	477,280
	계	35,616	36,478	49,673	53,296	62,028	54,969	292,060	39,311	41,231	46,403	21,463	22,393	14,419	477,280
부산	포장														
	벌크	5,927	6,369	7,868	3,296	4,329	10,011	37,800	12,902	10,514	7,911				69,127
	계	5,927	6,369	7,868	3,296	4,329	10,011	37,800	12,902	10,514	7,911				69,127
합계	포장	5,889	5,397	8,558	9,355	11,238	11,033	51,470	9,028	6,444	9,288	11,496	10,736	5,972	104,434
	벌크	112,979	116,502	173,944	194,648	225,074	196,115	1,019,262	144,937	128,938	152,158	178,482	202,524	134,905	1,961,206
	계	118,868	121,899	182,502	204,003	236,312	207,148	1,070,732	153,965	135,382	161,446	189,978	213,260	140,877	2,065,640

\* 유진고려 출하에 고려시멘트(장성), 한남시멘트(광양) 출하 포함

● 한국 지역별, 품종별, 월별 내수 출하

(단위 : 톤)

지역별	월별 품종별	1 2 3 4 5 6 소계 7 8 9 10 11 12												합 계	
		강원	포장												
	벌크	2,994	1,975	1,746	1,564	3,050	10,874	22,203	8,017	6,460	6,216	6,053	5,649	1,921	56,519
	계	2,994	1,975	1,746	1,564	3,050	10,874	22,203	8,017	6,460	6,216	6,053	5,649	1,921	56,519
경북	포장														
	벌크	30,413	36,955	62,010	74,257	77,189	66,394	347,218	50,950	50,327	65,753	67,943	72,908	50,469	705,568
	계	30,413	36,955	62,010	74,257	77,189	66,394	347,218	50,950	50,327	65,753	67,943	72,908	50,469	705,568
경남	포장														
	벌크	13,639	19,129	22,834	32,389	32,068	39,540	159,599	27,288	19,487	42,280	56,908	61,138	41,822	408,522
	계	13,639	19,129	22,834	32,389	32,068	39,540	159,599	27,288	19,487	42,280	56,908	61,138	41,822	408,522
부산	포장														
	벌크	21,775	22,930	25,099	24,826	30,210	29,563	154,403	22,434	21,159	39,450	49,374	37,107	25,999	349,926
	계	21,775	22,930	25,099	24,826	30,210	29,563	154,403	22,434	21,159	39,450	49,374	37,107	25,999	349,926
합계	포장														
	벌크	68,821	80,989	111,689	133,036	142,517	146,371	683,423	108,689	97,433	153,699	180,278	176,802	120,211	1,520,535
	계	68,821	80,989	111,689	133,036	142,517	146,371	683,423	108,689	97,433	153,699	180,278	176,802	120,211	1,520,535

● 대한 지역별, 품종별, 월별 내수 출하

(단위: 톤)

지역별	월별 품종별	월별												합 계		
		1	2	3	4	5	6	소 계	7	8	9	10	11		12	
총 남	포장															
	별크	963	1,171	1,592	1,234	1,142	896	6,998	985	833	953	741	800	712	12,022	
	계	963	1,171	1,592	1,234	1,142	896	6,998	985	833	953	741	800	712	12,022	
전 북	포장															
	별크	1,221	1,844	9,267	9,569	11,822	7,269	40,992	5,169	6,903	9,336	10,758	10,290	5,700	89,148	
	계	1,221	1,844	9,267	9,569	11,822	7,269	40,992	5,169	6,903	9,336	10,758	10,290	5,700	89,148	
전 남	포장															
	별크	602	970	868	887	998	927	5,252	910	592	840	1,198	912	614	10,318	
	계	28,576	23,048	43,376	43,557	43,533	43,119	225,209	40,891	41,483	48,031	46,461	48,111	46,572	496,758	
	계	29,178	24,018	44,244	44,444	44,531	44,046	230,461	41,801	42,075	48,871	47,659	49,023	47,186	507,076	
경 남	포장															
	별크	25,826	19,822	25,451	32,770	31,090	25,977	160,936	23,619	23,403	35,777	21,645	26,115	21,474	312,969	
	계	25,826	19,822	25,451	32,770	31,090	25,977	160,936	23,619	23,403	35,777	21,645	26,115	21,474	312,969	
부 산	포장															
	별크					120	1,398	1,518	892	1,454	1,774	21,305	25,565	24,586	77,094	
	계					120	1,398	1,518	892	1,454	1,774	21,305	25,565	24,586	77,094	
제 주	포장															
	별크	9,270	5,179	8,550	6,807	6,814	3,413	40,033	8,384	6,818	11,024	11,963	11,830	11,906	101,958	
	계	9,270	5,179	8,550	6,807	6,814	3,413	40,033	8,384	6,818	11,024	11,963	11,830	11,906	101,958	
합 계	포장	602	970	868	887	998	927	5,252	910	592	840	1,198	912	614	10,318	
	별크	65,856	51,064	88,236	93,937	94,521	82,072	475,686	79,940	80,894	106,895	112,873	122,711	110,950	1,089,949	
	계	66,458	52,034	89,104	94,824	95,519	82,999	480,938	80,850	81,486	107,735	114,071	123,623	111,564	1,100,267	

● 기타 지역별, 품종별, 월별 내수 출하

(단위: 톤)

지역별	월별 품종별	월별												합 계		
		1	2	3	4	5	6	소 계	7	8	9	10	11		12	
총 앙	포장															
	별크			19,800	10,100	10,100	10,100	50,100		10,100	10,100	10,100	10,100	10,100	90,500	
	계			19,800	10,100	10,100	10,100	50,100		10,100	10,100	10,100	10,100	90,500		
부 산	포장															
	별크											4,100			4,100	
	계										4,100			4,100		
합 계	포장															
	별크			19,800	10,100	10,100	10,100	50,100		10,100	10,100	14,200	10,100		94,600	
	계			19,800	10,100	10,100	10,100	50,100		10,100	10,100	14,200	10,100		94,600	

3-4 수요별

■ 지역별, 수요별, 월별 내수 출하

(단위: 톤)

지역별	월별 수요별	월별												합 계	
		1	2	3	4	5	6	소 계	7	8	9	10	11		12
총 앙	민수	791,086	863,060	1,330,824	1,245,177	1,571,315	1,395,206	7,196,668	1,042,813	845,772	1,080,261	1,085,368	1,198,250	839,918	13,289,050
	관수	2,284	1,993	4,610	4,212	4,859	6,677	24,635	3,297	2,589	5,197	3,385	4,677	7,047	50,827
	계	793,370	865,053	1,335,434	1,249,389	1,576,174	1,401,883	7,221,303	1,046,110	848,361	1,085,458	1,088,753	1,202,927	846,965	13,339,877
강 원	민수	52,622	64,185	133,270	202,195	238,690	257,543	948,505	167,529	138,047	174,039	181,867	193,546	112,842	1,916,375
	관수	94	122	601	1,936	2,214	754	5,721	931	1,061	895	1,197	1,046	426	11,277
	계	52,716	64,307	133,871	204,131	240,904	258,297	954,226	168,460	139,108	174,934	183,064	194,592	113,268	1,927,652
충 북	민수	94,665	116,478	223,601	239,303	282,944	261,414	1,218,405	191,108	149,120	188,701	239,029	251,529	144,482	2,382,374
	관수	656	509	634	643	796	1,189	4,427	898	909	1,899	1,194	1,568	666	11,561
	계	95,321	116,987	224,235	239,946	283,740	262,603	1,222,832	192,006	150,029	190,600	240,223	253,097	145,148	2,393,935
충 남	민수	203,249	245,631	372,862	398,065	517,827	468,394	2,206,028	361,695	313,286	438,141	454,231	510,856	323,246	4,607,483
	관수	511	387	948	1,398	1,302	1,695	6,241	1,105	1,041	2,595	1,790	3,327	2,029	18,128
	계	203,760	246,018	373,810	399,463	519,129	470,089	2,212,269	362,800	314,327	440,736	456,021	514,183	325,275	4,625,611
전 북	민수	96,645	113,963	202,208	232,503	253,092	230,162	1,128,573	164,866	144,638	198,456	211,520	217,922	156,066	2,222,041
	관수	851	756	2,343	2,800	3,526	3,178	13,454	2,302	2,087	3,633	2,507	2,927	1,302	28,212
	계	97,496	114,719	204,551	235,303	256,618	233,340	1,142,027	167,168	146,725	202,089	214,027	220,849	157,368	2,250,253
전 남	민수	295,938	292,871	435,072	460,918	520,390	441,706	2,446,895	323,917	289,966	365,426	438,408	489,332	353,040	4,706,984
	관수	2,850	3,704	5,798	9,655	11,249	9,554	42,810	7,325	4,366	6,246	6,380	8,331	5,131	80,589
	계	298,788	296,575	440,870	470,573	531,639	451,260	2,489,705	331,242	294,332	371,672	444,788	497,663	358,171	4,787,573
경 북	민수	238,682	274,969	481,421	546,147	554,510	505,915	2,601,644	392,480	359,358	421,287	457,968	507,692	345,931	5,086,360
	관수	1,027	1,258	2,055	2,477	4,400	4,538	15,755	3,979	4,384	9,058	3,445	3,374	4,015	44,010
	계	239,709	276,227	483,476	548,624	558,910	510,453	2,617,399	396,459	363,742	430,345	461,413	511,066	349,946	5,130,370
경 남	민수	335,398	372,565	504,261	551,204	599,483	559,801	2,922,712	419,252	386,415	462,247	498,696	553,280	429,526	5,672,128
	관수	2,570	2,945	5,728	4,642	4,749	4,627	25,261	2,715	3,118	4,665	4,491	5,330	4,007	49,587
	계	337,968	375,510	509,989	555,846	604,232	564,428	2,947,973	421,967	389,533	466,912	503,187	558,610	433,533	5,721,715
부 산	민수	182,162	212,354	212,188	205,764	237,826	281,431	1,331,725	219,665	209,161	251,179	287,097	284,875	231,457	2,815,159
	관수	5,415	10,608	5,355	1,824	1,547	1,311	26,060	1,420	1,195	3,386	3,619	2,942	6,118	44,740
	계	187,577	222,962	217,543	207,588	239,373	282,742	1,357,785	221,085	210,356	254,565	290,716	287,817	237,575	2,859,899
제 주	민수	67,058	47,804	66,318	63,788	85,094	79,647	409,709	75,021	66,315	81,029	90,600	91,088	80,806	894,568
	관수	826	479	756	604	908	558	4,131	421	521	419	632	682	576	7,382
	계	67,884	48,283	67,074	64,392	86,002	80,205	413,840	75,442	66,836	81,448	91,232	91,770	81,382	901,950
합 계	민수	2,357,505	2,603,880	3,962,025	4,145,064	4,861,171	4,481,219	22,410,864	3,358,346	2,902,078	3,660,766	3,944,784	4,298,370	3,017,314	43,592,522
	관수	17,084	22,761	28,828	30,191	35,550	34,081	168,495	24,393	21,271	37,993	28,640	34,204	31,317	346,313
	계	2,374,589	2,626,641	3,990,853	4,175,255	4,896,721	4,515,300	22,579,359	3,382,739	2,923,349	3,698,759	3,973,424	4,332,574	3,048,631	43,938,835

■ 지역별, 회사별, 수요별 내수 출하

(단위 : 톤)

지역별	회사별 수요별	지역별											합계
		동양	쌍용	한일	현대	아세아	성신	라파즈 한라	유진 고려	한국	대한	기타	
충 양	민수	885,471	2,171,633	2,767,755	2,040,234	1,655,149	2,846,998	831,310				90,500	13,289,050
	관수	5,662	6,852	12,639	1,711	17,977	1,796	4,190					50,827
	계	891,133	2,178,485	2,780,394	2,041,945	1,673,126	2,848,794	835,500				90,500	13,339,877
강 원	민수	448,906	474,096	133,791	269,953	44,184	239,122	249,804		56,519			1,916,375
	관수	1,892	4,802	38	204	143		4,198					11,277
	계	450,798	478,898	133,829	270,157	44,327	239,122	254,002		56,519			1,927,652
충 북	민수	221,716	274,914	426,666	244,616	325,475	495,351	393,636					2,382,374
	관수		5,100	1,405	975	1,796		2,285					11,561
	계	221,716	280,014	428,071	245,591	327,271	495,351	395,921					2,393,935
충 남	민수	373,362	559,676	940,799	1,067,609	501,246	859,186	293,583		12,022			4,607,483
	관수	2,319	2,265	3,773	2,631	5,623	920	597					18,128
	계	375,681	561,941	944,572	1,070,240	506,869	860,106	294,180		12,022			4,625,611
전 북	민수	326,968	837,732	71,894	303,204		149,580	222,764	220,751		89,148		2,222,041
	관수	13,735	6,020		3,336			146	4,975				28,212
	계	340,703	843,752	71,894	306,540		149,580	222,910	225,726		89,148		2,250,253
전 남	민수	864,720	1,314,136	48,366	28,448		43,293	658,047	1,242,898		507,076		4,706,984
	관수	6,824	16,452	33				6,671	50,609				80,589
	계	871,544	1,330,588	48,399	28,448		43,293	664,718	1,293,507		507,076		4,787,573
경 북	민수	459,519	834,575	775,741	317,691	442,229	773,696	777,341		705,568			5,086,360
	관수	17,735	7,540	9,166	3,197	6,002		370					44,010
	계	477,254	842,115	784,907	320,888	448,231	773,696	777,711		705,568			5,130,370
경 남	민수	782,596	1,575,234	207,329	116,269		355,903	1,436,323	476,983	408,522	312,969		5,672,128
	관수	20,194	13,824	8,900	2,803	153	601	2,815	297				49,587
	계	802,790	1,589,058	216,229	119,072	153	356,504	1,439,138	477,280	408,522	312,969		5,721,715
부 산	민수	1,031,538	586,562	267,007	25,137		96,677	313,782	69,127	344,135	77,094	4,100	2,815,159
	관수	7,146	4,734	13,487			79	13,503		5,791			44,740
	계	1,038,684	591,296	280,494	25,137		96,756	327,285	69,127	349,926	77,094	4,100	2,859,899
제 주	민수	252,421	366,491					173,698			101,958		894,568
	관수	4,028	2,187					1,167					7,382
	계	256,449	368,678					174,865			101,958		901,950
합 계	민수	5,647,217	8,995,049	5,639,348	4,413,161	2,968,283	5,859,806	5,350,288	2,009,759	1,514,744	1,100,267	94,600	43,592,522
	관수	79,535	69,776	49,441	14,857	31,694	3,396	35,942	55,881	5,791			346,313
	계	5,726,752	9,064,825	5,688,789	4,428,018	2,999,977	5,863,202	5,386,230	2,065,640	1,520,535	1,100,267	94,600	43,938,835

\* 유진고려 출하에 고려시멘트(장성), 한남시멘트(광양) 출하 포함

■ 회사별, 수요별, 월별 내수 출하

(단위 : 톤)

회사별	월별 수요별	월별												합계	
		1	2	3	4	5	6	소계	7	8	9	10	11		12
충 양	민수	339,655	377,040	551,110	582,992	632,284	606,711	3,089,792	426,684	374,383	475,091	462,452	481,875	336,940	5,647,217
	관수	3,399	4,436	6,209	6,818	9,410	8,438	38,710	7,210	7,533	7,924	6,877	6,038	5,243	79,535
	계	343,054	381,476	557,319	589,810	641,694	615,149	3,128,502	433,894	381,916	483,015	469,329	487,913	342,183	5,726,752
쌍 용	민수	485,619	550,731	810,888	851,899	997,990	921,399	4,618,526	669,654	578,455	745,790	834,879	905,516	642,229	8,995,049
	관수	4,688	3,623	7,238	6,584	6,559	5,923	34,615	4,358	4,911	8,056	6,812	7,027	3,997	69,776
	계	490,307	554,354	818,126	858,483	1,004,549	927,322	4,653,141	674,012	583,366	753,846	841,691	912,543	646,226	9,064,825
한 일	민수	322,835	308,406	497,143	514,179	632,142	573,547	2,848,252	475,115	390,430	516,025	503,539	528,593	377,394	5,639,348
	관수	1,047	1,167	1,960	2,564	2,171	2,743	11,652	1,899	1,578	14,355	3,994	5,212	10,751	49,441
	계	323,882	309,573	499,103	516,743	634,313	576,290	2,859,904	477,014	392,008	530,380	507,533	533,805	388,145	5,688,789
현 대	민수	230,553	252,234	372,366	395,707	504,605	447,478	2,202,943	336,545	303,843	385,821	417,495	462,850	303,664	4,413,161
	관수	198	665	1,045	616	1,135	1,537	5,196	1,017	1,042	741	1,785	4,003	1,073	14,857
	계	230,751	252,899	373,411	396,323	505,740	449,015	2,208,139	337,562	304,885	386,562	419,280	466,853	304,737	4,428,018
아 세 아	민수	147,722	181,070	276,758	273,502	316,675	313,318	1,509,045	228,812	201,319	258,239	261,143	312,452	197,273	2,968,283
	관수	1,050	1,018	1,888	2,889	3,803	4,808	15,456	2,000	1,883	1,501	2,431	3,400	5,023	31,694
	계	148,772	182,088	278,646	276,391	320,478	318,126	1,524,501	230,812	203,202	259,740	263,574	315,852	202,296	2,999,977
성 신	민수	265,609	322,797	537,649	569,094	701,117	631,438	3,027,704	455,750	357,829	442,335	526,950	603,815	445,423	5,859,806
	관수	58	62	153	375	149	51	848	237	55	205	250	1,203	598	3,396
	계	265,667	322,859	537,802	569,469	701,266	631,489	3,028,552	455,987	357,884	442,540	527,200	605,018	446,021	5,863,202
라 파 즈 한 라	민수	313,273	358,527	519,470	523,741	600,368	548,869	2,864,248	428,926	374,272	408,218	443,995	485,157	345,472	5,350,288
	관수	4,736	9,943	3,881	2,332	3,865	2,422	27,179	1,028	1,415	1,478	2,295	1,648	899	35,942
	계	318,009	368,470	523,351	526,073	604,233	551,291	2,891,427	429,954	375,687	409,696	446,290	486,805	346,371	5,386,230
유 진 고 려	민수	117,291	120,052	178,492	196,321	228,185	199,252	1,039,593	148,088	132,528	158,044	186,113	207,918	137,475	2,009,759
	관수	1,577	1,847	4,010	7,682	8,127	7,896	31,139	5,877	2,854	3,402	3,865	5,342	3,402	55,881
	계	118,868	121,899	182,502	204,003	236,312	207,148	1,070,732	153,965	135,382	161,446	189,978	213,260	140,877	2,065,640
한 국	민수	68,490	80,989	109,245	132,705	142,186	146,108	679,723	107,922	97,433	153,368	179,947	176,471	119,880	1,514,744
	관수	331		2,444	331	331	263	3,700	767		331	331	331	331	5,791
	계	68,821	80,989	111,689	133,036	142,517	146,371	683,423	108,689	97,433	153,699	180,278	176,802	120,211	1,520,535
대 한	민수	66,458	52,034	89,104	94,824	95,519	82,999	480,938	80,850	81,486	107,735	114,071	123,623	111,564	1,100,267
	관수														
	계	66,458	52,034	89,104	94,824	95,519	82,999	480,938	80,850	81,486	107,735	114,071	123,623	111,564	1,100,267
기 타	민수			19,800	10,100	10,100	10,100	50,100		10,100	10,100	14,200	10,100		94,600
	관수														
	계			19,800	10,100	10,100	10,100	50,100		10,100	10,100	14,200	10,100		94,600
합 계	민수	2,357,505	2,603,880	3,962,025	4,145,064	4,861,171	4,481,219	22,410,864	3,358,346	2,902,078	3,660,766	3,944,784	4,298,370	3,017,314	43,592,522
	관수	17,084	22,761	28,828	30,191	35,550	34,081	168,495	24,393	21,271	37,993	28,640	34,204	31,317	346,313
	계	2,374,589	2,626,641	3,990,853	4,175,255	4,896,721	4,515,300	22,579,359	3,382,739	2,923,349	3,698,759	3,973,424	4,332,574	3,048,631	43,938,835

\* 유진고려 출하에 고려시멘트(장성), 한남시멘트(광양) 출하 포함



● 동양 지역별, 수요별, 월별 내수 출하

(단위 : 톤)

지역별	월별		수요별												합 계
	1	2	3	4	5	6	소 계	7	8	9	10	11	12		
중 앙	민수	56,325	60,558	106,591	103,444	81,268	99,802	507,988	68,435	50,884	83,680	63,650	61,158	49,676	885,471
	관수	447	422	759	759	579	641	3,607	402	271	601	403	179	199	5,662
	계	56,772	60,980	107,350	104,203	81,847	100,443	511,595	68,837	51,155	84,281	64,053	61,337	49,875	891,133
강 원	민수	12,876	16,136	24,647	42,656	49,892	51,524	197,731	38,064	35,318	41,863	47,441	53,669	34,820	448,906
	관수	8	34	120	78	443	413	1,096	292	177	88	66	131	42	1,892
	계	12,884	16,170	24,767	42,734	50,335	51,937	198,827	38,356	35,495	41,951	47,507	53,800	34,862	450,798
충 북	민수	10,285	12,099	30,488	31,237	40,473	28,883	153,465	14,451	10,172	11,396	13,098	10,891	8,243	221,716
	관수														
	계	10,285	12,099	30,488	31,237	40,473	28,883	153,465	14,451	10,172	11,396	13,098	10,891	8,243	221,716
충 남	민수	21,153	28,251	35,441	33,714	48,130	44,487	211,176	31,549	21,335	28,385	30,649	33,113	17,155	373,362
	관수		7	66	370	237	199	879	175	235	151	356	405	118	2,319
	계	21,153	28,258	35,507	34,084	48,367	44,686	212,055	31,724	21,570	28,536	31,005	33,518	17,273	375,681
전 북	민수	15,818	17,418	32,827	35,068	40,750	33,479	175,360	26,254	20,066	31,909	28,008	28,391	16,980	326,968
	관수	411	405	1,026	1,695	1,830	1,578	6,945	1,199	882	1,133	1,487	1,247	842	13,735
	계	16,229	17,823	33,853	36,763	42,580	35,057	182,305	27,453	20,948	33,042	29,495	29,638	17,822	340,703
전 남	민수	63,225	61,066	90,015	96,115	107,164	97,070	514,655	62,360	53,246	67,072	50,183	74,662	42,542	864,720
	관수	339	687	491	677	736	548	3,478	748	554	600	409	671	364	6,824
	계	63,564	61,753	90,506	96,792	107,900	97,618	518,133	63,108	53,800	67,672	50,592	75,333	42,906	871,544
경 북	민수	28,721	37,116	39,159	44,668	46,610	43,485	239,759	34,162	33,701	36,950	44,823	41,334	28,790	459,519
	관수	291	394	826	720	2,416	2,575	7,222	2,545	2,950	2,726	1,174	514	604	17,735
	계	29,012	37,510	39,985	45,388	49,026	46,060	246,981	36,707	36,651	39,676	45,997	41,848	29,394	477,254
경 남	민수	48,537	57,781	80,569	82,074	85,346	82,217	436,524	59,079	54,471	61,586	62,130	63,236	45,570	782,596
	관수	1,170	1,638	1,797	1,428	1,765	1,505	9,303	1,136	1,502	2,043	2,167	1,873	2,170	20,194
	계	49,707	59,419	82,366	83,502	87,111	83,722	445,827	60,215	55,973	63,629	64,297	65,109	47,740	802,790
부 산	민수	65,004	75,190	93,379	95,815	107,300	102,874	539,562	72,086	75,928	88,630	96,369	90,174	68,789	1,031,538
	관수	363	590	608	710	789	604	3,664	408	632	432	588	769	653	7,146
	계	65,367	75,780	93,987	96,525	108,089	103,478	543,226	72,494	76,560	89,062	96,957	90,943	69,442	1,038,684
제 주	민수	17,711	11,425	17,994	18,201	25,351	22,890	113,572	20,244	19,262	23,620	26,101	25,247	24,375	252,421
	관수	370	259	516	381	615	375	2,516	305	330	150	227	249	251	4,028
	계	18,081	11,684	18,510	18,582	25,966	23,265	116,088	20,549	19,592	23,770	26,328	25,496	24,626	256,449
합 계	민수	339,655	377,040	551,110	582,992	632,284	606,711	3,089,792	426,684	374,383	475,091	462,452	481,875	336,940	5,647,217
	관수	3,399	4,436	6,209	6,818	9,410	8,438	38,710	7,210	7,533	7,924	6,877	6,038	5,243	79,535
	계	343,054	381,476	557,319	589,810	641,694	615,149	3,128,502	433,894	381,916	483,015	469,329	487,913	342,183	5,726,752

● 상용 지역별, 수요별, 월별 내수 출하

(단위 : 톤)

지역별	월별		수요별												합 계
	1	2	3	4	5	6	소 계	7	8	9	10	11	12		
중 앙	민수	132,144	144,910	212,659	200,444	263,226	232,820	1,186,203	167,242	124,797	172,598	197,773	202,090	120,930	2,171,633
	관수	721	169	1,044	1,105	1,035	621	4,695	240	101	550	548	268	450	6,852
	계	132,865	145,079	213,703	201,549	264,261	233,441	1,190,898	167,482	124,898	173,148	198,321	202,358	121,380	2,178,485
강 원	민수	8,435	15,632	32,005	55,609	68,702	80,845	261,228	44,392	34,933	42,967	34,927	31,154	24,495	474,096
	관수	48	22	170	957	313	111	1,621	480	479	572	668	736	246	4,802
	계	8,483	15,654	32,175	56,566	69,015	80,956	262,849	44,872	35,412	43,539	35,595	31,890	24,741	478,898
충 북	민수	14,999	17,026	29,371	30,002	37,364	35,183	163,945	21,691	16,911	16,845	19,082	23,923	12,517	274,914
	관수	615	385	281	167	211	477	2,136	480	644	627	618	449	146	5,100
	계	15,614	17,411	29,652	30,169	37,575	35,660	166,081	22,171	17,555	17,472	19,700	24,372	12,663	280,014
충 남	민수	15,253	22,266	40,599	44,042	59,332	50,619	232,111	36,022	35,501	66,492	62,413	85,820	41,317	559,676
	관수	67	81	237	315	86	220	1,006	118	213	330	233	196	169	2,265
	계	15,320	22,347	40,836	44,357	59,418	50,839	233,117	36,140	35,714	66,822	62,646	86,016	41,486	561,941
전 북	민수	33,333	44,203	72,718	85,508	96,162	85,350	417,274	58,810	55,666	74,868	85,845	78,073	67,196	837,732
	관수	150	161	845	319	576	527	2,578	185	412	1,468	794	473	110	6,020
	계	33,483	44,364	73,563	85,827	96,738	85,877	419,852	58,995	56,078	76,336	86,639	78,546	67,306	843,752
전 남	민수	78,259	80,978	122,518	127,598	141,112	120,409	670,874	89,071	79,219	106,404	133,575	136,542	98,451	1,314,136
	관수	782	696	1,021	1,385	1,478	1,234	6,596	1,392	1,137	2,524	1,589	2,110	1,104	16,452
	계	79,041	81,674	123,539	128,983	142,590	121,643	677,470	90,463	80,356	108,928	135,164	138,652	99,555	1,330,588
경 북	민수	49,704	54,929	94,765	91,041	88,025	74,435	452,899	63,910	58,524	63,264	68,494	76,128	51,356	834,575
	관수	420	588	651	904	757	976	4,296	416	613	546	333	833	503	7,540
	계	50,124	55,517	95,416	91,945	88,782	75,411	457,195	64,326	59,137	63,810	68,827	76,961	51,859	842,115
경 남	민수	82,742	93,073	114,966	139,062	160,042	158,472	748,357	117,002	107,331	124,750	148,342	180,822	148,630	1,575,234
	관수	1,143	761	1,229	1,115	1,752	1,528	7,528	844	890	1,058	1,492	1,137	875	13,824
	계	83,885	93,834	116,195	140,177	161,794	160,000	755,885	117,846	108,221	125,808	149,834	181,959	149,505	1,589,058
부 산	민수	44,161	56,877	64,126	53,112	49,474	47,659	315,409	39,785	37,823	45,696	47,731	53,504	46,614	586,562
	관수	292	651	1,667	214	205	176	3,205	159	301	157	319	441	152	4,734
	계	44,453	57,528	65,793	53,326	49,679	47,835	318,614	39,944	38,124	45,853	48,050	53,945	46,766	591,296
제 주	민수	26,589	20,837	27,161	25,481	34,551	35,607	170,226	31,729	27,750	31,906	36,697	37,460	30,723	366,491
	관수	450	109	93	103	146	53	954	44	121	224	218	384	242	2,187
	계	27,039	20,946	27,254	25,584	34,697	35,660	171,180	31,773	27,871	32,130	36,915	37,844	30,965	368,678
합 계	민수	485,619	550,731	810,888	851,899	997,990	921,399	4,618,526	669,654	578,455	745,790	834,879	905,516	642,229	8,995,049
	관수	4,688	3,623	7,238	6,584	6,559	5,923	34,615	4,358	4,911	8,056	6,812	7,027	3,997	69,776
	계	490,307	554,354	818,126	858,483	1,004,549	927,322	4,653,141	674,012	5					

● 한일 지역별, 수요별, 월별 내수 출하

(단위 : 톤)

지역별	월별 수요별	1	2	3	4	5	6	소계	7	8	9	10	11	12	합 계
		중앙	민수	172,022	145,388	253,252	232,480	312,227	285,636	1,401,005	246,008	191,120	259,527	247,029	240,641
	관수	415	511	576	355	701	979	3,537	1,146	836	2,839	837	1,422	2,022	12,639
	계	172,437	145,899	253,828	232,835	312,928	286,615	1,404,542	247,154	191,956	262,366	247,866	242,063	184,447	2,780,394
강원	민수	6,263	6,899	9,765	10,162	14,285	15,636	63,010	11,960	9,342	12,598	13,374	14,377	9,130	133,791
	관수	38						38							38
	계	6,301	6,899	9,765	10,162	14,285	15,636	63,048	11,960	9,342	12,598	13,374	14,377	9,130	133,829
충북	민수	17,379	18,759	40,177	41,922	50,201	44,480	212,918	32,724	28,592	37,595	39,689	47,415	27,733	426,666
	관수					16		16		851	25	286	227		1,405
	계	17,379	18,759	40,177	41,922	50,217	44,480	212,934	32,724	28,592	38,446	39,714	47,701	27,960	428,071
충남	민수	47,169	52,565	75,030	83,972	106,111	97,461	462,308	73,928	65,576	93,064	86,705	98,666	60,552	940,799
	관수									1,548	293	1,119	813		3,773
	계	47,169	52,565	75,030	83,972	106,111	97,461	462,308	73,928	65,576	94,612	86,998	99,785	61,365	944,572
전북	민수	3,875	4,230	5,947	7,616	8,764	7,869	38,301	5,965	5,406	3,240	5,919	7,062	6,001	71,894
	관수														
	계	3,875	4,230	5,947	7,616	8,764	7,869	38,301	5,965	5,406	3,240	5,919	7,062	6,001	71,894
전남	민수	2,503	2,352	3,477	2,882	5,397	4,383	20,994	5,295	4,095	5,100	4,425	4,114	4,343	48,366
	관수	32	1					33							33
	계	2,535	2,353	3,477	2,882	5,397	4,383	21,027	5,295	4,095	5,100	4,425	4,114	4,343	48,399
경북	민수	43,936	49,712	76,794	100,711	82,640	72,038	425,831	57,519	50,410	60,267	64,290	71,660	45,764	775,741
	관수	116		74	72	268	47	577	181	13	5,113	664	528	2,090	9,166
	계	44,052	49,712	76,868	100,783	82,908	72,085	426,408	57,700	50,423	65,380	64,954	72,188	47,854	784,907
경남	민수	12,598	14,319	16,058	15,987	17,634	16,006	92,602	17,342	15,194	19,613	20,466	20,751	21,361	207,329
	관수	33	59	674	1,568	964	1,475	4,773	486	532	1,538	166	719	686	8,900
	계	12,631	14,378	16,732	17,555	18,598	17,481	97,375	17,828	15,726	21,151	20,632	21,470	22,047	216,229
부산	민수	17,090	14,182	16,643	18,447	34,883	30,038	131,283	24,374	20,695	25,021	21,642	23,907	20,085	267,007
	관수	413	596	636	569	222	242	2,678	86	197	2,466	2,009	1,138	4,913	13,487
	계	17,503	14,778	17,279	19,016	35,105	30,280	133,961	24,460	20,892	27,487	23,651	25,045	24,998	280,494
제주	민수														
	관수														
	계														
합계	민수	322,835	308,406	497,143	514,179	632,142	573,547	2,848,252	475,115	390,430	516,025	503,539	528,593	377,394	5,639,348
	관수	1,047	1,167	1,960	2,564	2,171	2,743	11,652	1,899	1,578	14,355	3,994	5,212	10,751	49,441
	계	323,882	309,573	499,103	516,743	634,313	576,290	2,859,904	477,014	392,008	530,380	507,533	533,805	388,145	5,688,789

● 현대 지역별, 수요별, 월별 내수 출하

(단위 : 톤)

지역별	월별 수요별	1	2	3	4	5	6	소계	7	8	9	10	11	12	합 계
		중앙	민수	119,761	126,153	193,944	192,192	245,718	203,894	1,081,662	157,032	140,380	174,113	166,293	193,465
	관수			408	102	153	102	765	153	102	153	200	338		1,711
	계	119,761	126,153	194,352	192,294	245,871	203,996	1,082,427	157,185	140,482	174,266	166,493	193,803	127,289	2,041,945
강원	민수	5,663	7,726	20,579	31,669	33,688	33,367	132,692	20,874	15,515	21,169	26,724	35,179	17,800	269,953
	관수			51	51		51	153		51					204
	계	5,663	7,726	20,630	31,720	33,688	33,418	132,845	20,874	15,566	21,169	26,724	35,179	17,800	270,157
충북	민수	9,543	7,929	19,413	23,684	24,023	24,299	108,891	19,287	16,997	22,765	28,235	32,517	15,924	244,616
	관수	29		136	73	72	106	416	115	183			255	6	975
	계	9,572	7,929	19,549	23,757	24,095	24,405	109,307	19,402	17,180	22,765	28,235	32,772	15,930	245,591
충남	민수	50,377	60,341	71,855	78,100	124,923	112,086	497,682	85,036	83,546	104,667	117,474	110,252	68,952	1,067,609
	관수	40	119	121	106	285	619	1,290	220	300	176	263	221	161	2,631
	계	50,417	60,460	71,976	78,206	125,208	112,705	498,972	85,256	83,846	104,843	117,737	110,473	69,113	1,070,240
전북	민수	15,539	16,606	23,944	27,049	26,186	29,012	138,336	23,581	20,009	29,341	31,459	37,551	22,927	303,204
	관수	16	94	140	117	449	362	1,178	54	100	234	226	1,194	350	3,336
	계	15,555	16,700	24,084	27,166	26,635	29,374	139,514	23,635	20,109	29,575	31,685	38,745	23,277	306,540
전남	민수	2,508	2,879	2,171	2,302	3,519	2,150	15,529	1,687	2,170	2,383	3,682	1,910	1,087	28,448
	관수														
	계	2,508	2,879	2,171	2,302	3,519	2,150	15,529	1,687	2,170	2,383	3,682	1,910	1,087	28,448
경북	민수	18,250	20,426	30,407	30,684	35,991	32,437	168,195	19,867	18,881	21,957	25,574	33,377	29,840	317,691
	관수	33	84	163	136	94	191	701	237	260	178	637	774	410	3,197
	계	18,283	20,510	30,570	30,820	36,085	32,628	168,896	20,104	19,141	22,135	26,211	34,151	30,250	320,888
경남	민수	6,308	7,729	7,651	7,482	8,942	8,868	46,980	8,245	5,283	7,646	15,772	16,003	16,340	116,269
	관수	80	368	26	31	82	106	693	238	46		459	1,221	146	2,803
	계	6,388	8,097	7,677	7,513	9,024	8,974	47,673	8,483	5,329	7,646	16,231	17,224	16,486	119,072
부산	민수	2,604	2,445	2,402	2,545	1,615	1,365	12,976	936	1,062	1,780	2,282	2,596	3,505	25,137
	관수														
	계	2,604	2,445	2,402	2,545	1,615	1,365	12,976	936	1,062	1,780	2,282	2,596	3,505	25,137
제주	민수														
	관수														
	계														
합계	민수	230,553	252,234	372,366	395,707	504,605	447,478	2,202,943	336,545	303,843	385,821	417,495	462,850	303,664	4,413,161
	관수	198	665	1,045	616	1,135	1,537	5,196	1,017	1,042	741	1,785	4,003	1,073	14,857
	계	230,751	252,899	373,411	396,323	505,740	449,015	2,208,139	337,562	304,885	386,562	419,280	466,853	304,737	4,428,018

● 아세아 지역별, 수요별, 월별 내수 출하

(단위 : 톤)

지역별	월별 수요별	1	2	3	4	5	6	소 계	7	8	9	10	11	12	합 계
		중 앙	민수	98,151	118,974	150,222	142,914	173,905	166,400	850,566	121,335	114,300	145,648	127,507	174,551
	관수	686	563	883	1,514	2,022	3,416	9,084	768	915	515	952	1,596	4,147	17,977
	계	98,837	119,537	151,105	144,428	175,927	169,816	859,650	122,103	115,215	146,163	128,459	176,147	125,389	1,673,126
강 원	민수	1,473	2,439	4,254	5,595	5,426	5,510	24,697	4,196	3,357	3,485	4,053	3,292	1,104	44,184
	관수			102		41		143							143
	계	1,473	2,439	4,356	5,595	5,467	5,510	24,840	4,196	3,357	3,485	4,053	3,292	1,104	44,327
충 북	민수	11,245	18,231	32,161	33,232	34,474	36,801	166,144	28,580	18,307	20,641	44,225	35,034	12,544	325,475
	관수		78	138	211	214	73	714	49	62	217	366	243	145	1,796
	계	11,245	18,309	32,299	33,443	34,688	36,874	166,858	28,629	18,369	20,858	44,591	35,277	12,689	327,271
충 남	민수	21,438	25,279	46,461	45,896	52,648	55,293	247,015	41,333	35,762	49,448	47,875	50,127	29,686	501,246
	관수	197	134	441	519	678	592	2,561	592	273	362	645	855	335	5,623
	계	21,635	25,413	46,902	46,415	53,326	55,885	249,576	41,925	36,035	49,810	48,520	50,982	30,021	506,869
전 북	민수														
	관수														
	계														
전 남	민수														
	관수														
	계														
경 북	민수	15,415	16,147	43,660	45,865	50,222	49,314	220,623	33,368	29,593	39,017	37,483	49,448	32,697	442,229
	관수	167	192	324	645	848	727	2,903	591	531	407	468	706	396	6,002
	계	15,582	16,339	43,984	46,510	51,070	50,041	223,526	33,959	30,124	39,424	37,951	50,154	33,093	448,231
경 남	민수														
	관수		51					51		102					153
	계		51					51		102					153
부 산	민수														
	관수														
	계														
제 주	민수														
	관수														
	계														
합 계	민수	147,722	181,070	276,758	273,502	316,675	313,318	1,509,045	228,812	201,319	258,239	261,143	312,452	197,273	2,968,283
	관수	1,050	1,018	1,888	2,889	3,803	4,808	15,456	2,000	1,883	1,501	2,431	3,400	5,023	31,694
	계	148,772	182,088	278,646	276,391	320,478	318,126	1,524,501	230,812	203,202	259,740	263,574	315,852	202,296	2,999,977

● 성신 지역별, 수요별, 월별 내수 출하

(단위 : 톤)

지역별	월별 수요별	1	2	3	4	5	6	소 계	7	8	9	10	11	12	합 계
		중 앙	민수	158,498	205,535	298,013	282,854	384,230	316,670	1,645,800	218,374	156,094	168,579	209,076	247,869
	관수			51	51	98	42	242	237	55	205	184	708	165	1,796
	계	158,498	205,535	298,064	282,905	384,328	316,712	1,646,042	218,611	156,149	168,784	209,260	248,577	201,371	2,848,794
강 원	민수	4,166	6,362	19,669	23,934	25,764	30,281	110,176	20,788	17,979	22,999	25,817	27,440	13,923	239,122
	관수														
	계	4,166	6,362	19,669	23,934	25,764	30,281	110,176	20,788	17,979	22,999	25,817	27,440	13,923	239,122
충 북	민수	14,878	18,967	33,426	41,347	45,970	44,867	199,455	40,734	33,133	45,813	63,119	65,280	47,817	495,351
	관수														
	계	14,878	18,967	33,426	41,347	45,970	44,867	199,455	40,734	33,133	45,813	63,119	65,280	47,817	495,351
충 남	민수	30,387	29,553	71,359	87,715	91,552	86,278	396,844	60,889	49,157	79,140	86,599	110,666	75,891	859,186
	관수												487	433	920
	계	30,387	29,553	71,359	87,715	91,552	86,278	396,844	60,889	49,157	79,140	86,599	111,153	76,324	860,106
전 북	민수	7,621	8,961	12,144	14,209	15,141	15,444	73,520	12,389	10,228	18,265	14,452	10,596	10,130	149,580
	관수														
	계	7,621	8,961	12,144	14,209	15,141	15,444	73,520	12,389	10,228	18,265	14,452	10,596	10,130	149,580
전 남	민수	1,806	960	2,365	2,097	2,254	6,037	15,519	3,859	2,165	4,649	5,748	5,895	5,458	43,293
	관수														
	계	1,806	960	2,365	2,097	2,254	6,037	15,519	3,859	2,165	4,649	5,748	5,895	5,458	43,293
경 북	민수	24,135	27,999	60,414	74,366	86,428	87,454	360,796	67,886	59,534	69,037	78,408	86,425	51,610	773,696
	관수														
	계	24,135	27,999	60,414	74,366	86,428	87,454	360,796	67,886	59,534	69,037	78,408	86,425	51,610	773,696
경 남	민수	21,313	22,356	35,144	34,518	39,552	34,821	187,704	22,362	21,639	23,918	33,894	37,726	28,660	355,903
	관수	58	62	102	324	51	4	601							601
	계	21,371	22,418	35,246	34,842	39,603	34,825	188,305	22,362	21,639	23,918	33,894	37,726	28,660	356,504
부 산	민수	2,805	2,104	5,115	8,054	10,226	9,586	37,890	8,469	7,900	9,935	9,837	11,918	10,728	96,677
	관수						5	5				66	8		79
	계	2,805	2,104	5,115	8,054	10,226	9,591	37,895	8,469	7,900	9,935	9,903	11,926	10,728	96,756
제 주	민수														
	관수														
	계														
합 계	민수	265,609	322,797	537,649	569,094	701,117	631,438	3,027,704	455,750	357,829	442,335	526,950	603,815	445,423	5,859,806
	관수	58	62	153	375	149	51	848	237	55	205	250	1,203	598	3,396
	계	265,667	322,859	537,802	569,469	701,266	631,489	3,028,552	455,987	357,884	442,540	527,200	605,018	446,021	5,863,202

● 라파즈한 지역별, 수요별, 월별 내수 출하

(단위 : 톤)

지역별	월별 수요별	1 2 3 4 5 6						소 계	7 8 9 10 11 12						합 계
		1	2	3	4	5	6		7	8	9	10	11	12	
중 앙	민수	54,185	61,542	96,343	80,749	100,641	79,884	473,344	64,387	58,097	66,016	63,940	68,376	37,150	831,310
	관수	15	328	889	326	271	876	2,705	351	309	334	261	166	64	4,190
	계	54,200	61,870	97,232	81,075	100,912	80,760	476,049	64,738	58,406	66,350	64,201	68,542	37,214	835,500
강 원	민수	10,752	7,016	20,605	31,006	37,883	29,506	136,768	19,238	15,143	22,742	23,478	22,786	9,649	249,804
	관수		66	158	850	1,417	179	2,670	159	354	235	463	179	138	4,198
	계	10,752	7,082	20,763	31,856	39,300	29,685	139,438	19,397	15,497	22,977	23,941	22,965	9,787	254,002
충 북	민수	16,336	23,467	38,565	37,879	50,439	46,901	213,587	33,641	25,008	33,646	31,581	36,469	19,704	393,636
	관수	12	46	79	192	283	533	1,145	254	20	204	185	335	142	2,285
	계	16,348	23,513	38,644	38,071	50,722	47,434	214,732	33,895	25,028	33,850	31,766	36,804	19,846	395,921
충 남	민수	16,509	26,205	30,525	23,392	33,989	21,274	151,894	31,953	21,576	15,992	21,775	21,412	28,981	293,583
	관수	207	46	83	88	16	65	505		20	28		44	597	
	계	16,716	26,251	30,608	23,480	34,005	21,339	152,399	31,953	21,596	16,020	21,775	21,456	28,981	294,180
전 북	민수	12,731	12,630	23,264	20,327	20,766	24,585	114,303	18,565	15,174	16,202	17,322	25,274	15,924	222,764
	관수	84				1	37	122					13	146	
	계	12,815	12,630	23,264	20,327	20,767	24,622	114,425	18,565	15,174	16,213	17,322	25,287	15,924	222,910
전 남	민수	49,218	51,484	71,428	78,908	88,086	60,493	399,617	38,102	37,399	42,512	46,243	52,079	42,095	658,047
	관수	310	569	608	580	1,578	550	4,195	172	514	507	517	475	291	6,671
	계	49,528	52,053	72,036	79,488	89,664	61,043	403,812	38,274	37,913	43,019	46,760	52,554	42,386	664,718
경 북	민수	28,108	31,685	74,212	84,555	87,405	80,358	386,323	64,818	58,388	65,042	70,953	76,412	55,405	777,341
	관수			17		17	22	56	9	17	88	169	19	12	370
	계	28,108	31,685	74,229	84,555	87,422	80,380	386,379	64,827	58,405	65,130	71,122	76,431	55,417	777,711
경 남	민수	88,819	101,878	151,915	153,626	162,781	138,931	797,950	105,004	98,376	100,274	118,076	125,363	91,280	1,436,323
	관수	86	6	1,900	176	135	9	2,312	11	46	26	207	113	100	2,815
	계	88,905	101,884	153,815	153,802	162,916	138,940	800,262	105,015	98,422	100,300	118,283	125,476	91,380	1,439,138
부 산	민수	23,127	32,257				49,200	104,584	38,554	32,626	31,313	34,788	40,435	31,482	313,782
	관수	4,016	8,771				21	12,808		65	306	255	69	13,503	
	계	27,143	41,028				49,221	117,392	38,554	32,691	31,313	35,044	40,690	31,551	327,285
제 주	민수	13,488	10,363	12,613	13,299	18,378	17,737	85,878	14,664	12,485	14,479	15,839	16,551	13,802	173,698
	관수	6	111	147	120	147	130	661	72	70	45	187	49	83	1,167
	계	13,494	10,474	12,760	13,419	18,525	17,867	86,539	14,736	12,555	14,524	16,026	16,600	13,885	174,865
합 계	민수	313,273	358,527	519,470	523,741	600,368	548,869	2,864,248	428,926	374,272	408,218	443,995	485,157	345,472	5,350,288
	관수	4,736	9,943	3,881	2,332	3,865	2,422	27,179	1,028	1,415	1,478	2,295	1,648	899	35,942
	계	318,009	368,470	523,351	526,073	604,233	551,291	2,891,427	429,954	375,687	409,696	446,290	486,805	346,371	5,386,230

● 유진고려 지역별, 수요별, 월별 내수 출하

(단위 : 톤)

지역별	월별 수요별	1 2 3 4 5 6						소 계	7 8 9 10 11 12						합 계
		1	2	3	4	5	6		7	8	9	10	11	12	
전 북	민수	6,507	8,071	22,097	33,157	33,501	27,154	130,487	14,133	11,186	15,295	17,757	20,685	11,208	220,751
	관수	190	96	332	669	670	674	2,631	864	693	787				4,975
	계	6,697	8,167	22,429	33,826	34,171	27,828	133,118	14,997	11,879	16,082	17,757	20,685	11,208	225,726
전 남	민수	69,241	69,134	98,854	106,572	128,327	107,118	579,246	81,742	69,597	88,435	146,893	165,107	111,878	1,242,898
	관수	1,387	1,751	3,678	7,013	7,457	7,222	28,508	5,013	2,161	2,615	3,865	5,075	3,372	50,609
	계	70,628	70,885	102,532	113,585	135,784	114,340	607,754	86,755	71,758	91,050	150,758	170,182	115,250	1,293,507
경 남	민수	35,616	36,478	49,673	53,296	62,028	54,969	292,060	39,311	41,231	46,403	21,463	22,126	14,389	476,983
	관수											267	30	297	
	계	35,616	36,478	49,673	53,296	62,028	54,969	292,060	39,311	41,231	46,403	21,463	22,393	14,419	477,280
부 산	민수	5,927	6,369	7,868	3,296	4,329	10,011	37,800	12,902	10,514	7,911				69,127
	관수														
	계	5,927	6,369	7,868	3,296	4,329	10,011	37,800	12,902	10,514	7,911				69,127
합 계	민수	117,291	120,052	178,492	196,321	228,185	199,252	1,039,593	148,088	132,528	158,044	186,113	207,918	137,475	2,009,759
	관수	1,577	1,847	4,010	7,682	8,127	7,896	31,139	5,877	2,854	3,402	3,865	5,342	3,402	55,881
	계	118,868	121,899	182,502	204,003	236,312	207,148	1,070,732	153,965	135,382	161,446	189,978	213,260	140,877	2,065,640

\* 유진고려 출하에 고려시멘트(장성), 한남시멘트(광양) 출하 포함

● 한국 지역별, 수요별, 월별 내수 출하

(단위 : 톤)

지역별	월별 수요별	1 2 3 4 5 6						소 계	7 8 9 10 11 12						합 계
		1	2	3	4	5	6		7	8	9	10	11	12	
강 원	민수	2,994	1,975	1,746	1,564	3,050	10,874	22,203	8,017	6,460	6,216	6,053	5,649	1,921	56,519
	관수														
	계	2,994	1,975	1,746	1,564	3,050	10,874	22,203	8,017	6,460	6,216	6,053	5,649	1,921	56,519
경 북	민수	30,413	36,955	62,010	74,257	77,189	66,394	347,218	50,950	50,327	65,753	67,943	72,908	50,469	705,568
	관수														
	계	30,413	36,955	62,010	74,257	77,189	66,394	347,218	50,950	50,327	65,753	67,943	72,908	50,469	705,568
경 남	민수	13,639	19,129	22,834	32,389	32,068	39,540	159,599	27,288	19,487	42,280	56,908	61,138	41,822	408,522
	관수														
	계	13,639	19,129	22,834	32,389	32,068	39,540	159,599	27,288	19,487	42,280	56,908	61,138	41,822	408,522
부 산	민수	21,444	22,930	22,655	24,495	29,879	29,300	150,703	21,667	21,159	39,119	49,043	36,776	25,668	344,135
	관수	331		2,444	331	331	263	3,700	767		331	331	331	331	5,791
	계	21,775	22,930	25,099	24,826	30,210	29,563	154,403	22,434	21,159	39,450	49,374	37,107	25,999	349,926
합 계	민수	68,490	80,989	109,245	132,705	142,186	146,108	679,723	107,922	97,433	153,368	179,947	176,471	119,880	1,514,744
	관수	331		2,444	331	331	263	3,700	767		331	331	331	331	5,791
	계	68,821	80,989	111,689	133,036	142,517	146,371	683,423	108,689	97,433	153,699	180,278	176,802	120,211	1,520,535

● 대한 지역별, 수요별, 월별 내수 출하

(단위: 톤)

지역별	월별 수요별	1	2	3	4	5	6	소 계	7	8	9	10	11	12	합 계
		총 남	민수	963	1,171	1,592	1,234	1,142	896	6,998	985	833	953	741	800
	관수														
	계	963	1,171	1,592	1,234	1,142	896	6,998	985	833	953	741	800	712	12,022
전 북	민수	1,221	1,844	9,267	9,569	11,822	7,269	40,992	5,169	6,903	9,336	10,758	10,290	5,700	89,148
	관수														
	계	1,221	1,844	9,267	9,569	11,822	7,269	40,992	5,169	6,903	9,336	10,758	10,290	5,700	89,148
전 남	민수	29,178	24,018	44,244	44,444	44,531	44,046	230,461	41,801	42,075	48,871	47,659	49,023	47,186	507,076
	관수														
	계	29,178	24,018	44,244	44,444	44,531	44,046	230,461	41,801	42,075	48,871	47,659	49,023	47,186	507,076
경 남	민수	25,826	19,822	25,451	32,770	31,090	25,977	160,936	23,619	23,403	35,777	21,645	26,115	21,474	312,969
	관수														
	계	25,826	19,822	25,451	32,770	31,090	25,977	160,936	23,619	23,403	35,777	21,645	26,115	21,474	312,969
부 산	민수					120	1,398	1,518	892	1,454	1,774	21,305	25,565	24,586	77,094
	관수														
	계					120	1,398	1,518	892	1,454	1,774	21,305	25,565	24,586	77,094
제 주	민수	9,270	5,179	8,550	6,807	6,814	3,413	40,033	8,384	6,818	11,024	11,963	11,830	11,906	101,958
	관수														
	계	9,270	5,179	8,550	6,807	6,814	3,413	40,033	8,384	6,818	11,024	11,963	11,830	11,906	101,958
합 계	민수	66,458	52,034	89,104	94,824	95,519	82,999	480,938	80,850	81,486	107,735	114,071	123,623	111,564	1,100,267
	관수														
	계	66,458	52,034	89,104	94,824	95,519	82,999	480,938	80,850	81,486	107,735	114,071	123,623	111,564	1,100,267

● 기타 지역별, 수요별, 월별 내수 출하

(단위: 톤)

지역별	월별 수요별	1	2	3	4	5	6	소 계	7	8	9	10	11	12	합 계
		중 앙	민수			19,800	10,100	10,100	10,100	50,100		10,100	10,100	10,100	10,100
	관수														
	계			19,800	10,100	10,100	10,100	50,100		10,100	10,100	10,100	10,100		90,500
부 산	민수											4,100			4,100
	관수														
	계											4,100			4,100
합 계	민수			19,800	10,100	10,100	10,100	50,100		10,100	10,100	14,200	10,100		94,600
	관수														
	계			19,800	10,100	10,100	10,100	50,100		10,100	10,100	14,200	10,100		94,600

3-5 공장별

■ 동양 삼척공장 지역별, 제품별, 월별 내수 출하

(단위: 톤)

지역별	월별 제품별	1	2	3	4	5	6	소 계	7	8	9	10	11	12	합 계
		중 앙	PC	4,362	3,485	4,487	4,273	5,586	4,282	26,475	8,649	4,883	10,589	4,036	10,585
	SC														
	계	4,362	3,485	4,487	4,273	5,586	4,282	26,475	8,649	4,883	10,589	4,036	10,585	11,715	76,932
강 원	PC	11,521	13,734	22,817	37,959	44,009	43,564	173,604	33,322	29,518	37,999	43,286	48,497	32,667	398,893
	SC														
	계	11,521	13,734	22,817	37,959	44,009	43,564	173,604	33,322	29,518	37,999	43,286	48,497	32,667	398,893
전 북	PC			15	17	190	162	384	37	79	208	405	345		1,458
	SC														
	계			15	17	190	162	384	37	79	208	405	345		1,458
경 북	PC	793	1,483	1,172	387	2,553	3,159	9,547	2,553	2,807	2,545	1,099	376	454	19,381
	SC														
	계	793	1,483	1,172	387	2,553	3,159	9,547	2,553	2,807	2,545	1,099	376	454	19,381
합 계	PC	16,676	18,702	28,491	42,636	52,338	51,167	210,010	44,561	37,287	51,341	48,826	59,803	44,836	496,664
	SC														
	계	16,676	18,702	28,491	42,636	52,338	51,167	210,010	44,561	37,287	51,341	48,826	59,803	44,836	496,664

■ 동양 동해공장 지역별, 제품별, 월별 내수 출하

(단위: 톤)

지역별	월별 제품별	1	2	3	4	5	6	소 계	7	8	9	10	11	12	합 계
		강 원	PC	1,363	1,581	1,683	2,813	3,087	4,214	14,741	1,527	2,011	1,782	1,896	2,651
	SC														
	계	1,363	1,581	1,683	2,813	3,087	4,214	14,741	1,527	2,011	1,782	1,896	2,651	1,647	26,255

■ 동양 성북공장 지역별, 제품별, 월별 내수 출하

(단위: 톤)

지역별	월별 제품별	1	2	3	4	5	6	소 계	7	8	9	10	11	12	합 계
		중 앙	PC	3,341	5,096	10,394	16,093	-14,285	22,518	43,157	17,013	15,502	17,812	16,860	15,926
	SC														
	계	3,341	5,096	10,394	16,093	-14,285	22,518	43,157	17,013	15,502	17,812	16,860	15,926	9,934	136,204

■ 동양 부곡공장 지역별, 제품별, 월별 내수 출하

(단위 : 톤)

지역별	월별 제품별	1	2	3	4	5	6	소 계	7	8	9	10	11	12	합 계
		중 앙	PC	15,433	10,817	19,605	24,343	17,402	22,499	110,099	6,513	2,859	7,865	1,811	
	SC											3,370	3,611	119	7,100
	계	15,433	10,817	19,605	24,343	17,402	22,499	110,099	6,513	2,859	7,865	5,181	3,611	948	137,076
충 남	PC	1,295	1,464	3,152	2,058	1,807	1,167	10,943	816	336	1,637	1,032		1,172	15,936
	SC														
	계	1,295	1,464	3,152	2,058	1,807	1,167	10,943	816	336	1,637	1,032		1,172	15,936
전 북	PC						376	376	530						906
	SC														
	계						376	376	530						906
합 계	PC	16,728	12,281	22,757	26,401	19,209	24,042	121,418	7,859	3,195	9,502	2,843		2,001	146,818
	SC											3,370	3,611	119	7,100
	계	1,363	1,581	1,683	2,813	3,087	4,214	14,741	1,527	2,011	1,782	1,896	2,651	1,647	26,255

■ 동양 인천공장 지역별, 제품별, 월별 내수 출하

(단위 : 톤)

지역별	월별 제품별	1	2	3	4	5	6	소 계	7	8	9	10	11	12	합 계
		중 앙	PC	33,636	41,582	72,864	59,494	73,044	51,139	331,759	35,632	27,601	44,876	36,230	31,020
	SC						100	105			2,806	595			3,506
	계	33,636	41,582	72,864	59,494	73,144	51,144	331,864	35,632	27,601	47,682	36,825	31,020	27,278	537,902
충 남	PC	2,945	3,438	2,557	756	1,299	1,249	12,244	903	694	173	230	317		14,561
	SC														
	계	2,945	3,438	2,557	756	1,299	1,249	12,244	903	694	173	230	317		14,561
전 북	PC	434	206	48	140	94	82	1,004	29	28	314	325	234	38	1,972
	SC				1,099			1,099							1,099
	계	434	206	48	1,239	94	82	2,103	29	28	314	325	234	38	3,071
부 산	PC	262						262							262
	SC														
	계	262						262							262
합 계	PC	37,277	45,226	75,469	60,390	74,437	52,470	345,269	36,564	28,323	45,363	36,785	31,571	27,316	551,191
	SC				1,099	100	5	1,204			2,806	595			4,605
	계	37,277	45,226	75,469	61,489	74,537	52,475	346,473	36,564	28,323	48,169	37,380	31,571	27,316	555,796

■ 동양 대전공장 지역별, 제품별, 월별 내수 출하

(단위 : 톤)

지역별	월별 제품별	1	2	3	4	5	6	소 계	7	8	9	10	11	12	합 계
		충 남	PC	11,468	15,927	24,280	25,333	31,845	29,815	138,668	20,273	15,083	20,860	19,406	24,330
	SC														
	계	11,468	15,927	24,280	25,333	31,845	29,815	138,668	20,273	15,083	20,860	19,406	24,330	13,820	252,440
전 북	PC			268				268	88	116	220	214	60		966
	SC														
	계			268				268	88	116	220	214	60		966
합 계	PC	11,468	15,927	24,548	25,333	31,845	29,815	138,936	20,361	15,199	21,080	19,620	24,390	13,820	253,406
	SC														
	계	11,468	15,927	24,548	25,333	31,845	29,815	138,936	20,361	15,199	21,080	19,620	24,390	13,820	253,406

■ 동양 광양공장 지역별, 제품별, 월별 내수 출하

(단위 : 톤)

지역별	월별 제품별	1	2	3	4	5	6	소 계	7	8	9	10	11	12	합 계
		충 남	PC					4,195	4,888	9,083	3,091	2,975	2,684	3,643	1,282
	SC														
	계					4,195	4,888	9,083	3,091	2,975	2,684	3,643	1,282		22,758
전 북	PC		592	2,147	571	113	153	3,576	100	13	8	729	594	392	5,412
	SC	567	655	3,642	4,863	6,482	5,797	22,006	2,895	2,610	3,703	4,294	3,190	1,105	39,803
	계	567	1,247	5,789	5,434	6,595	5,950	25,582	2,995	2,623	3,711	5,023	3,784	1,497	45,215
전 남	PC	17,024	14,854	20,996	17,924	16,317	18,655	105,770	14,190	9,606	11,922	7,569	17,653	12,023	178,733
	SC	35,296	35,256	49,050	57,584	64,328	57,046	298,560	31,536	27,499	37,860	23,194	33,120	13,832	465,601
	계	52,320	50,110	70,046	75,508	80,645	75,701	404,330	45,726	37,105	49,782	30,763	50,773	25,855	644,334
경 북	PC														
	SC	1,099	2,081	3,001	2,820	3,221	2,210	14,432	1,073	863	417	684	712		18,181
	계	1,099	2,081	3,001	2,820	3,221	2,210	14,432	1,073	863	417	684	712		18,181
경 남	PC	3,243	5,618	7,846	12,821	11,993	13,274	54,795	8,453	8,080	7,422	5,923	8,879	7,118	100,670
	SC	17,715	22,266	35,094	32,715	30,101	31,967	169,858	23,136	20,651	23,298	24,360	21,388	13,368	296,059
	계	20,958	27,884	42,940	45,536	42,094	45,241	224,653	31,589	28,731	30,720	30,283	30,267	20,486	396,729
부 산	PC	23	90	46		48		207	10	14			18	52	301
	SC														
	계	23	90	46		48		207	10	14			18	52	301
합 계	PC	20,290	21,154	31,035	31,316	32,666	36,970	173,431	25,844	20,688	22,036	17,864	28,426	19,585	307,874
	SC	54,677	60,258	90,787	97,982	104,132	97,020	504,856	58,640	51,623	65,278	52,532	58,410	28,305	819,644
	계	74,967	81,412	121,822	129,298	136,798	133,990	678,287	84,484	72,311	87,314	70,396	86,836	47,890	1,127,518

■ 동양 도안공장 지역별, 제품별, 월별 내수 출하

(단위 : 톤)

지역별	월별 제품별	1	2	3	4	5	6	소 계	7	8	9	10	11	12	합 계
		중 앙	PC												195
	SC														
	계												195		195
충 북	PC	10,285	12,099	30,488	31,237	40,473	28,883	153,465	14,451	10,172	11,396	13,098	10,891	8,243	221,716
	SC														
	계	10,285	12,099	30,488	31,237	40,473	28,883	153,465	14,451	10,172	11,396	13,098	10,891	8,243	221,716
합 계	PC	10,285	12,099	30,488	31,237	40,473	28,883	153,465	14,451	10,172	11,396	13,098	11,086	8,243	221,911
	SC														
	계	10,285	12,099	30,488	31,237	40,473	28,883	153,465	14,451	10,172	11,396	13,098	11,086	8,243	221,911

■ 동양 목포공장 지역별, 제품별, 월별 내수 출하

(단위 : 톤)

지역별	월별 제품별	1	2	3	4	5	6	소 계	7	8	9	10	11	12	합 계
		전 북	PC											134	132
	SC														
	계											134	132	180	446
전 남	PC	3,334	4,035	5,480	6,141	8,038	7,042	34,070	5,348	3,437	4,297	5,987	8,723	7,139	69,001
	SC	6,393	6,496	12,690	12,842	16,893	12,772	68,086	10,366	11,687	11,957	12,014	12,865	8,346	135,321
	계	9,727	10,531	18,170	18,983	24,931	19,814	102,156	15,714	15,124	16,254	18,001	21,588	15,485	204,322
합 계	PC	3,334	4,035	5,480	6,141	8,038	7,042	34,070	5,348	3,437	4,297	6,121	8,855	7,319	69,447
	SC	6,393	6,496	12,690	12,842	16,893	12,772	68,086	10,366	11,687	11,957	12,014	12,865	8,346	135,321
	계	9,727	10,531	18,170	18,983	24,931	19,814	102,156	15,714	15,124	16,254	18,135	21,720	15,665	204,768

■ 동양 광주공장 지역별, 제품별, 월별 내수 출하

(단위 : 톤)

지역별	월별 제품별	1	2	3	4	5	6	소 계	7	8	9	10	11	12	합 계
		전 남	PC	1,517	1,096	2,290	2,301	2,324	2,103	11,631	1,668	1,571	1,636	1,828	2,972
	SC														
	계	1,517	1,096	2,290	2,301	2,324	2,103	11,631	1,668	1,571	1,636	1,828	2,972	1,566	22,872

■ 동양 군산공장 지역별, 제품별, 월별 내수 출하

(단위 : 톤)

지역별	월별 제품별	1	2	3	4	5	6	소 계	7	8	9	10	11	12	합 계
		충 남	PC	5,445	7,399	5,518	5,937	9,221	7,567	41,087	6,641	2,482	3,182	6,694	7,589
SC			30					30							30
계	5,445		7,429	5,518	5,937	9,221	7,567	41,117	6,641	2,482	3,182	6,694	7,589	2,281	69,986
전 북	PC	14,869	14,986	22,242	27,058	30,452	26,114	135,721	20,967	14,708	24,051	20,511	21,755	13,374	251,087
	SC	359	1,350	5,491	3,015	5,169	2,373	17,757	2,787	3,384	4,538	2,863	3,308	2,733	37,370
	계	15,228	16,336	27,733	30,073	35,621	28,487	153,478	23,754	18,092	28,589	23,374	25,063	16,107	288,457
합 계	PC	20,314	22,385	27,760	32,995	39,673	33,681	176,808	27,608	17,190	27,233	27,205	29,344	15,655	321,043
	SC	359	1,380	5,491	3,015	5,169	2,373	17,787	2,787	3,384	4,538	2,863	3,308	2,733	37,400
	계	20,673	23,765	33,251	36,010	44,842	36,054	194,595	30,395	20,574	31,771	30,068	32,652	18,388	358,443

■ 동양 포항공장 지역별, 제품별, 월별 내수 출하

(단위 : 톤)

지역별	월별 제품별	1	2	3	4	5	6	소 계	7	8	9	10	11	12	합 계
		강 원	PC												
SC			855	267	1,962	3,239	4,159	10,482	3,507	3,966	2,170	2,325	2,652	548	25,650
계			855	267	1,962	3,239	4,159	10,482	3,507	3,966	2,170	2,325	2,652	548	25,650
경 북	PC	25,016	31,886	33,458	38,743	38,318	34,089	201,510	27,040	26,499	29,170	39,142	37,793	27,026	388,180
	SC	523	1,075	436	781	1,835	2,369	7,019	3,196	3,503	3,816	1,297	57		18,888
	계	25,539	32,961	33,894	39,524	40,153	36,458	208,529	30,236	30,002	32,986	40,439	37,850	27,026	407,068
경 남	PC	18	60			60		138							138
	SC														
	계	18	60			60		138							138
부 산	PC			30	296	30		356							356
	SC														
	계			30	296	30		356							356
합 계	PC	25,034	31,946	33,488	39,039	38,408	34,089	202,004	27,040	26,499	29,170	39,142	37,793	27,026	388,674
	SC	523	1,930	703	2,743	5,074	6,528	17,501	6,703	7,469	5,986	3,622	2,709	548	44,538
	계	25,557	33,876	34,191	41,782	43,482	40,617	219,505	33,743	33,968	35,156	42,764	40,502	27,574	433,212

■ 동양 창원공장 지역별, 제품별, 월별 내수 출하

(단위 : 톤)

지역별	월별 제품별	1	2	3	4	5	6	소계	7	8	9	10	11	12	합계
		전북	PC											20	10
	SC														
	계											20	10		30
경북	PC	1,461	985	1,918	2,657	3,099	2,651	12,771	1,288	1,729	2,980	2,940	2,644	1,764	26,116
	SC														
	계	1,461	985	1,918	2,657	3,099	2,651	12,771	1,288	1,729	2,980	2,940	2,644	1,764	26,116
경남	PC	18,071	21,027	25,993	23,840	28,040	22,543	139,514	19,193	18,164	21,698	21,025	25,046	19,555	264,195
	SC														
	계	18,071	21,027	25,993	23,840	28,040	22,543	139,514	19,193	18,164	21,698	21,025	25,046	19,555	264,195
합계	PC	19,532	22,012	27,911	26,497	31,139	25,194	152,285	20,481	19,893	24,678	23,985	27,700	21,319	290,341
	SC														
	계	19,532	22,012	27,911	26,497	31,139	25,194	152,285	20,481	19,893	24,678	23,985	27,700	21,319	290,341

■ 동양 부산공장 지역별, 제품별, 월별 내수 출하

(단위 : 톤)

지역별	월별 제품별	1	2	3	4	5	6	소계	7	8	9	10	11	12	합계
		중앙	PC												
	SC								1,030	310	333	1,151			2,824
	계								1,030	310	333	1,151			2,824
전북	PC					80		80							80
	SC														
	계					80		80							80
경북	PC														
	SC	120					1,464	1,584	1,557	1,250	748	835	266	150	6,390
	계	120					1,464	1,584	1,557	1,250	748	835	266	150	6,390
경남	PC	9	16	8				33			58				91
	SC	5,744	6,241	8,220	8,274	10,900	10,439	49,818	5,021	4,887	6,392	6,882	3,615	3,391	80,006
	계	5,753	6,257	8,228	8,274	10,900	10,439	49,851	5,021	4,887	6,450	6,882	3,615	3,391	80,097
부산	PC	27,459	28,400	37,589	35,283	36,985	35,523	201,239	25,634	26,719	31,211	33,546	40,994	35,593	394,936
	SC	24,634	30,349	40,841	41,428	49,721	48,303	235,276	32,811	37,540	43,106	45,382	32,215	20,602	446,932
	계	52,093	58,749	78,430	76,711	86,706	83,826	436,515	58,445	64,259	74,317	78,928	73,209	56,195	841,868
합계	PC	27,468	28,416	37,597	35,283	37,065	35,523	201,352	25,634	26,719	31,269	33,546	40,994	35,593	395,107
	SC	30,498	36,590	49,061	49,702	60,621	60,206	286,678	40,419	43,987	50,579	54,250	36,096	24,143	536,152
	계	57,966	65,006	86,658	84,985	97,686	95,729	488,030	66,053	70,706	81,848	87,796	77,090	59,736	931,259

■ 동양 진주공장 지역별, 제품별, 월별 내수 출하

(단위 : 톤)

지역별	월별 제품별	1	2	3	4	5	6	소계	7	8	9	10	11	12	합계
		전남	PC		16					16					
	SC														
	계		16					16							16
경남	PC	1,813	1,225	2,388	2,208	2,330	2,360	12,324	1,990	2,113	2,067	2,797	2,528	1,409	25,228
	SC														
	계	1,813	1,225	2,388	2,208	2,330	2,360	12,324	1,990	2,113	2,067	2,797	2,528	1,409	25,228
합계	PC	1,813	1,241	2,388	2,208	2,330	2,360	12,340	1,990	2,113	2,067	2,797	2,528	1,409	25,244
	SC														
	계	1,813	1,241	2,388	2,208	2,330	2,360	12,340	1,990	2,113	2,067	2,797	2,528	1,409	25,244

■ 동양 울산공장 지역별, 제품별, 월별 내수 출하

(단위 : 톤)

지역별	월별 제품별	1	2	3	4	5	6	소계	7	8	9	10	11	12	합계
		전북	PC		34					34	20	10			10
	SC														
	계		34					34	20	10			10		74
경북	PC						118	118							118
	SC														
	계						118	118							118
부산	PC	12,989	16,941	15,481	19,518	21,305	19,652	105,886	14,039	12,287	14,745	18,029	17,716	13,195	195,897
	SC														
	계	12,989	16,941	15,481	19,518	21,305	19,652	105,886	14,039	12,287	14,745	18,029	17,716	13,195	195,897
합계	PC	12,989	16,975	15,481	19,518	21,305	19,770	106,038	14,059	12,297	14,745	18,029	17,726	13,195	196,089
	SC														
	계	12,989	16,975	15,481	19,518	21,305	19,770	106,038	14,059	12,297	14,745	18,029	17,726	13,195	196,089

■ 동양 거제공장 지역별, 제품별, 월별 내수 출하

(단위 : 톤)

지역별	월별 제품별	1	2	3	4	5	6	소계	7	8	9	10	11	12	합계
		경남	PC	3,094	2,966	2,817	3,644	3,687	3,139	19,347	2,422	2,078	2,694	3,310	3,653
	SC														
	계	3,094	2,966	2,817	3,644	3,687	3,139	19,347	2,422	2,078	2,694	3,310	3,653	2,899	36,403

■ 동양 제주공장 지역별, 제품별, 월별 내수 출하

(단위 : 톤)

지역별	월별 제품별	1	2	3	4	5	6	소계	7	8	9	10	11	12	합계
		제주	PC	18,081	11,684	18,510	18,582	25,966	23,265	116,088	20,549	19,592	23,770	26,328	25,496
	SC														
	계	18,081	11,684	18,510	18,582	25,966	23,265	116,088	20,549	19,592	23,770	26,328	25,496	24,626	256,449



■ 상용 동해공장 지역별, 제품별, 월별 내수 출하

(단위 : 톤)

지역별	월별		1 2 3 4 5 6 소계 7 8 9 10 11 12 합 계													
	제품별															
중앙	PC		3,104	3,468	3,668	3,467	3,366	3,043	20,116	2,981	3,616	2,508	3,253	3,766	2,886	39,126
	SC															
	계		3,104	3,468	3,668	3,467	3,366	3,043	20,116	2,981	3,616	2,508	3,253	3,766	2,886	39,126
강원	PC		4,384	9,605	17,866	33,174	38,405	38,911	142,345	26,917	21,405	24,749	13,270	4,808	13,293	246,787
	SC															
	계		4,384	9,605	17,866	33,174	38,405	38,911	142,345	26,917	21,405	24,749	13,270	4,808	13,293	246,787
충남	PC			9	37	20			66							66
	SC															
	계			9	37	20			66							66
경북	PC		136	323	948	2,385	810	1,390	5,992	1,733	1,988	2,294	2,331	4,927	1,881	21,146
	SC															
	계		136	323	948	2,385	810	1,390	5,992	1,733	1,988	2,294	2,331	4,927	1,881	21,146
경남	PC									67		26	66			159
	SC															
	계									67		26	66			159
부산	PC					10	14	24								24
	SC															
	계					10	14	24								24
합계	PC		7,624	13,405	22,519	39,046	42,591	43,358	168,543	31,698	27,009	29,577	18,920	13,501	18,060	307,308
	SC															
합계	계		7,624	13,405	22,519	39,046	42,591	43,358	168,543	31,698	27,009	29,577	18,920	13,501	18,060	307,308

■ 상용 팔당공장 지역별, 제품별, 월별 내수 출하

(단위 : 톤)

지역별	월별		1 2 3 4 5 6 소계 7 8 9 10 11 12 합 계													
	제품별															
중앙	PC		29,275	32,519	44,466	45,738	47,510	38,897	238,405	27,275	20,154	33,072	38,211	46,731	29,796	433,644
	SC															
	계		29,275	32,519	44,466	45,738	47,510	38,897	238,405	27,275	20,154	33,072	38,211	46,731	29,796	433,644
강원	PC		207	117	561	1,773	2,241	2,866	7,765	1,150	1,062	856	1,358	1,504	414	14,109
	SC															
	계		207	117	561	1,773	2,241	2,866	7,765	1,150	1,062	856	1,358	1,504	414	14,109
합계	PC		29,482	32,636	45,027	47,511	49,751	41,763	246,170	28,425	21,216	33,928	39,569	48,235	30,210	447,753
	SC															
합계	계		29,482	32,636	45,027	47,511	49,751	41,763	246,170	28,425	21,216	33,928	39,569	48,235	30,210	447,753

■ 상용 북평공장 지역별, 제품별, 월별 내수 출하

(단위 : 톤)

지역별	월별		1 2 3 4 5 6 소계 7 8 9 10 11 12 합 계													
	제품별															
중앙	PC		1,853	2,324	2,372	2,423	3,378	2,895	15,245	509	946	1,821	16,966	8,752	7,707	51,946
	SC															
	계		1,853	2,324	2,372	2,423	3,378	2,895	15,245	509	946	1,821	16,966	8,752	7,707	51,946
강원	PC			396	401	716	1,141	648	3,302	980	498	771	1,323	555	180	7,609
	SC															
	계			396	401	716	1,141	648	3,302	980	498	771	1,323	555	180	7,609
충남	PC		27	54	161	132	186	162	722	160	80	54	188	135		1,339
	SC															
	계		27	54	161	132	186	162	722	160	80	54	188	135		1,339
충북	PC			222	325	382	219	56	1,204					15,442		16,646
	SC															
	계			222	325	382	219	56	1,204					15,442		16,646
전남	PC												15,201	7,893	7,680	30,774
	SC															
	계												15,201	7,893	7,680	30,774
경북	PC		131	394	352	184	215	265	1,541	519	187	295	292	237		3,071
	SC															
	계		131	394	352	184	215	265	1,541	519	187	295	292	237		3,071
경남	PC														5,370	5,370
	SC															
	계														5,370	5,370
합계	PC		2,011	3,390	3,611	3,837	5,139	4,026	22,014	2,168	1,711	2,941	33,970	38,384	15,567	116,755
	SC															
합계	계		2,011	3,390	3,611	3,837	5,139	4,026	22,014	2,168	1,711	2,941	33,970	38,384	15,567	116,755

■ 상용 수색공장 지역별, 제품별, 월별 내수 출하

(단위 : 톤)

지역별	월별		1 2 3 4 5 6 소계 7 8 9 10 11 12 합 계													
	제품별															
중앙	PC		12,414	12,017	22,504	17,488	24,852	30,681	119,956	15,592	13,955	20,686	17,217	16,055	14,307	217,768
	SC															
	계		12,414	12,017	22,504	17,488	24,852	30,681	119,956	15,592	13,955	20,686	17,217	16,055	14,307	217,768

■ 상용 영월공장 지역별, 제품별, 월별 내수 출하

(단위 : 톤)

지역별	월별 제품별	1	2	3	4	5	6	소계	7	8	9	10	11	12	합계
		중 앙	PC	22,062	23,075	38,923	42,411	50,776	47,460	224,707	40,674	28,488	38,378	41,772	46,485
	SC														
	계	22,062	23,075	38,923	42,411	50,776	47,460	224,707	40,674	28,488	38,378	41,772	46,485	29,891	450,395
강 원	PC	3,892	5,536	13,291	20,863	27,220	38,452	109,254	15,825	12,447	17,045	19,283	24,700	10,653	209,207
	SC														
	계	3,892	5,536	13,291	20,863	27,220	38,452	109,254	15,825	12,447	17,045	19,283	24,700	10,653	209,207
충 북	PC	8,350	7,360	15,953	17,213	20,385	14,456	83,717	9,778	5,200	8,174	10,825	12,230	5,129	135,053
	SC														
	계	8,350	7,360	15,953	17,213	20,385	14,456	83,717	9,778	5,200	8,174	10,825	12,230	5,129	135,053
충 남	PC	3,675	3,270	5,185	5,141	5,524	4,534	27,329	5,707	3,465	5,600	4,764	5,061	5,720	57,646
	SC														
	계	3,675	3,270	5,185	5,141	5,524	4,534	27,329	5,707	3,465	5,600	4,764	5,061	5,720	57,646
전 북	PC	27	103					130							130
	SC														
	계	27	103					130							130
전 남	PC	459		867	1,071	918	1,020	4,335	816	663	1,530	1,275	1,173	765	10,557
	SC														
	계	459		867	1,071	918	1,020	4,335	816	663	1,530	1,275	1,173	765	10,557
경 북	PC	13,005	13,193	26,891	29,157	28,999	22,849	134,094	20,371	18,229	18,770	20,761	18,673	9,623	240,521
	SC														
	계	13,005	13,193	26,891	29,157	28,999	22,849	134,094	20,371	18,229	18,770	20,761	18,673	9,623	240,521
경 남	PC	52	68	282	6,571	6,839	5,286	19,098	1,519	1,156	1,278	2,521	3,040	1,344	29,956
	SC														
	계	52	68	282	6,571	6,839	5,286	19,098	1,519	1,156	1,278	2,521	3,040	1,344	29,956
부 산	PC				102	154	102	358	76	48				24	506
	SC														
	계				102	154	102	358	76	48				24	506
제 주	PC			622	1,248	1,931	916	4,717	1,157	748	776	813	1,243	269	9,723
	SC														
	계			622	1,248	1,931	916	4,717	1,157	748	776	813	1,243	269	9,723
합 계	PC	51,522	52,605	102,014	123,777	142,746	135,075	607,739	95,923	70,444	91,551	102,014	112,605	63,418	1,143,694
	SC														
	계	51,522	52,605	102,014	123,777	142,746	135,075	607,739	95,923	70,444	91,551	102,014	112,605	63,418	1,143,694

■ 상용 문경공장 지역별, 제품별, 월별 내수 출하

(단위 : 톤)

지역별	월별 제품별	1	2	3	4	5	6	소계	7	8	9	10	11	12	합계
		중 앙	PC	484	377	645	975	1,278	1,315	5,074	594	549	751	770	472
	SC														
	계	484	377	645	975	1,278	1,315	5,074	594	549	751	770	472	280	8,490
강 원	PC			56	40	8	79	183				77	15		275
	SC														
	계			56	40	8	79	183				77	15		275
충 북	PC				96		48	144	240	56			36	28	504
	SC														
	계				96		48	144	240	56			36	28	504
충 남	PC	34	183	525	222	64	219	1,247	25	61	104	26	27	154	1,644
	SC														
	계	34	183	525	222	64	219	1,247	25	61	104	26	27	154	1,644
전 북	PC					5	24	29	144	192	170	101	36	72	744
	SC														
	계					5	24	29	144	192	170	101	36	72	744
전 남	PC	520	727	409	695	718	661	3,730	842	389			139	39	5,139
	SC														
	계	520	727	409	695	718	661	3,730	842	389			139	39	5,139
경 북	PC	8,758	7,818	19,001	22,664	25,160	16,910	100,311	10,090	9,765	14,219	14,084	18,422	12,752	179,643
	SC														
	계	8,758	7,818	19,001	22,664	25,160	16,910	100,311	10,090	9,765	14,219	14,084	18,422	12,752	179,643
경 남	PC	58	41	43	287	128	38	595	33	35	84	29	38	54	868
	SC														
	계	58	41	43	287	128	38	595	33	35	84	29	38	54	868
부 산	PC	11	48	29	17	10	14	129	10	11	16	35	5	10	216
	SC														
	계	11	48	29	17	10	14	129	10	11	16	35	5	10	216
합 계	PC	9,865	9,194	20,708	24,996	27,371	19,308	111,442	11,978	11,058	15,344	15,122	19,190	13,389	197,523
	SC														
	계	9,865	9,194	20,708	24,996	27,371	19,308	111,442	11,978	11,058	15,344	15,122	19,190	13,389	197,523

■ 상용 인천공장 지역별, 제품별, 월별 내수 출하

(단위 : 톤)

지역별	월별 제품별	1	2	3	4	5	6	소계	7	8	9	10	11	12	합 계
		중 앙	PC	43,795	48,455	71,271	69,193	97,959	78,266	408,939	63,712	42,928	51,133	62,331	62,737
	SC						451	451	271	272	270	241	271	150	1,926
	계	43,795	48,455	71,271	69,193	97,959	78,717	409,390	63,983	43,200	51,403	62,572	63,008	35,576	729,132
강 원	PC										118	260	308	201	887
	SC														
	계										118	260	308	201	887
충 북	PC	861	1,248	1,549	1,636	1,786	1,821	8,901	1,337	894	1,193	1,100	1,425	1,606	16,456
	SC														
	계	861	1,248	1,549	1,636	1,786	1,821	8,901	1,337	894	1,193	1,100	1,425	1,606	16,456
경 남	PC	8	68	92			12	180			6				186
	SC														
	계	8	68	92			12	180			6				186
합 계	PC	44,664	49,771	72,912	70,829	99,745	80,099	418,020	65,049	43,822	52,450	63,691	64,470	37,233	744,735
	SC						451	451	271	272	270	241	271	150	1,926
	계	44,664	49,771	72,912	70,829	99,745	80,550	418,471	65,320	44,094	52,720	63,932	64,741	37,383	746,661

■ 상용 청주공장 지역별, 제품별, 월별 내수 출하

(단위 : 톤)

지역별	월별 제품별	1	2	3	4	5	6	소계	7	8	9	10	11	12	합 계
		중 앙	PC					264	1,089	1,353	82				
	SC														
	계					264	1,089	1,353	82						1,435
충 북	PC	6,258	7,749	10,822	8,771	12,197	14,538	60,335	9,000	9,542	6,894	7,455	11,486	6,960	111,672
	SC														
	계	6,258	7,749	10,822	8,771	12,197	14,538	60,335	9,000	9,542	6,894	7,455	11,486	6,960	111,672
충 북	PC	4,914	6,924	15,764	12,346	18,488	16,089	74,525	13,706	17,622	24,129	19,475	20,060	15,943	185,460
	SC														
	계	4,914	6,924	15,764	12,346	18,488	16,089	74,525	13,706	17,622	24,129	19,475	20,060	15,943	185,460
합 계	PC	11,172	14,673	26,586	21,117	30,949	31,716	136,213	22,788	27,164	31,023	26,930	31,546	22,903	298,567
	SC														
	계	11,172	14,673	26,586	21,117	30,949	31,716	136,213	22,788	27,164	31,023	26,930	31,546	22,903	298,567

■ 상용 부곡공장 지역별, 제품별, 월별 내수 출하

(단위 : 톤)

지역별	월별 제품별	1	2	3	4	5	6	소계	7	8	9	10	11	12	합 계
		중 앙	PC	19,878	22,684	29,620	19,811	32,985	26,955	151,933	15,674	13,653	24,341	17,448	16,643
	SC														
	계	19,878	22,684	29,620	19,811	32,985	26,955	151,933	15,674	13,653	24,341	17,448	16,643	-170	239,522
충 북	PC	409	643	1,111	1,345	2,016	1,612	7,136	702	615	2,070	3,593	2,698		16,814
	SC														
	계	409	643	1,111	1,345	2,016	1,612	7,136	702	615	2,070	3,593	2,698		16,814
합 계	PC	20,287	23,327	30,731	21,156	35,001	28,567	159,069	16,376	14,268	26,411	21,041	19,341	-170	256,336
	SC														
	계	20,287	23,327	30,731	21,156	35,001	28,567	159,069	16,376	14,268	26,411	21,041	19,341	-170	256,336

■ 상용 매포공장 지역별, 제품별, 월별 내수 출하

(단위 : 톤)

지역별	월별 제품별	1	2	3	4	5	6	소계	7	8	9	10	11	12	합 계
		중 앙	PC					568	2,369	2,937	88				
	SC														
	계					568	2,369	2,937	88						3,025
충 북	PC	979	2,248	2,716	3,957	4,807	6,456	21,163	2,993	2,677	2,350	1,232	485	546	31,446
	SC														
	계	979	2,248	2,716	3,957	4,807	6,456	21,163	2,993	2,677	2,350	1,232	485	546	31,446
충 남	PC	3,923	7,861	11,993	16,373	24,679	21,770	86,599	11,021	10,939	30,875	31,269	37,516	14,622	222,841
	SC														
	계	3,923	7,861	11,993	16,373	24,679	21,770	86,599	11,021	10,939	30,875	31,269	37,516	14,622	222,841
전 북	PC								61	20					81
	SC														
	계								61	20					81
경 남	PC						8	8							8
	SC														
	계						8	8							8
부 산	PC						46	46							46
	SC														
	계						46	46							46
합 계	PC	4,902	10,109	14,709	20,330	30,054	30,649	110,753	14,163	13,636	33,225	32,501	38,001	15,168	257,447
	SC														
	계	4,902	10,109	14,709	20,330	30,054	30,649	110,753	14,163	13,636	33,225	32,501	38,001	15,168	257,447

■ 상용 광양공장 지역별, 제품별, 월별 내수 출하

(단위 : 톤)

지역별	월별 제품별	1	2	3	4	5	6	소 계	7	8	9	10	11	12	합 계
		중 앙	PC												
	SC			206		1,307		1,513		323	148		296	1,059	3,339
	계			206		1,307		1,513		323	148		296	1,059	3,339
충 남	PC														
	SC								178	204	2				384
	계								178	204	2				384
전 북	PC	829	758	3,334	4,347	4,952	5,836	20,056	2,843	2,831	3,281	2,923	3,216	1,345	36,495
	SC	30	267	992	1,196	2,735	2,896	8,116	1,137	1,573	2,608	1,564	2,529	885	18,412
	계	859	1,025	4,326	5,543	7,687	8,732	28,172	3,980	4,404	5,889	4,487	5,745	2,230	54,907
전 남	PC	14,782	14,554	15,774	13,719	16,361	14,514	89,704	10,082	9,426	13,558	15,086	17,824	13,946	169,626
	SC	32,897	38,412	64,053	67,049	73,232	59,910	335,553	38,354	37,924	51,789	60,017	65,549	38,980	628,166
	계	47,679	52,966	79,827	80,768	89,593	74,424	425,257	48,436	47,350	65,347	75,103	83,373	52,926	797,792
경 북	PC														
	SC	4,342	4,410	9,039	6,868	8,034	7,496	40,189	6,601	5,612	5,983	6,341	6,686	3,929	75,341
	계	4,342	4,410	9,039	6,868	8,034	7,496	40,189	6,601	5,612	5,983	6,341	6,686	3,929	75,341
경 남	PC	4,103	4,083	4,481	4,115	7,655	9,341	33,778	6,235	3,603	4,307	6,454	9,537	12,858	76,772
	SC	25,878	29,213	41,010	49,397	60,130	58,992	264,620	43,100	40,875	47,234	56,596	64,302	48,167	564,894
	계	29,981	33,296	45,491	53,512	67,785	68,333	298,398	49,335	44,478	51,541	63,050	73,839	61,025	641,666
부 산	PC														
	SC	6,293	16,126	20,345	5,929	2,099	5,090	55,882	2,068	4,881	10,351	6,651	7,474	4,988	92,295
	계	6,293	16,126	20,345	5,929	2,099	5,090	55,882	2,068	4,881	10,351	6,651	7,474	4,988	92,295
합 계	PC	19,714	19,395	23,589	22,181	28,968	29,691	143,538	19,160	15,860	21,146	24,463	30,577	28,149	282,893
	SC	69,440	88,428	135,645	130,439	147,537	134,384	705,873	91,438	91,392	118,115	131,169	146,836	98,008	1,382,831
	계	89,154	107,823	159,234	152,620	176,505	164,075	849,411	110,598	107,252	139,261	155,632	177,413	126,157	1,665,724

■ 상용 전주공장 지역별, 제품별, 월별 내수 출하

(단위 : 톤)

지역별	월별 제품별	1	2	3	4	5	6	소 계	7	8	9	10	11	12	합 계
		전 북	PC	1,974	4,743	6,394	11,724	10,428	8,405	43,668	3,816	3,142	5,488	9,627	10,993
	SC														
	계	1,974	4,743	6,394	11,724	10,428	8,405	43,668	3,816	3,142	5,488	9,627	10,993	6,918	83,652

■ 상용 군산공장 지역별, 제품별, 월별 내수 출하

(단위 : 톤)

지역별	월별 제품별	1	2	3	4	5	6	소 계	7	8	9	10	11	12	합 계
		충 남	PC	1,504	1,987	4,347	6,892	6,642	4,738	26,110	3,464	1,914	2,849	2,419	3,787
	SC														
	계	1,504	1,987	4,347	6,892	6,642	4,738	26,110	3,464	1,914	2,849	2,419	3,787	3,441	43,984
전 북	PC	30,623	38,493	62,843	68,560	78,529	68,716	347,764	50,994	48,320	64,789	72,424	61,772	58,086	704,149
	SC														
	계	30,623	38,493	62,843	68,560	78,529	68,716	347,764	50,994	48,320	64,789	72,424	61,772	58,086	704,149
전 남	PC				29			87		26				35	148
	SC														
	계				29			87		26				35	148
합 계	PC	32,127	40,480	67,219	75,452	85,171	73,512	373,961	54,458	50,260	67,638	74,843	65,594	61,527	748,281
	SC														
	계	32,127	40,480	67,219	75,452	85,171	73,512	373,961	54,458	50,260	67,638	74,843	65,594	61,527	748,281

■ 상용 대불공장 지역별, 제품별, 월별 내수 출하

(단위 : 톤)

지역별	월별 제품별	1	2	3	4	5	6	소 계	7	8	9	10	11	12	합 계
		전 북	PC					89		89					
	SC														
	계					89		89							89
전 남	PC	30,383	27,981	42,407	46,449	51,361	45,480	244,061	40,369	31,928	42,051	43,585	46,039	38,145	486,178
	SC														
	계	30,383	27,981	42,407	46,449	51,361	45,480	244,061	40,369	31,928	42,051	43,585	46,039	38,145	486,178
합 계	PC	30,383	27,981	42,407	46,449	51,450	45,480	244,150	40,369	31,928	42,051	43,585	46,039	38,145	486,267
	SC														
	계	30,383	27,981	42,407	46,449	51,450	45,480	244,150	40,369	31,928	42,051	43,585	46,039	38,145	486,267

■ 쌍용 대구공장 지역별, 제품별, 월별 내수 출하

(단위 : 톤)

지역별	월별 제품별	1	2	3	4	5	6	소계	7	8	9	10	11	12	합계
		경북	PC	5,608	9,204	11,008				25,820					
	SC														
	계	5,608	9,204	11,008				25,820							25,820
경남	PC				8,053	9,990	9,837	27,880							27,880
	SC														
	계				8,053	9,990	9,837	27,880							27,880
합계	PC	5,608	9,204	11,008	8,053	9,990	9,837	53,700							53,700
	SC														
	계	5,608	9,204	11,008	8,053	9,990	9,837	53,700							53,700

■ 쌍용 부산공장 지역별, 제품별, 월별 내수 출하

(단위 : 톤)

지역별	월별 제품별	1	2	3	4	5	6	소계	7	8	9	10	11	12	합계
		중앙	PC		160	28	43	18	20	269	30	10	40	102	150
	SC														
	계		160	28	43	18	20	269	30	10	40	102	150	30	631
강원	PC											24			24
	SC														
	계											24			24
경북	PC											24			24
	SC														
	계											24			24
경남	PC	9,045	8,139	9,136	6,463	7,394	8,391	48,568	6,531	5,233	5,158	6,474	7,372	6,369	85,705
	SC														
	계	9,045	8,139	9,136	6,463	7,394	8,391	48,568	6,531	5,233	5,158	6,474	7,372	6,369	85,705
부산	PC	32,862	34,918	39,561	40,411	41,228	37,174	226,154	33,298	31,173	32,877	35,829	39,722	35,938	434,991
	SC														
	계	32,862	34,918	39,561	40,411	41,228	37,174	226,154	33,298	31,173	32,877	35,829	39,722	35,938	434,991
합계	PC	41,907	43,217	48,725	46,917	48,640	45,585	274,991	39,859	36,416	38,075	42,453	47,244	42,337	521,375
	SC														
	계	41,907	43,217	48,725	46,917	48,640	45,585	274,991	39,859	36,416	38,075	42,453	47,244	42,337	521,375

■ 쌍용 창원공장 지역별, 제품별, 월별 내수 출하

(단위 : 톤)

지역별	월별 제품별	1	2	3	4	5	6	소계	7	8	9	10	11	12	합계
		경북	PC	822	942	1,666	1,639	1,531	1,104	7,704	1,277	1,215	1,041	1,101	1,559
	SC														
	계	822	942	1,666	1,639	1,531	1,104	7,704	1,277	1,215	1,041	1,101	1,559	1,835	15,732
경남	PC	20,268	22,178	26,593	26,787	26,699	25,819	148,344	17,896	18,006	20,430	22,844	28,152	29,158	284,830
	SC														
	계	20,268	22,178	26,593	26,787	26,699	25,819	148,344	17,896	18,006	20,430	22,844	28,152	29,158	284,830
부산	PC			24	106	102	219	451	38	40	94	186	142	206	1,157
	SC														
	계			24	106	102	219	451	38	40	94	186	142	206	1,157
합계	PC	21,090	23,120	28,283	28,532	28,332	27,142	156,499	19,211	19,261	21,565	24,131	29,853	31,199	301,719
	SC														
	계	21,090	23,120	28,283	28,532	28,332	27,142	156,499	19,211	19,261	21,565	24,131	29,853	31,199	301,719

■ 쌍용 울산공장 지역별, 제품별, 월별 내수 출하

(단위 : 톤)

지역별	월별 제품별	1	2	3	4	5	6	소계	7	8	9	10	11	12	합계
		중앙	PC									4		10	
	SC														
	계									4		10		18	32
경북	PC	878	1,337	1,351	1,985	1,093	931	7,575	2,199	1,748	2,178	2,104	2,440	4,546	22,790
	SC														
	계	878	1,337	1,351	1,985	1,093	931	7,575	2,199	1,748	2,178	2,104	2,440	4,546	22,790
경남	PC	20,964	26,368	30,628	31,371	33,740	34,671	177,742	31,761	28,617	34,428	42,286	48,596	40,971	404,401
	SC														
	계	20,964	26,368	30,628	31,371	33,740	34,671	177,742	31,761	28,617	34,428	42,286	48,596	40,971	404,401
부산	PC	5,287	6,436	5,834	6,761	6,076	5,176	35,570	4,454	1,971	2,515	5,333	6,527	5,588	61,958
	SC														
	계	5,287	6,436	5,834	6,761	6,076	5,176	35,570	4,454	1,971	2,515	5,333	6,527	5,588	61,958
합계	PC	27,129	34,141	37,813	40,117	40,909	40,778	220,887	38,414	32,340	39,121	49,733	57,563	51,123	489,181
	SC														
	계	27,129	34,141	37,813	40,117	40,909	40,778	220,887	38,414	32,340	39,121	49,733	57,563	51,123	489,181

■ 쌍용 서대구공장 지역별, 제품별, 월별 내수 출하

(단위 : 톤)

지역별	월별		1 2 3 4 5 6 소 계 7 8 9 10 11 12 합 계													
	제품별															
경북	PC		720	2,836	2,522				6,078							6,078
	SC															
	계		720	2,836	2,522				6,078							6,078
경남	PC					1,521	2,276	2,293	6,090							6,090
	SC															
	계					1,521	2,276	2,293	6,090							6,090
합계	PC		720	2,836	2,522	1,521	2,276	2,293	12,168							12,168
	SC															
	계		720	2,836	2,522	1,521	2,276	2,293	12,168							12,168

■ 쌍용 포항공장 지역별, 제품별, 월별 내수 출하

(단위 : 톤)

지역별	월별		1 2 3 4 5 6 소 계 7 8 9 10 11 12 합 계													
	제품별															
경북	PC		15,724	15,060	22,638	27,063	22,940	24,466	127,891	21,536	20,393	19,030	21,789	24,017	17,293	251,949
	SC															
	계		15,724	15,060	22,638	27,063	22,940	24,466	127,891	21,536	20,393	19,030	21,789	24,017	17,293	251,949
경남	PC		3,509	3,676	3,930	5,612	6,943	5,312	28,982	10,704	10,696	12,857	12,564	15,552	10,584	101,939
	SC															
	계		3,509	3,676	3,930	5,612	6,943	5,312	28,982	10,704	10,696	12,857	12,564	15,552	10,584	101,939
합계	PC		19,233	18,736	26,568	32,675	29,883	29,778	156,873	32,240	31,089	31,887	34,353	39,569	27,877	353,888
	SC															
	계		19,233	18,736	26,568	32,675	29,883	29,778	156,873	32,240	31,089	31,887	34,353	39,569	27,877	353,888

■ 쌍용 제주공장 지역별, 제품별, 월별 내수 출하

(단위 : 톤)

지역별	월별		1 2 3 4 5 6 소 계 7 8 9 10 11 12 합 계													
	제품별															
부산	PC												16	75	12	103
	SC															
	계												16	75	12	103
제주	PC		26,031	20,004	25,693	22,611	29,250	29,410	152,999	25,950	24,470	30,516	31,187	32,174	25,149	322,445
	SC		1,008	942	939	1,725	3,516	5,334	13,464	4,666	2,653	838	4,915	4,427	5,547	36,510
	계		27,039	20,946	26,632	24,336	32,766	34,744	166,463	30,616	27,123	31,354	36,102	36,601	30,696	358,955
합계	PC		26,031	20,004	25,693	22,611	29,250	29,410	152,999	25,950	24,470	30,516	31,203	32,249	25,161	322,548
	SC		1,008	942	939	1,725	3,516	5,334	13,464	4,666	2,653	838	4,915	4,427	5,547	36,510
	계		27,039	20,946	26,632	24,336	32,766	34,744	166,463	30,616	27,123	31,354	36,118	36,676	30,708	359,058

■ 한일 단양공장 지역별, 제품별, 월별 내수 출하

(단위 : 톤)

지역별	월별		1 2 3 4 5 6 소 계 7 8 9 10 11 12 합 계													
	제품별															
중앙	PC		73,776	43,214	90,753	82,859	113,791	120,907	525,300	114,170	83,520	90,256	103,804	91,262	67,020	1,075,332
	SC															
	계		73,776	43,214	90,753	82,859	113,791	120,907	525,300	114,170	83,520	90,256	103,804	91,262	67,020	1,075,332
강원	PC		6,301	6,899	9,765	10,162	14,285	15,636	63,048	11,960	9,342	12,598	13,374	14,377	9,130	133,829
	SC															
	계		6,301	6,899	9,765	10,162	14,285	15,636	63,048	11,960	9,342	12,598	13,374	14,377	9,130	133,829
충북	PC		11,764	12,500	21,690	24,155	22,312	22,490	114,911	16,239	10,067	9,199	8,331	17,134	3,566	179,447
	SC															
	계		11,764	12,500	21,690	24,155	22,312	22,490	114,911	16,239	10,067	9,199	8,331	17,134	3,566	179,447
충남	PC		20,959	25,750	35,086	42,029	50,739	43,776	218,339	32,102	29,159	41,293	43,514	47,560	28,904	440,871
	SC															
	계		20,959	25,750	35,086	42,029	50,739	43,776	218,339	32,102	29,159	41,293	43,514	47,560	28,904	440,871
전북	PC		1				1	77	80	29			288	353	88	838
	SC															
	계		1				1	77	80	29			288	353	88	838
전남	PC		32	1				133	166			25				191
	SC															
	계		32	1				133	166			25				191
경북	PC		15,376	15,716	34,949	43,790	30,638	27,647	168,116	23,408	16,525	25,297	24,540	33,413	17,285	308,584
	SC															
	계		15,376	15,716	34,949	43,790	30,638	27,647	168,116	23,408	16,525	25,297	24,540	33,413	17,285	308,584
부산	PC		2,237	1,545	4,000	2,358	16,477	12,269	38,886	11,742	7,206	12,477	540	1,192	4,891	76,934
	SC															
	계		2,237	1,545	4,000	2,358	16,477	12,269	38,886	11,742	7,206	12,477	540	1,192	4,891	76,934
합계	PC		130,446	105,625	196,243	205,354	248,452	242,726	1,128,846	209,650	155,819	191,145	194,391	205,291	130,884	2,216,026
	SC															
	계		130,446	105,625	196,243	205,354	248,452	242,726	1,128,846	209,650	155,819	191,145	194,391	205,291	130,884	2,216,026

■ 한일 영등포공장 지역별, 제품별, 월별 내수 출하

(단위 : 톤)

지역별	월별		1 2 3 4 5 6 소 계 7 8 9 10 11 12 합 계													
	제품별															
중앙	PC		47,496	48,708	88,143	79,314	94,759	86,026	444,446	70,882	52,814	84,520	74,215	78,739	56,323	861,939
	SC															
	계		47,496	48,708	88,143	79,314	94,759	86,026	444,446	70,882	52,814	84,520	74,215	78,739	56,323	861,939

■ 한일 부천(레미콘)공장 지역별, 제품별, 월별 내수 출하

(단위 : 톤)

지역별	월별 제품별	1	2	3	4	5	6	소 계	7	8	9	10	11	12	합 계
		중 앙	PC					8,476	9,143	17,619	2,714	6,370	9,306	5,552	5,052
SC															
계						8,476	9,143	17,619	2,714	6,370	9,306	5,552	5,052	6,605	53,218

■ 한일 부천(몰탈)공장 지역별, 제품별, 월별 내수 출하

(단위 : 톤)

지역별	월별 제품별	1	2	3	4	5	6	소 계	7	8	9	10	11	12	합 계
		중 앙	PC	3,773		48	3,908	11,287	2,669	21,685	5,600	8,431	8,753	6,539	7,657
SC															
계	3,773			48	3,908	11,287	2,669	21,685	5,600	8,431	8,753	6,539	7,657	6,605	65,270

■ 한일 인천공장 지역별, 제품별, 월별 내수 출하

(단위 : 톤)

지역별	월별 제품별	1	2	3	4	5	6	소 계	7	8	9	10	11	12	합 계
		중 앙	PC	8,474	8,065	13,575	12,056	12,128	8,969	63,267	8,329	3,385	9,488	8,401	10,374
SC															
계	8,474		8,065	13,575	12,056	12,128	8,969	63,267	8,329	3,385	9,488	8,401	10,374	8,161	111,405

■ 한일 군포공장 지역별, 제품별, 월별 내수 출하

(단위 : 톤)

지역별	월별 제품별	1	2	3	4	5	6	소 계	7	8	9	10	11	12	합 계
		중 앙	PC	25,623	30,424	40,042	37,082	49,927	43,706	226,804	32,251	26,350	35,509	32,433	34,110
SC															
계	25,623		30,424	40,042	37,082	49,927	43,706	226,804	32,251	26,350	35,509	32,433	34,110	23,072	410,529

■ 한일 평택공장 지역별, 제품별, 월별 내수 출하

(단위 : 톤)

지역별	월별 제품별	1	2	3	4	5	6	소 계	7	8	9	10	11	12	합 계
		중 앙	PC						593	593					88
SC	1,844		1,970	2,662	3,782	2,363	1,529	14,150	2,537	2,631	4,373	3,997	2,153	1,121	30,962
계	1,844		1,970	2,662	3,782	2,363	2,122	14,743	2,537	2,631	4,373	3,997	2,241	1,121	31,643
충 북	PC						59	59							59
	SC	795	768	618	178	207	148	2,714	177	118	362	245	265	118	3,999
	계	795	768	618	178	207	207	2,773	177	118	362	245	265	118	4,058
충 남	PC	701	463	4,193		5,476	1,304	12,137	2,069	2,857	3,057	2,922	9,917	784	33,743
	SC	3,728	2,906	3,268	3,165	3,994	4,153	21,214	3,885	3,213	3,233	3,404	3,624	1,544	40,117
	계	4,429	3,369	7,461	3,165	9,470	5,457	33,351	5,954	6,070	6,290	6,326	13,541	2,328	73,860
합 계	PC	701	463	4,193		5,476	1,956	12,789	2,069	2,857	3,057	2,922	10,005	784	34,483
	SC	6,367	5,644	6,548	7,125	6,564	5,830	38,078	6,599	5,962	7,968	7,646	6,042	2,783	75,078
	계	7,068	6,107	10,741	7,125	12,040	7,786	50,867	8,668	8,819	11,025	10,568	16,047	3,567	109,561

■ 한일 대전공장 지역별, 제품별, 월별 내수 출하

(단위 : 톤)

지역별	월별 제품별	1	2	3	4	5	6	소 계	7	8	9	10	11	12	합 계
		중 앙	PC	601	569			2,334	2,272	5,776	1,730	2,266	3,475	1,729	2,213
SC															
계	601		569			2,334	2,272	5,776	1,730	2,266	3,475	1,729	2,213	1,071	18,260
충 북	PC	1,124	1,503	5,564	2,011	3,964	3,674	17,840	2,980	3,005	4,091	4,977	4,718	2,506	40,117
	SC														
	계	1,124	1,503	5,564	2,011	3,964	3,674	17,840	2,980	3,005	4,091	4,977	4,718	2,506	40,117
충 남	PC	15,757	17,182	22,707	26,516	28,869	28,129	139,160	22,305	16,285	30,115	26,512	27,344	20,110	281,831
	SC														
	계	15,757	17,182	22,707	26,516	28,869	28,129	139,160	22,305	16,285	30,115	26,512	27,344	20,110	281,831
전 북	PC	60		30	269	238	30	627			84	178	177	88	1,154
	SC														
	계	60		30	269	238	30	627			84	178	177	88	1,154
합 계	PC	17,542	19,254	28,301	28,796	35,405	34,105	163,403	27,015	21,556	37,765	33,396	34,452	23,775	341,362
	SC														
	계	17,542	19,254	28,301	28,796	35,405	34,105	163,403	27,015	21,556	37,765	33,396	34,452	23,775	341,362

■ 한일 성남공장 지역별, 제품별, 월별 내수 출하

(단위 : 톤)

지역별	월별 제품별	1 2 3 4 5 6						소 계	7 8 9 10 11 12						합 계
		1	2	3	4	5	6		7	8	9	10	11	12	
성남	PC	4,751	5,994	9,557	7,915	9,409	3,380	41,006	3,351	4,499	7,663	4,557	4,073	6,758	71,907
	SC														
	계	4,751	5,994	9,557	7,915	9,409	3,380	41,006	3,351	4,499	7,663	4,557	4,073	6,758	71,907

■ 한일 서인천공장 지역별, 제품별, 월별 내수 출하

(단위 : 톤)

지역별	월별 제품별	1 2 3 4 5 6						소 계	7 8 9 10 11 12						합 계
		1	2	3	4	5	6		7	8	9	10	11	12	
성남	PC	3,719	3,866	5,343	3,235	4,290	3,683	24,136	2,689	603	4,235	3,255	3,802	3,861	42,581
	SC											364			364
	계	3,719	3,866	5,343	3,235	4,290	3,683	24,136	2,689	603	4,235	3,619	3,802	3,861	42,945

■ 한일 청주공장 지역별, 제품별, 월별 내수 출하

(단위 : 톤)

지역별	월별 제품별	1 2 3 4 5 6						소 계	7 8 9 10 11 12						합 계
		1	2	3	4	5	6		7	8	9	10	11	12	
충북	PC	3,696	3,988	12,305	15,578	23,734	18,109	77,410	13,328	15,402	24,794	26,161	25,584	21,770	204,449
	SC														
	계	3,696	3,988	12,305	15,578	23,734	18,109	77,410	13,328	15,402	24,794	26,161	25,584	21,770	204,449

■ 한일 화성공장 지역별, 제품별, 월별 내수 출하

(단위 : 톤)

지역별	월별 제품별	1 2 3 4 5 6						소 계	7 8 9 10 11 12						합 계
		1	2	3	4	5	6		7	8	9	10	11	12	
성남	PC	2,380	3,089	3,705	2,684	4,164	3,738	19,760	2,901	1,087	4,788	3,020	2,540	3,850	37,946
	SC														
	계	2,380	3,089	3,705	2,684	4,164	3,738	19,760	2,901	1,087	4,788	3,020	2,540	3,850	37,946

■ 한일 공주(조치원)공장 지역별, 제품별, 월별 내수 출하

(단위 : 톤)

지역별	월별 제품별	1 2 3 4 5 6						소 계	7 8 9 10 11 12						합 계
		1	2	3	4	5	6		7	8	9	10	11	12	
충남	PC	4,446	5,305	6,899	7,035	9,634	6,707	40,026	5,795	8,827	8,392	5,525	4,363	4,781	77,709
	SC														
	계	4,446	5,305	6,899	7,035	9,634	6,707	40,026	5,795	8,827	8,392	5,525	4,363	4,781	77,709

■ 한일 전주공장 지역별, 제품별, 월별 내수 출하

(단위 : 톤)

지역별	월별 제품별	1 2 3 4 5 6						소 계	7 8 9 10 11 12						합 계
		1	2	3	4	5	6		7	8	9	10	11	12	
충남	PC						67	67			3,025		155	354	3,601
	SC														
	계						67	67			3,025		155	354	3,601
전북	PC	3,814	4,230	5,917	7,346	8,449	7,838	37,594	5,936	5,406	3,156	5,453	6,532	5,825	69,902
	SC														
	계	3,814	4,230	5,917	7,346	8,449	7,838	37,594	5,936	5,406	3,156	5,453	6,532	5,825	69,902
합계	PC	3,814	4,230	5,917	7,346	8,449	7,905	37,661	5,936	5,406	6,181	5,453	6,687	6,179	73,503
	SC														
	계	3,814	4,230	5,917	7,346	8,449	7,905	37,661	5,936	5,406	6,181	5,453	6,687	6,179	73,503

■ 한일 서대구공장 지역별, 제품별, 월별 내수 출하

(단위 : 톤)

지역별	월별 제품별	1 2 3 4 5 6						소 계	7 8 9 10 11 12						합 계
		1	2	3	4	5	6		7	8	9	10	11	12	
경북	PC	3,912	5,843	6,589	6,209	5,032	3,846	31,431	3,174	2,970	4,307	3,007	2,227	4,880	51,996
	SC														
	계	3,912	5,843	6,589	6,209	5,032	3,846	31,431	3,174	2,970	4,307	3,007	2,227	4,880	51,996



■ 한일 대구공장 지역별, 제품별, 월별 내수 출하

(단위 : 톤)

지역별	월별 제품별	1	2	3	4	5	6	소계	7	8	9	10	11	12	합 계
		경북	PC	14,782	21,335	22,011	26,725	25,010	20,812	130,675	15,879	15,460	18,693	20,082	22,757
	SC														
	계	14,782	21,335	22,011	26,725	25,010	20,812	130,675	15,879	15,460	18,693	20,082	22,757	17,030	240,576
경남	PC	325						325		592	1,301	2,271	1,738		6,227
	SC														
	계	325						325		592	1,301	2,271	1,738		6,227
합계	PC	15,107	21,335	22,011	26,725	25,010	20,812	131,000	15,879	16,052	19,994	22,353	24,495	17,030	246,803
	SC														
	계	15,107	21,335	22,011	26,725	25,010	20,812	131,000	15,879	16,052	19,994	22,353	24,495	17,030	246,803

■ 한일 부산공장 지역별, 제품별, 월별 내수 출하

(단위 : 톤)

지역별	월별 제품별	1	2	3	4	5	6	소계	7	8	9	10	11	12	합 계	
		경북	PC													24
	SC															
	계													24	110	134
경남	PC	1,045	575	674	1,916	1,439	1,667	7,316	1,227	889	1,970	263	522	685	12,872	
	SC															
	계	1,045	575	674	1,916	1,439	1,667	7,316	1,227	889	1,970	263	522	685	12,872	
부산	PC	9,547	9,651	10,529	12,409	13,500	12,352	67,988	8,789	9,219	9,625	16,405	17,387	14,716	144,129	
	SC	3,166	1,755	1,076	3,838	4,422	5,659	19,916	3,840	3,847	4,638	5,143	4,864	4,236	46,484	
	계	12,713	11,406	11,605	16,247	17,922	18,011	87,904	12,629	13,066	14,263	21,548	22,251	18,952	190,613	
합계	PC	10,592	10,226	11,203	14,325	14,939	14,019	75,304	10,016	10,108	11,595	16,668	17,933	15,511	157,135	
	SC	3,166	1,755	1,076	3,838	4,422	5,659	19,916	3,840	3,847	4,638	5,143	4,864	4,236	46,484	
	계	13,758	11,981	12,279	18,163	19,361	19,678	95,220	13,856	13,955	16,233	21,811	22,797	19,747	203,619	

■ 한일 포항공장 지역별, 제품별, 월별 내수 출하

(단위 : 톤)

지역별	월별 제품별	1	2	3	4	5	6	소계	7	8	9	10	11	12	합 계
		충남	PC								668				
	SC														
	계								668					343	1,011
경북	PC	3,478	1,024	2,114	2,991	2,904	2,937	15,448	1,488	1,271	1,416	1,136	1,711	586	23,056
	SC	6,504	5,794	11,205	21,068	19,324	16,843	80,738	13,751	14,197	15,667	16,189	12,056	7,963	160,561
	계	9,982	6,818	13,319	24,059	22,228	19,780	96,186	15,239	15,468	17,083	17,325	13,767	8,549	183,617
경남	PC						30	30		527	738	882	293	657	3,127
	SC	146	696	437	233	1,203	396	3,111	176	1,001	1,078	1,318	1,726	564	8,974
	계	146	696	437	233	1,203	426	3,141	176	1,528	1,816	2,200	2,019	1,221	12,101
부산	PC														
	SC	2,553	1,827	1,674	411	706		7,171	89	620	747	1,563	1,602	1,155	12,947
	계	2,553	1,827	1,674	411	706		7,171	89	620	747	1,563	1,602	1,155	12,947
합계	PC	3,478	1,024	2,114	2,991	2,904	2,967	15,478	2,156	1,798	2,154	2,018	2,004	1,586	27,194
	SC	9,203	8,317	13,316	21,712	21,233	17,239	91,020	14,016	15,818	17,492	19,070	15,384	9,682	182,482
	계	12,681	9,341	15,430	24,703	24,137	20,206	106,498	16,172	17,616	19,646	21,088	17,388	11,268	209,676

■ 한일 김해공장 지역별, 제품별, 월별 내수 출하

(단위 : 톤)

지역별	월별 제품별	1	2	3	4	5	6	소계	7	8	9	10	11	12	합 계
		경남	PC	6,636	7,320	6,351	6,536	6,772	6,428	40,043	4,978	3,812	4,299	3,934	5,166
	SC														
	계	6,636	7,320	6,351	6,536	6,772	6,428	40,043	4,978	3,812	4,299	3,934	5,166	5,483	67,715

■ 한일 가야공장 지역별, 제품별, 월별 내수 출하

(단위 : 톤)

지역별	월별 제품별	1	2	3	4	5	6	소계	7	8	9	10	11	12	합 계
		경남	PC	2,972	4,290	6,367	6,498	5,142	5,238	30,507	7,364	5,800	6,642	6,484	7,036
	SC														
	계	2,972	4,290	6,367	6,498	5,142	5,238	30,507	7,364	5,800	6,642	6,484	7,036	7,965	71,798

■ 한일 합안공장 지역별, 제품별, 월별 내수 출하

(단위 : 톤)

지역별	월별 제품별	1	2	3	4	5	6	소 계	7	8	9	10	11	12	합 계
		경 남	PC	1,507	1,497	2,903	2,372	4,042	3,722	16,043	4,083	3,105	5,123	5,480	4,989
SC															
계	1,507		1,497	2,903	2,372	4,042	3,722	16,043	4,083	3,105	5,123	5,480	4,989	6,693	45,516

■ 한일 목포공장 지역별, 제품별, 월별 내수 출하

(단위 : 톤)

지역별	월별 제품별	1	2	3	4	5	6	소 계	7	8	9	10	11	12	합 계
		전 남	PC	2,503	2,352	3,477	2,882	5,264	4,383	20,861	5,295	4,095	5,075	4,425	4,114
SC															
계	2,503		2,352	3,477	2,882	5,264	4,383	20,861	5,295	4,095	5,075	4,425	4,114	4,343	48,208

■ 한일 본사 지역별, 제품별, 월별 내수 출하

(단위 : 톤)

지역별	월별 제품별	1	2	3	4	5	6	소 계	7	8	9	10	11	12	합 계
		총 남	PC	1,578	959	2,877	5,227	7,399	13,325	31,365	7,104	5,235	5,497	5,121	6,822
SC															
계	1,578		959	2,877	5,227	7,399	13,325	31,365	7,104	5,235	5,497	5,121	6,822	4,545	65,689

■ 현대 단양공장 지역별, 제품별, 월별 내수 출하

(단위 : 톤)

지역별	월별 제품별	1	2	3	4	5	6	소 계	7	8	9	10	11	12	합 계
		중 앙	PC	14,735	13,127	25,725	22,674	32,215	26,323	134,799	23,743	22,193	24,758	22,785	27,522
SC															
계	14,735		13,127	25,725	22,674	32,215	26,323	134,799	23,743	22,193	24,758	22,785	27,522	18,113	273,913
강 원	PC	81	54	295	1,445	4,044	4,689	10,608	2,727	3,576	4,451	2,594	4,674	3,595	32,225
	SC														
	계	81	54	295	1,445	4,044	4,689	10,608	2,727	3,576	4,451	2,594	4,674	3,595	32,225
충 북	PC	599	681	1,896	3,309	4,170	5,006	15,661	4,262	2,750	3,219	4,514	4,545	3,112	38,063
	SC														
	계	599	681	1,896	3,309	4,170	5,006	15,661	4,262	2,750	3,219	4,514	4,545	3,112	38,063
충 남	PC	2,923	914	1,685	1,489	6,515	5,963	19,489	6,203	2,360	2,116	3,312	3,051	1,998	38,529
	SC														
	계	2,923	914	1,685	1,489	6,515	5,963	19,489	6,203	2,360	2,116	3,312	3,051	1,998	38,529
경 북	PC	873	739	1,146	1,801	2,486	2,338	9,383	1,567	1,485	400	644	1,000	216	14,695
	SC														
	계	873	739	1,146	1,801	2,486	2,338	9,383	1,567	1,485	400	644	1,000	216	14,695
경 남	PC		153	153	153	306	153	918	153		153	459	459	306	2,448
	SC														
	계		153	153	153	306	153	918	153		153	459	459	306	2,448
합 계	PC	19,211	15,668	30,900	30,871	49,736	44,472	190,858	38,655	32,364	35,097	34,308	41,251	27,340	399,873
	SC														
	계	19,211	15,668	30,900	30,871	49,736	44,472	190,858	38,655	32,364	35,097	34,308	41,251	27,340	399,873

■ 현대 대천공장 지역별, 제품별, 월별 내수 출하

(단위 : 톤)

지역별	월별 제품별	1	2	3	4	5	6	소 계	7	8	9	10	11	12	합 계
		총 남	PC	3,679	4,742	9,089	9,402	9,973	9,207	46,092	7,258	6,624	7,207	6,533	7,702
SC															
계	3,679		4,742	9,089	9,402	9,973	9,207	46,092	7,258	6,624	7,207	6,533	7,702	5,774	87,190

■ 현대 영월공장 지역별, 제품별, 월별 내수 출하

(단위 : 톤)

지역별	월별 제품별	1	2	3	4	5	6	소 계	7	8	9	10	11	12	합 계
		중 앙	PC	32,118	35,088	49,805	48,303	61,261	48,319	274,894	44,955	43,129	50,475	50,231	59,423
	SC														
	계	32,118	35,088	49,805	48,303	61,261	48,319	274,894	44,955	43,129	50,475	50,231	59,423	46,988	570,095
강 련	PC	5,428	7,400	19,002	25,878	26,597	25,400	109,705	16,543	10,686	14,416	21,213	26,204	13,112	211,879
	SC														
	계	5,428	7,400	19,002	25,878	26,597	25,400	109,705	16,543	10,686	14,416	21,213	26,204	13,112	211,879
충 북	PC	7,236	6,650	15,071	14,548	14,873	12,747	71,125	9,488	7,622	11,270	15,544	19,042	7,503	141,594
	SC														
	계	7,236	6,650	15,071	14,548	14,873	12,747	71,125	9,488	7,622	11,270	15,544	19,042	7,503	141,594
충 남	PC	16,784	15,940	12,602	16,711	33,471	33,670	129,178	28,759	31,335	46,443	48,135	38,624	16,126	338,600
	SC														
	계	16,784	15,940	12,602	16,711	33,471	33,670	129,178	28,759	31,335	46,443	48,135	38,624	16,126	338,600
강 북	PC	1,320	1,694	3,898	5,388	4,757	3,354	20,411	1,275	1,276	2,236	1,787	4,122	3,049	34,156
	SC														
	계	1,320	1,694	3,898	5,388	4,757	3,354	20,411	1,275	1,276	2,236	1,787	4,122	3,049	34,156
합 계	PC	62,886	66,772	100,378	110,828	140,959	123,490	605,313	101,020	94,048	124,840	136,910	147,415	86,778	1,296,324
	SC														
	계	62,886	66,772	100,378	110,828	140,959	123,490	605,313	101,020	94,048	124,840	136,910	147,415	86,778	1,296,324

■ 현대 성북공장 지역별, 제품별, 월별 내수 출하

(단위 : 톤)

지역별	월별 제품별	1	2	3	4	5	6	소 계	7	8	9	10	11	12	합 계
		중 앙	PC	39,978	41,417	64,857	68,082	82,700	65,756	362,790	50,014	44,480	56,054	44,937	54,958
	SC														
	계	39,978	41,417	64,857	68,082	82,700	65,756	362,790	50,014	44,480	56,054	44,937	54,958	30,708	643,941
강 련	PC	154	272	1,333	4,397	3,047	3,329	12,532	1,604	1,304	2,302	2,917	4,301	1,093	26,053
	SC														
	계	154	272	1,333	4,397	3,047	3,329	12,532	1,604	1,304	2,302	2,917	4,301	1,093	26,053
충 남	PC						2,801	2,801	265						3,066
	SC														
	계						2,801	2,801	265						3,066
합 계	PC	40,132	41,689	66,190	72,479	85,747	71,886	378,123	51,883	45,784	58,356	47,854	59,259	31,801	673,060
	SC														
	계	40,132	41,689	66,190	72,479	85,747	71,886	378,123	51,883	45,784	58,356	47,854	59,259	31,801	673,060

■ 현대 의왕공장 지역별, 제품별, 월별 내수 출하

(단위 : 톤)

지역별	월별 제품별	1	2	3	4	5	6	소 계	7	8	9	10	11	12	합 계
		중 앙	PC	32,930	36,521	53,909	52,406	68,444	62,148	306,358	36,819	29,123	40,862	45,729	48,909
	SC														
	계	32,930	36,521	53,909	52,406	68,444	62,148	306,358	36,819	29,123	40,862	45,729	48,909	31,159	538,959
충 남	PC	18,027	22,674	24,070	22,107	36,010	26,848	149,736	17,482	15,736	27,083	28,523	26,591	20,829	285,980
	SC														
	계	18,027	22,674	24,070	22,107	36,010	26,848	149,736	17,482	15,736	27,083	28,523	26,591	20,829	285,980
합 계	PC	50,957	59,195	77,979	74,513	104,454	88,996	456,094	54,301	44,859	67,945	74,252	75,500	51,988	824,939
	SC														
	계	50,957	59,195	77,979	74,513	104,454	88,996	456,094	54,301	44,859	67,945	74,252	75,500	51,988	824,939

■ 현대 당진공장 지역별, 제품별, 월별 내수 출하

(단위 : 톤)

지역별	월별 제품별	1	2	3	4	5	6	소 계	7	8	9	10	11	12	합 계
		중 앙	PC												
	SC			56	829	1,251	1,450	3,586	1,654	1,557	2,117	2,811	2,991	321	15,037
	계			56	829	1,251	1,450	3,586	1,654	1,557	2,117	2,811	2,991	321	15,037
충 북	PC														
	SC			461	1,555	904	835	3,755	808	1,107	1,522	760	29	88	8,069
	계			461	1,555	904	835	3,755	808	1,107	1,522	760	29	88	8,069
충 남	PC						1,029	1,029		7,600					8,629
	SC			214	1,020	905	1,025	3,164	939	820	1,388	920	656		7,887
	계			214	1,020	1,934	1,025	4,193	939	8,420	1,388	920	656		16,516
전 북	PC														
	SC											353	376		729
	계											353	376		729
강 북	PC														
	SC														
	계														
합 계	PC							1,029		7,600					8,629
	SC			731	3,404	3,060	3,310	10,505	3,511	3,711	5,027	4,844	4,052	409	32,059
	계			731	3,404	4,089	3,310	11,534	3,511	11,311	5,027	4,844	4,052	409	40,688

■ 현대 대전공장 지역별, 제품별, 월별 내수 출하

(단위 : 톤)

지역별	월별 제품별	1	2	3	4	5	6	소계	7	8	9	10	11	12	합 계
		총 북	PC	1,737	598	2,121	4,345	4,148	5,817	18,766	4,844	5,701	6,754	7,417	9,156
	SC														
	계	1,737	598	2,121	4,345	4,148	5,817	18,766	4,844	5,701	6,754	7,417	9,156	5,227	57,865
충 남	PC	9,004	16,190	24,316	27,477	37,305	33,191	147,483	24,350	19,371	20,606	30,314	33,849	24,153	300,126
	SC														
	계	9,004	16,190	24,316	27,477	37,305	33,191	147,483	24,350	19,371	20,606	30,314	33,849	24,153	300,126
전 북	PC	237	387	1,583	2,357	2,228	1,314	8,106	1,164	595	1,341	2,422	1,665	412	15,705
	SC														
	계	237	387	1,583	2,357	2,228	1,314	8,106	1,164	595	1,341	2,422	1,665	412	15,705
합 계	PC	10,978	17,175	28,020	34,179	43,681	40,322	174,355	30,358	25,667	28,701	40,153	44,670	29,792	373,686
	SC														
	계	10,978	17,175	28,020	34,179	43,681	40,322	174,355	30,358	25,667	28,701	40,153	44,670	29,792	373,686

■ 현대 전주공장 지역별, 제품별, 월별 내수 출하

(단위 : 톤)

지역별	월별 제품별	1	2	3	4	5	6	소계	7	8	9	10	11	12	합 계
		충 남	PC												
	SC														
	계													233	233
전 북	PC	15,318	16,313	22,501	24,809	24,407	28,060	131,408	22,471	19,514	28,234	28,910	36,704	22,865	290,106
	SC														
	계	15,318	16,313	22,501	24,809	24,407	28,060	131,408	22,471	19,514	28,234	28,910	36,704	22,865	290,106
전 남	PC	2,508	2,879	2,171	2,302	3,519	2,150	15,529	1,687	2,170	2,383	3,682	1,910	1,087	28,448
	SC														
	계	2,508	2,879	2,171	2,302	3,519	2,150	15,529	1,687	2,170	2,383	3,682	1,910	1,087	28,448
경 남	PC													24	24
	SC														
	계													24	24
합 계	PC	17,826	19,192	24,672	27,111	27,926	30,210	146,937	24,158	21,684	30,617	32,592	38,638	24,185	318,811
	SC														
	계	17,826	19,192	24,672	27,111	27,926	30,210	146,937	24,158	21,684	30,617	32,592	38,638	24,185	318,811

■ 현대 대구공장 지역별, 제품별, 월별 내수 출하

(단위 : 톤)

지역별	월별 제품별	1	2	3	4	5	6	소계	7	8	9	10	11	12	합 계
		경 북	PC	6,040	5,559	8,771	8,193	7,875	9,499	45,937	4,236	4,513	4,375	6,351	10,052
	SC														
	계	6,040	5,559	8,771	8,193	7,875	9,499	45,937	4,236	4,513	4,375	6,351	10,052	6,584	82,048
경 남	PC	284	484	185	422	560	282	2,217	234	4	22	737	168	511	3,893
	SC														
	계	284	484	185	422	560	282	2,217	234	4	22	737	168	511	3,893
합 계	PC	6,324	6,043	8,956	8,615	8,435	9,781	48,154	4,470	4,517	4,397	7,088	10,220	7,095	85,941
	SC														
	계	6,324	6,043	8,956	8,615	8,435	9,781	48,154	4,470	4,517	4,397	7,088	10,220	7,095	85,941

■ 현대 영천공장 지역별, 제품별, 월별 내수 출하

(단위 : 톤)

지역별	월별 제품별	1	2	3	4	5	6	소계	7	8	9	10	11	12	합 계
		경 북	PC	10,050	12,518	16,755	15,438	20,967	17,437	93,165	12,916	11,640	15,124	17,429	18,977
	SC														
	계	10,050	12,518	16,755	15,438	20,967	17,437	93,165	12,916	11,640	15,124	17,429	18,977	20,401	189,652
경 남	PC												353	174	527
	SC														
	계												353	174	527
합 계	PC	10,050	12,518	16,755	15,438	20,967	17,437	93,165	12,916	11,640	15,124	17,429	19,330	20,575	190,179
	SC														
	계	10,050	12,518	16,755	15,438	20,967	17,437	93,165	12,916	11,640	15,124	17,429	19,330	20,575	190,179

■ 현대 김해공장 지역별, 제품별, 월별 내수 출하

(단위 : 톤)

지역별	월별 제품별	1	2	3	4	5	6	소계	7	8	9	10	11	12	합 계
		경 남	PC	6,104	7,460	7,339	6,938	8,158	8,539	44,538	8,096	5,325	7,471	15,035	16,220
	SC														
	계	6,104	7,460	7,339	6,938	8,158	8,539	44,538	8,096	5,325	7,471	15,035	16,220	15,495	112,180
부 산	PC	2,604	2,445	2,402	2,545	1,615	1,365	12,976	936	1,062	1,780	2,282	2,596	3,505	25,137
	SC														
	계	2,604	2,445	2,402	2,545	1,615	1,365	12,976	936	1,062	1,780	2,282	2,596	3,505	25,137
합 계	PC	8,708	9,905	9,741	9,483	9,773	9,904	57,514	9,032	6,387	9,251	17,317	18,816	19,000	137,317
	SC														
	계	8,708	9,905	9,741	9,483	9,773	9,904	57,514	9,032	6,387	9,251	17,317	18,816	19,000	137,317

■ 아세아 제천공장 지역별, 제품별, 월별 내수 출하

(단위 : 톤)

지역별	월별 제품별	1	2	3	4	5	6	소 계	7	8	9	10	11	12	합 계
		총	PC	28,276	32,662	43,557	41,180	43,490	49,617	238,782	44,856	43,903	50,125	32,611	41,268
양	SC	179	566	984	417	627	626	3,399	388	208	359	537	800	387	6,078
	계	28,455	33,228	44,541	41,597	44,117	50,243	242,181	45,244	44,111	50,484	33,148	42,068	23,885	481,121
강	PC	1,294	1,876	3,016	3,430	2,137	2,503	14,256	2,327	1,994	2,268	2,576	2,023	784	26,228
면	SC	179	563	1,340	2,165	3,330	3,007	10,584	1,869	1,363	1,217	1,477	1,269	320	18,099
	계	1,473	2,439	4,356	5,595	5,467	5,510	24,840	4,196	3,357	3,485	4,053	3,292	1,104	44,327
충	PC	11,245	18,279	32,245	33,386	34,595	36,610	166,360	28,572	18,254	20,793	44,477	35,114	12,630	326,200
북	SC		30	54	57	93	264	498	57	115	65	114	163	59	1,071
	계	11,245	18,309	32,299	33,443	34,688	36,874	166,858	28,629	18,369	20,858	44,591	35,277	12,689	327,271
충	PC	4,398	5,277	5,304	7,036	5,819	8,205	36,039	8,138	4,822	3,800	4,668	3,922	2,471	63,860
남	SC	416	536	478				1,430							1,430
	계	4,814	5,813	5,782	7,036	5,819	8,205	37,469	8,138	4,822	3,800	4,668	3,922	2,471	65,290
경	PC	2,497	2,699	5,256	6,078	5,225	6,328	28,083	5,142	5,009	6,173	6,168	6,397	4,076	61,048
북	SC	1,447	1,990	10,360	11,206	13,582	11,155	49,740	6,324	5,382	8,081	7,937	11,044	4,281	92,789
	계	3,944	4,689	15,616	17,284	18,807	17,483	77,823	11,466	10,391	14,254	14,105	17,441	8,357	153,837
경	PC		51					51		102					153
남	SC														
	계		51					51		102					153
합	PC	47,710	60,844	89,378	91,110	91,266	103,263	483,571	89,035	74,084	83,159	90,500	88,724	43,459	952,532
계	SC	2,221	3,685	13,216	13,845	17,632	15,052	65,651	8,638	7,068	9,722	10,065	13,276	5,047	119,467
	계	49,931	64,529	102,594	104,955	108,898	118,315	549,222	97,673	81,152	92,881	100,565	102,000	48,506	1,071,999

■ 아세아 덕소공장 지역별, 제품별, 월별 내수 출하

(단위 : 톤)

지역별	월별 제품별	1	2	3	4	5	6	소 계	7	8	9	10	11	12	합 계
		총	PC	42,684	52,570	64,697	59,121	72,652	64,724	356,448	39,548	36,445	50,139	52,964	72,998
양	SC														
	계	42,684	52,570	64,697	59,121	72,652	64,724	356,448	39,548	36,445	50,139	52,964	72,998	54,417	662,959

■ 아세아 부곡공장 지역별, 제품별, 월별 내수 출하

(단위 : 톤)

지역별	월별 제품별	1	2	3	4	5	6	소 계	7	8	9	10	11	12	합 계
		총	PC	13,025	19,585	26,407	25,323	35,907	30,900	151,147	19,638	18,641	26,313	22,809	39,407
양	SC														
	계	13,025	19,585	26,407	25,323	35,907	30,900	151,147	19,638	18,641	26,313	22,809	39,407	30,799	308,754

■ 아세아 수원공장 지역별, 제품별, 월별 내수 출하

(단위 : 톤)

지역별	월별 제품별	1	2	3	4	5	6	소 계	7	8	9	10	11	12	합 계
		총	PC	14,673	14,154	15,460	18,387	23,251	23,949	109,874	17,673	16,018	19,227	19,538	21,674
양	SC														
	계	14,673	14,154	15,460	18,387	23,251	23,949	109,874	17,673	16,018	19,227	19,538	21,674	16,288	220,292

■ 아세아 대전공장 지역별, 제품별, 월별 내수 출하

(단위 : 톤)

지역별	월별 제품별	1	2	3	4	5	6	소 계	7	8	9	10	11	12	합 계
		총	PC	12,283	15,792	29,713	29,627	35,057	34,804	157,276	26,589	24,961	37,370	34,675	33,754
남	SC														
	계	12,283	15,792	29,713	29,627	35,057	34,804	157,276	26,589	24,961	37,370	34,675	33,754	19,035	333,660

■ 아세아 흥성공장 지역별, 제품별, 월별 내수 출하

(단위 : 톤)

지역별	월별 제품별	1	2	3	4	5	6	소 계	7	8	9	10	11	12	합 계
		총	PC	4,538	3,808	11,407	9,752	12,450	12,876	54,831	7,198	6,252	8,640	9,177	13,306
남	SC														
	계	4,538	3,808	11,407	9,752	12,450	12,876	54,831	7,198	6,252	8,640	9,177	13,306	8,515	107,919

■ 아세아 대구공장 지역별, 제품별, 월별 내수 출하

(단위 : 톤)

지역별	월별 제품별	1	2	3	4	5	6	소 계	7	8	9	10	11	12	합 계
		경	PC	11,638	11,650	28,368	29,226	32,263	32,558	145,703	22,493	19,733	25,170	23,846	32,713
북	SC														
	계	11,638	11,650	28,368	29,226	32,263	32,558	145,703	22,493	19,733	25,170	23,846	32,713	24,736	294,394

■ 성신 단양공장 지역별, 제품별, 월별 내수 출하

(단위 : 톤)

지역별	월별 제품별	1	2	3	4	5	6	소계	7	8	9	10	11	12	합계
		중 앙	PC	45,414	43,875	80,400	86,202	156,503	116,696	529,090	93,034	38,773	27,008	41,790	57,798
	SC														
	계	45,414	43,875	80,400	86,202	156,503	116,696	529,090	93,034	38,773	27,008	41,790	57,798	69,245	856,738
강 원	PC	3,710	6,229	17,969	21,674	24,200	28,268	102,050	19,756	13,933	19,493	22,903	23,909	11,847	213,891
	SC														
	계	3,710	6,229	17,969	21,674	24,200	28,268	102,050	19,756	13,933	19,493	22,903	23,909	11,847	213,891
충 북	PC	7,353	9,252	19,857	26,222	26,582	23,602	112,868	25,900	22,349	30,711	44,307	40,867	30,608	307,610
	SC														
	계	7,353	9,252	19,857	26,222	26,582	23,602	112,868	25,900	22,349	30,711	44,307	40,867	30,608	307,610
충 남	PC	9,466	797	4,507	10,971	8,890	5,559	40,190	19,543	13,361	13,129	15,769	27,004	18,492	147,488
	SC														
	계	9,466	797	4,507	10,971	8,890	5,559	40,190	19,543	13,361	13,129	15,769	27,004	18,492	147,488
전 북	PC				128		204	332				102	357		791
	SC														
	계				128		204	332				102	357		791
전 남	PC	612		510	306	408	3,541	5,377	2,878	1,834	2,906	2,852	3,066	2,198	21,111
	SC														
	계	612		510	306	408	3,541	5,377	2,878	1,834	2,906	2,852	3,066	2,198	21,111
경 북	PC	7,303	6,530	15,755	15,614	16,874	21,545	83,621	16,879	13,426	12,155	16,722	18,793	5,340	166,936
	SC														
	계	7,303	6,530	15,755	15,614	16,874	21,545	83,621	16,879	13,426	12,155	16,722	18,793	5,340	166,936
경 남	PC			77	422	26	1,629	2,154	267	340	155	937	784	206	4,843
	SC														
	계			77	422	26	1,629	2,154	267	340	155	937	784	206	4,843
합 계	PC	73,858	66,683	139,075	161,539	233,483	201,044	875,682	178,257	104,016	105,557	145,382	172,578	137,936	1,719,408
	SC														
	계	73,858	66,683	139,075	161,539	233,483	201,044	875,682	178,257	104,016	105,557	145,382	172,578	137,936	1,719,408

■ 성신 의왕공장 지역별, 제품별, 월별 내수 출하

(단위 : 톤)

지역별	월별 제품별	1	2	3	4	5	6	소계	7	8	9	10	11	12	합계
		중 앙	PC	25,253	43,234	52,149	45,383	52,148	44,131	262,298	35,701	31,183	43,002	43,340	43,322
	SC														
	계	25,253	43,234	52,149	45,383	52,148	44,131	262,298	35,701	31,183	43,002	43,340	43,322	30,277	489,123
충 남	PC	1,500	2,699	7,130	13,877	9,908	13,627	48,741	8,162	6,569	8,505	8,188	12,526	10,086	102,777
	SC														
	계	1,500	2,699	7,130	13,877	9,908	13,627	48,741	8,162	6,569	8,505	8,188	12,526	10,086	102,777
합 계	PC	26,753	45,933	59,279	59,260	62,056	57,758	311,039	43,863	37,752	51,507	51,528	55,848	40,363	591,900
	SC														
	계	26,753	45,933	59,279	59,260	62,056	57,758	311,039	43,863	37,752	51,507	51,528	55,848	40,363	591,900

■ 성신 부강공장 지역별, 제품별, 월별 내수 출하

(단위 : 톤)

지역별	월별 제품별	1	2	3	4	5	6	소계	7	8	9	10	11	12	합계			
		중 앙	PC	2,091	3,587	2,444	2,000	1,940	1,762	13,824	1,524	3,126	3,460	3,586	1,575	2,162	29,257	
	SC	2,084	3,441	5,428	8,164	8,264	6,639	34,020	4,189	2,817	3,790	4,623	5,714	4,151	59,304			
	계	4,175	7,028	7,872	10,164	10,204	8,401	47,844	5,713	5,943	7,250	8,209	7,289	6,313	88,561			
충 북	PC	6,387	7,949	10,513	11,636	17,700	19,725	73,910	13,524	9,336	13,643	17,492	23,593	16,249	167,747			
	SC	680	963	2,251	2,597	1,027	563	8,081	448	383	510	512	705	592	11,231			
	계	7,067	8,912	12,764	14,233	18,727	20,288	81,991	13,972	9,719	14,153	18,004	24,298	16,841	178,978			
충 남	PC	13,004	18,382	42,505	42,336	48,596	44,867	209,690	19,275	18,986	44,717	48,732	52,831	35,608	429,839			
	SC	1,395	2,137	6,086	6,734	7,751	5,943	30,046	3,635	2,809	4,830	3,441	4,091	2,216	51,068			
	계	14,399	20,519	48,591	49,070	56,347	50,810	239,736	22,910	21,795	49,547	52,173	56,922	37,824	480,907			
전 북	PC	4,120	5,447	6,151	5,200	5,349	4,286	30,553	4,746	1,600	1,495	1,535	2,809	1,772	44,510			
	SC	459	428	866	1,151	1,238	1,186	5,328	792	596	1,152	564	286	534	9,252			
	계	4,579	5,875	7,017	6,351	6,587	5,472	35,881	5,538	2,196	2,647	2,099	3,095	2,306	53,762			
전 남	PC	821	645	790	782	551	348	3,937	407	102	177	164	1,446	2,022	8,255			
	SC																	
	계	821	645	790	782	551	348	3,937	407	102	177	164	1,446	2,022	8,255			
경 북	PC	1,394	1,426	2,613	3,367	3,011	6,025	17,836	3,162	4,164	6,358	6,901	7,477	1,877	47,775			
	SC	4,155	5,961	17,561	28,793	34,610	32,060	123,140	18,200	14,099	19,340	21,482	24,868	13,438	234,567			
	계	5,549	7,387	20,174	32,160	37,621	38,085	140,976	21,362	18,263	25,698	28,383	32,345	15,315	282,342			
경 남	PC	1,378	2,578	1,250	2,604	2,767	2,634	13,211	2,519	2,325	157	81	629	817	19,739			
	SC	1,800	1,423	4,394	5,889	7,768	7,861	29,135	5,406	4,593	5,634	10,450	10,526	6,466	72,210			
	계	3,178	4,001	5,644	8,493	10,535	10,495	42,346	7,925	6,918	5,791	10,531	11,155	7,283	91,949			
부 산	PC																	
	SC						84	3,295	4,224	5,116	12,719	5,213	5,138	5,709	5,683	5,589	3,671	43,722
	계						84	3,295	4,224	5,116	12,719	5,213	5,138	5,709	5,683	5,589	3,671	43,722
합 계	PC	29,195	40,014	66,266	67,925	79,914	79,647	362,961	45,157	39,639	70,007	78,491	90,360	60,507	747,122			
	SC	10,573	14,353	36,670	56,623	64,882	59,368	242,469	37,883	30,435	40,965	46,755	51,779	31,068	481,354			
	계	39,768	54,367	102,936	124,548	144,796	139,015	605,430	83,040	70,074	110,972	125,246	142,139	91,575	1,228,476			

■ 성신 구리공장 지역별, 제품별, 월별 내수 출하

(단위 : 톤)

지역별	월별 제품별	1	2	3	4	5	6	소계	7	8	9	10	11	12	합계
		중 앙	PC	11,622	13,684	15,545	11,033	9,076	17,243	78,203	6,072	133		10,419	15,020
	SC														
	계	11,622	13,684	15,545	11,033	9,076	17,243	78,203	6,072	133		10,419	15,020	11,398	121,245

■ 성신 수색공장 지역별, 제품별, 월별 내수 출하

(단위 : 톤)

지역별	월별 제품별	1	2	3	4	5	6	소 계	7	8	9	10	11	12	합 계
		중 앙	PC	50,655	68,744	99,176	90,797	110,335	89,347	509,054	51,897	59,540	67,656	70,352	91,140
	SC														
	계	50,655	68,744	99,176	90,797	110,335	89,347	509,054	51,897	59,540	67,656	70,352	91,140	66,212	915,851
강 원	PC	456	133	1,700	2,260	1,564	2,013	8,126	1,032	1,469	1,788	1,888	3,317	1,648	19,268
	SC														
	계	456	133	1,700	2,260	1,564	2,013	8,126	1,032	1,469	1,788	1,888	3,317	1,648	19,268
충 남	PC				26			26					141		167
	SC												141		167
	계				26			26					141		167
합 계	PC	51,111	68,877	100,876	93,083	111,899	91,360	517,206	52,929	61,009	69,444	72,240	94,598	67,860	935,286
	SC														
	계	51,111	68,877	100,876	93,083	111,899	91,360	517,206	52,929	61,009	69,444	72,240	94,598	67,860	935,286

■ 성신 파주공장 지역별, 제품별, 월별 내수 출하

(단위 : 톤)

지역별	월별 제품별	1	2	3	4	5	6	소 계	7	8	9	10	11	12	합 계
		중 앙	PC	3,421	2,813	4,764	5,073	5,854	5,645	27,570	1,936			2,395	2,463
	SC														
	계	3,421	2,813	4,764	5,073	5,854	5,645	27,570	1,936			2,395	2,463	1,735	36,099

■ 성신 용인공장 지역별, 제품별, 월별 내수 출하

(단위 : 톤)

지역별	월별 제품별	1	2	3	4	5	6	소 계	7	8	9	10	11	12	합 계
		중 앙	PC	3,454	4,495	5,816	5,273	6,669	5,798	31,505	2,300			5,464	6,446
	SC														
	계	3,454	4,495	5,816	5,273	6,669	5,798	31,505	2,300			5,464	6,446	4,027	49,742

■ 성신 논산공장 지역별, 제품별, 월별 내수 출하

(단위 : 톤)

지역별	월별 제품별	1	2	3	4	5	6	소 계	7	8	9	10	11	12	합 계
		중 앙	PC			57	28	28	28	141	60	28	28	28	28
	SC														
	계			57	28	28	28	141	60	28	28	28	28	28	341
충 북	PC	458	803	805	892	661	977	4,596	862	1,065	949	808	115	231	8,626
	SC														
	계	458	803	805	892	661	977	4,596	862	1,065	949	808	115	231	8,626
충 남	PC	904	938	4,229	7,189	8,518	8,747	30,525	3,857	4,446	5,849	4,791	7,344	3,967	60,779
	SC														
	계	904	938	4,229	7,189	8,518	8,747	30,525	3,857	4,446	5,849	4,791	7,344	3,967	60,779
전 북	PC	3,042	3,086	5,127	7,730	8,554	9,768	37,307	6,851	4,583	12,590	10,572	7,144	7,824	86,871
	SC														
	계	3,042	3,086	5,127	7,730	8,554	9,768	37,307	6,851	4,583	12,590	10,572	7,144	7,824	86,871
전 남	PC	314	315	1,065	1,009	1,295	1,523	5,521	545	28	26	1,376	1,383	1,238	10,117
	SC														
	계	314	315	1,065	1,009	1,295	1,523	5,521	545	28	26	1,376	1,383	1,238	10,117
경 남	PC		28	57	43			128		28					156
	SC														
	계		28	57	43			128		28					156
합 계	PC	4,718	5,170	11,340	16,891	19,056	21,043	78,218	12,175	10,178	19,442	17,575	16,014	13,288	166,880
	SC														
	계	4,718	5,170	11,340	16,891	19,056	21,043	78,218	12,175	10,178	19,442	17,575	16,014	13,288	166,880

■ 성신 대전공장 지역별, 제품별, 월별 내수 출하

(단위 : 톤)

지역별	월별 제품별	1	2	3	4	5	6	소 계	7	8	9	10	11	12	합 계
		충 남	PC	2,876	3,592	5,052	4,059	4,023	4,106	23,708	3,632	173		3,575	4,875
	SC														
	계	2,876	3,592	5,052	4,059	4,023	4,106	23,708	3,632	173		3,575	4,875	3,564	39,527

■ 성신 김해공장 지역별, 제품별, 월별 내수 출하

(단위 : 톤)

지역별	월별 제품별	1	2	3	4	5	6	소 계	7	8	9	10	11	12	합 계
		중 앙	PC	147	162		29	154	132	624		20	52	40	30
	SC														
	계	147	162		29	154	132	624		20	52	40	30	36	802
충 북	PC													137	137
	SC														
	계													137	137
전 남	PC	59					625	684	29		59				772
	SC														
	계	59					625	684	29		59				772
경 북	PC	379	408	1,084	1,729	293	30	3,923			485	180	2,119	4,639	11,346
	SC														
	계	379	408	1,084	1,729	293	30	3,923			485	180	2,119	4,639	11,346
경 남	PC	16,286	15,473	25,766	23,595	26,307	21,808	129,235	13,286	12,602	15,452	18,708	23,113	20,064	232,460
	SC														
	계	16,286	15,473	25,766	23,595	26,307	21,808	129,235	13,286	12,602	15,452	18,708	23,113	20,064	232,460
합 계	PC	16,871	16,043	26,850	25,353	26,754	22,595	134,466	13,315	12,622	16,048	18,928	25,262	24,876	245,517
	SC														
	계	16,871	16,043	26,850	25,353	26,754	22,595	134,466	13,315	12,622	16,048	18,928	25,262	24,876	245,517

■ 성신 안동공장 지역별, 제품별, 월별 내수 출하

(단위 : 톤)

지역별	월별 제품별	1	2	3	4	5	6	소 계	7	8	9	10	11	12	합 계
		중 앙	PC												
	SC														
	계													60	60
경 북	PC	10,904	13,674	23,401	24,863	31,640	27,794	132,276	29,645	27,845	30,699	33,123	33,168	26,316	313,072
	SC														
	계	10,904	13,674	23,401	24,863	31,640	27,794	132,276	29,645	27,845	30,699	33,123	33,168	26,316	313,072
경 남	PC	1,907	2,916	3,702	2,289	2,735	893	14,442	884	1,751	2,520	3,718	2,674	1,107	27,096
	SC														
	계	1,907	2,916	3,702	2,289	2,735	893	14,442	884	1,751	2,520	3,718	2,674	1,107	27,096
합 계	PC	12,811	16,590	27,103	27,152	34,375	28,687	146,718	30,529	29,596	33,219	36,841	35,842	27,483	340,228
	SC														
	계	12,811	16,590	27,103	27,152	34,375	28,687	146,718	30,529	29,596	33,219	36,841	35,842	27,483	340,228

■ 성신 본사 지역별, 제품별, 월별 내수 출하

(단위 : 톤)

지역별	월별 제품별	1	2	3	4	5	6	소 계	7	8	9	10	11	12	합 계
		중 앙	PC	14,357	21,500	32,285	28,923	33,357	29,291	159,713	21,898	20,529	23,788	27,223	25,041
	SC														
	계	14,357	21,500	32,285	28,923	33,357	29,291	159,713	21,898	20,529	23,788	27,223	25,041	12,040	290,232
강 원	PC									2,577	1,718	1,026	214	428	5,963
	SC														
	계									2,577	1,718	1,026	214	428	5,963
충 남	PC	1,242	1,008	1,850	2,523	3,866	3,429	13,918	2,785	2,813	2,110	2,103	2,341	2,391	28,461
	SC														
	계	1,242	1,008	1,850	2,523	3,866	3,429	13,918	2,785	2,813	2,110	2,103	2,341	2,391	28,461
전 북	PC									3,449	3,028	1,679			8,156
	SC														
	계									3,449	3,028	1,679			8,156
전 남	PC									201	1,481	1,356			3,038
	SC														
	계									201	1,481	1,356			3,038
부 산	PC	2,805	2,104	5,031	4,759	6,002	4,475	25,176	3,256	2,762	4,226	4,220	6,337	7,057	53,034
	SC														
	계	2,805	2,104	5,031	4,759	6,002	4,475	25,176	3,256	2,762	4,226	4,220	6,337	7,057	53,034
합 계	PC	18,404	24,612	39,166	36,205	43,225	37,195	198,807	27,939	32,331	36,351	37,607	33,933	21,916	388,884
	SC														
	계	18,404	24,612	39,166	36,205	43,225	37,195	198,807	27,939	32,331	36,351	37,607	33,933	21,916	388,884



■ 라파즈한라 옥계항공장 지역별, 제품별, 월별 내수 출하

(단위 : 톤)

지역별	월별 제품별	1 2 3 4 5 6 소 계 7 8 9 10 11 12												합 계	
		중 앙	PC	4,148	4,309	7,147	5,654	5,818	7,000	34,076	5,731	4,763	4,831		4,790
	SC														
	계	4,148	4,309	7,147	5,654	5,818	7,000	34,076	5,731	4,763	4,831	4,790	5,198	3,794	63,183
강 원	PC	10,457	6,663	18,944	28,184	36,222	27,485	127,955	17,832	14,639	21,057	22,114	20,554	8,844	232,995
	SC														
	계	10,457	6,663	18,944	28,184	36,222	27,485	127,955	17,832	14,639	21,057	22,114	20,554	8,844	232,995
충 북	PC		7,701	54		7,760		15,515	15,365	7,697		5,647		16,680	60,904
	SC														
	계		7,701	54		7,760		15,515	15,365	7,697		5,647		16,680	60,904
경 북	PC	255	592	442	577	286	1,336	3,488	1,643	1,242	1,290	1,864	1,694	1,379	12,600
	SC														
	계	255	592	442	577	286	1,336	3,488	1,643	1,242	1,290	1,864	1,694	1,379	12,600
합 계	PC	14,860	19,265	26,587	34,415	50,086	35,821	181,034	40,571	28,341	27,178	34,415	27,446	30,697	369,682
	SC														
	계	14,860	19,265	26,587	34,415	50,086	35,821	181,034	40,571	28,341	27,178	34,415	27,446	30,697	369,682

■ 라파즈한라 옥계공장 지역별, 제품별, 월별 내수 출하

(단위 : 톤)

지역별	월별 제품별	1 2 3 4 5 6 소 계 7 8 9 10 11 12												합 계	
		중 앙	PC	36	61	61	80	444	26	708		144	83		
	SC														
	계	36	61	61	80	444	26	708		144	83		44	3	982
강 원	PC		26	120	407	6	75	634	25	78	92			18	847
	SC														
	계		26	120	407	6	75	634	25	78	92			18	847
합 계	PC	36	87	181	487	450	101	1,342	25	222	175		44	21	1,829
	SC														
	계	36	87	181	487	450	101	1,342	25	222	175		44	21	1,829

■ 라파즈한라 부곡공장 지역별, 제품별, 월별 내수 출하

(단위 : 톤)

지역별	월별 제품별	1 2 3 4 5 6 소 계 7 8 9 10 11 12												합 계	
		중 앙	PC	11,387	10,263	17,869	15,019	16,619	12,609	83,766	10,510	8,282	9,185		9,818
	SC														
	계	11,387	10,263	17,869	15,019	16,619	12,609	83,766	10,510	8,282	9,185	9,818	8,919	8,092	138,572
충 남	PC	620	413	3,134			2,478	6,645	1,739	2,051	2,237	3,210	7,603	4,212	27,697
	SC														
	계	620	413	3,134			2,478	6,645	1,739	2,051	2,237	3,210	7,603	4,212	27,697
합 계	PC	12,007	10,676	21,003	15,019	16,619	15,087	90,411	12,249	10,333	11,422	13,028	16,522	12,304	166,269
	SC														
	계	12,007	10,676	21,003	15,019	16,619	15,087	90,411	12,249	10,333	11,422	13,028	16,522	12,304	166,269

■ 라파즈한라 장항공장 지역별, 제품별, 월별 내수 출하

(단위 : 톤)

지역별	월별 제품별	1 2 3 4 5 6 소 계 7 8 9 10 11 12												합 계	
		중 앙	PC						87	87	104	51	48		130
	SC														
	계						87	87	104	51	48	130	269	85	774
충 북	PC	11	26	13	152	322	511	1,035	254	20	112	61	223	82	1,787
	SC														
	계	11	26	13	152	322	511	1,035	254	20	112	61	223	82	1,787
충 남	PC	10,701	12,973	20,575	17,415	18,504	10,725	90,893	9,028	7,740	9,121	7,481	7,347	4,536	136,146
	SC														
	계	10,701	12,973	20,575	17,415	18,504	10,725	90,893	9,028	7,740	9,121	7,481	7,347	4,536	136,146
전 북	PC	12,269	11,939	21,299	18,144	19,026	20,919	103,596	15,966	13,308	13,936	15,332	19,790	10,267	192,195
	SC														
	계	12,269	11,939	21,299	18,144	19,026	20,919	103,596	15,966	13,308	13,936	15,332	19,790	10,267	192,195
전 남	PC						792	792	802	376	479	591	500	444	3,984
	SC														
	계						792	792	802	376	479	591	500	444	3,984
경 북	PC						43	43	19						62
	SC														
	계						43	43	19						62
부 산	PC						338	338	119	54	14	113	15	24	677
	SC														
	계						338	338	119	54	14	113	15	24	677
합 계	PC	22,981	24,938	41,887	35,711	37,852	33,415	196,784	26,292	21,549	23,710	23,708	28,144	15,438	335,625
	SC														
	계	22,981	24,938	41,887	35,711	37,852	33,415	196,784	26,292	21,549	23,710	23,708	28,144	15,438	335,625

■ 라파즈한라 인천공장 지역별, 제품별, 월별 내수 출하

(단위 : 톤)

지역별	월별 제품별	1 2 3 4 5 6 소계 7 8 9 10 11 12												합 계	
		중 앙	PC	29,289	37,981	50,035	39,061	54,754	36,968	248,088	28,278	28,532	28,652		29,441
	SC	866	715	1,942	1,114	2,814	1,885	9,336	2,957	3,220	5,546	4,439	4,420	3,730	33,648
	계	30,155	38,696	51,977	40,175	57,568	38,853	257,424	31,235	31,752	34,198	33,880	38,386	18,168	445,043
강 원	PC				233			233		51		133			417
	SC						54	54	125	106	80	106	53	27	551
	계				233		54	287	125	157	80	239	53	27	968
충 북	PC								11		32				43
	SC				506	664	667	1,837	1,364	316	420	1,212	1,661	683	7,493
	계				506	664	667	1,837	1,375	316	452	1,212	1,661	683	7,536
충 남	PC			792			1,038	1,830	849	1,068	813	712	720	712	6,704
	SC				105	213	399	717	35	27	157	170	354	372	1,832
	계			792	105	213	1,437	2,547	884	1,095	970	882	1,074	1,084	8,536
전 남	PC						777	777	582	243	155	334	503	231	2,825
	SC														
	계						777	777	582	243	155	334	503	231	2,825
경 남	PC						568	568	282	246	228	477	347	130	2,278
	SC														
	계						568	568	282	246	228	477	347	130	2,278
부 산	PC						98	98		20	41	96	265	164	684
	SC														
	계						98	98		20	41	96	265	164	684
합 계	PC	29,289	37,981	50,827	39,294	54,754	39,449	251,594	30,002	30,160	29,921	31,193	35,801	15,675	424,346
	SC	866	715	1,942	1,725	3,691	3,005	11,944	4,481	3,669	6,203	5,927	6,488	4,812	43,524
	계	30,155	38,696	52,769	41,019	58,445	42,454	263,538	34,483	33,829	36,124	37,120	42,289	20,487	467,870

■ 라파즈한라 삼호공장 지역별, 제품별, 월별 내수 출하

(단위 : 톤)

지역별	월별 제품별	1 2 3 4 5 6 소계 7 8 9 10 11 12												합 계	
		전 북	PC						129	129	171	80	182		193
	SC														
	계						129	129	171	80	182	193	97	99	951
전 남	PC	7,941	7,628	8,403	6,985	9,360	7,854	48,171	5,558	3,821	4,238	5,314	6,137	3,923	77,162
	SC	14,698	14,691	26,271	34,333	41,265	36,465	167,723	21,678	21,831	25,826	26,989	27,226	20,171	311,444
	계	22,639	22,319	34,674	41,318	50,625	44,319	215,894	27,236	25,652	30,064	32,303	33,363	24,094	388,606
합 계	PC	7,941	7,628	8,403	6,985	9,360	7,983	48,300	5,729	3,901	4,420	5,507	6,234	4,022	78,113
	SC	14,698	14,691	26,271	34,333	41,265	36,465	167,723	21,678	21,831	25,826	26,989	27,226	20,171	311,444
	계	22,639	22,319	34,674	41,318	50,625	44,448	216,023	27,407	25,732	30,246	32,496	33,460	24,193	389,557

■ 라파즈한라 매포공장 지역별, 제품별, 월별 내수 출하

(단위 : 톤)

지역별	월별 제품별	1 2 3 4 5 6 소계 7 8 9 10 11 12												합 계							
		중 앙	PC												135	135	300	223	231	188	111
	SC																				
	계												135	135	300	223	231	188	111	105	1,293
충 북	PC	2,909	5,169	11,368	7,153	9,204	7,732	43,535	3,736	2,605	5,114	2,903	3,104	1,501	62,498						
	SC																				
	계	2,909	5,169	11,368	7,153	9,204	7,732	43,535	3,736	2,605	5,114	2,903	3,104	1,501	62,498						
충 남	PC	4,685	4,618	5,611	5,336	6,798	5,492	32,540	4,044	2,762	3,238	4,048	4,915	2,349	53,896						
	SC																				
	계	4,685	4,618	5,611	5,336	6,798	5,492	32,540	4,044	2,762	3,238	4,048	4,915	2,349	53,896						
전 남	PC											236	236	488	523	468	425	527	86	2,753	
	SC																				
	계											236	236	488	523	468	425	527	86	2,753	
경 북	PC												49	49	79	48	11		18	21	226
	SC																				
	계												49	49	79	48	11		18	21	226
부 산	PC												30	30	106	80	26	72	184		498
	SC																				
	계												30	30	106	80	26	72	184		498
합 계	PC	7,594	9,787	16,979	12,489	16,002	13,674	76,525	8,753	6,241	9,088	7,636	8,859	4,062	121,164						
	SC																				
	계	7,594	9,787	16,979	12,489	16,002	13,674	76,525	8,753	6,241	9,088	7,636	8,859	4,062	121,164						

■ 라파즈한라 초성리공장 지역별, 제품별, 월별 내수 출하

(단위 : 톤)

지역별	월별 제품별	1 2 3 4 5 6 소계 7 8 9 10 11 12												합 계	
		중 앙	PC	7,190	6,992	17,872	17,430	17,697	16,166	83,347	13,999	9,309	13,661		10,595
	SC														
	계	7,190	6,992	17,872	17,430	17,697	16,166	83,347	13,999	9,309	13,661	10,595	10,976	3,966	145,853
강 원	PC	295	393	1,699	3,032	3,072	2,071	10,562	1,415	623	1,748	1,588	2,358	898	19,192
	SC														
	계	295	393	1,699	3,032	3,072	2,071	10,562	1,415	623	1,748	1,588	2,358	898	19,192
합 계	PC	7,485	7,385	19,571	20,462	20,769	18,237	93,909	15,414	9,932	15,409	12,183	13,334	4,864	165,045
	SC														
	계	7,485	7,385	19,571	20,462	20,769	18,237	93,909	15,414	9,932	15,409	12,183	13,334	4,864	165,045

■ 라파즈한라 창원공장 지역별, 제품별, 월별 내수 출하

(단위 : 톤)

지역별	월별 제품별	1	2	3	4	5	6	소계	7	8	9	10	11	12	합계
		중 앙	PC						780	780	359	151	203	174	185
	SC														
	계						780	780	359	151	203	174	185	229	2,081
전 남	PC						125	125	36	34	34	80	78	67	454
	SC														
	계						125	125	36	34	34	80	78	67	454
경 북	PC	3,208	3,004	25,637	23,590	21,020	19,946	96,405	18,826	17,475	22,254	21,839	22,844	15,073	214,716
	SC														
	계	3,208	3,004	25,637	23,590	21,020	19,946	96,405	18,826	17,475	22,254	21,839	22,844	15,073	214,716
경 남	PC	31,116	34,025	33,533	31,761	30,109	17,855	178,399	15,351	12,022	16,981	21,476	22,457	15,644	282,330
	SC														
	계	31,116	34,025	33,533	31,761	30,109	17,855	178,399	15,351	12,022	16,981	21,476	22,457	15,644	282,330
부 산	PC	4,564	6,157				6,393	17,114	5,082	4,914	4,543	7,483	8,193	5,926	53,255
	SC														
	계	4,564	6,157				6,393	17,114	5,082	4,914	4,543	7,483	8,193	5,926	53,255
합 계	PC	38,888	43,186	59,170	55,351	51,129	45,099	292,823	39,654	34,596	44,015	51,052	53,757	36,939	552,836
	SC														
	계	38,888	43,186	59,170	55,351	51,129	45,099	292,823	39,654	34,596	44,015	51,052	53,757	36,939	552,836

■ 라파즈한라 포항공장 지역별, 제품별, 월별 내수 출하

(단위 : 톤)

지역별	월별 제품별	1	2	3	4	5	6	소계	7	8	9	10	11	12	합계
		경 북	PC												
	SC	22,939	26,322	46,090	57,015	63,269	54,215	269,850	39,136	35,702	36,852	42,395	46,008	34,821	504,764
	계	22,939	26,322	46,090	57,015	63,269	54,215	269,850	39,136	35,702	36,852	42,395	46,008	34,821	504,764
경 남	PC														
	SC	10,841	12,912	28,187	29,195	36,722	29,375	147,232	21,587	21,351	15,406	27,814	26,543	19,908	279,841
	계	10,841	12,912	28,187	29,195	36,722	29,375	147,232	21,587	21,351	15,406	27,814	26,543	19,908	279,841
부 산	PC														
	SC	10,028	16,654				17,359	44,041	14,084	10,316	13,584	11,687	13,427	11,292	118,431
	계	10,028	16,654				17,359	44,041	14,084	10,316	13,584	11,687	13,427	11,292	118,431
합 계	PC														
	SC	43,808	55,888	74,277	86,210	99,991	100,949	461,123	74,807	67,369	65,842	81,896	85,978	66,021	903,036
	계	43,808	55,888	74,277	86,210	99,991	100,949	461,123	74,807	67,369	65,842	81,896	85,978	66,021	903,036

■ 라파즈한라 온산공장 지역별, 제품별, 월별 내수 출하

(단위 : 톤)

지역별	월별 제품별	1	2	3	4	5	6	소계	7	8	9	10	11	12	합계
		중 앙	PC						121	121	128	117	326	291	360
	SC														
	계						121	121	128	117	326	291	360	280	1,623
전 남	PC						33	33	55	17	9	33	44	52	243
	SC														
	계						33	33	55	17	9	33	44	52	243
경 북	PC	1,472	1,767	2,043	2,788	2,215	4,742	15,027	3,881	3,781	4,468	4,855	5,447	3,779	41,238
	SC														
	계	1,472	1,767	2,043	2,788	2,215	4,742	15,027	3,881	3,781	4,468	4,855	5,447	3,779	41,238
경 남	PC	36,208	43,244	60,138	58,400	54,120	41,297	293,407	32,309	27,742	29,194	29,990	34,725	27,854	475,221
	SC														
	계	36,208	43,244	60,138	58,400	54,120	41,297	293,407	32,309	27,742	29,194	29,990	34,725	27,854	475,221
부 산	PC	7,712	9,194				11,340	28,246	8,786	8,876	8,156	10,551	11,748	10,459	86,822
	SC														
	계	7,712	9,194				11,340	28,246	8,786	8,876	8,156	10,551	11,748	10,459	86,822
합 계	PC	45,392	54,205	62,181	61,188	56,335	57,533	336,834	45,159	40,533	42,153	45,720	52,324	42,424	605,147
	SC														
	계	45,392	54,205	62,181	61,188	56,335	57,533	336,834	45,159	40,533	42,153	45,720	52,324	42,424	605,147

■ 라파즈한라 음성공장 지역별, 제품별, 월별 내수 출하

(단위 : 톤)

지역별	월별 제품별	1	2	3	4	5	6	소계	7	8	9	10	11	12	합계
		중 앙	PC	1,284	1,549	2,306	2,062	2,766	4,112	14,079	2,185	3,406	3,335	4,080	3,901
	SC														
	계	1,284	1,549	2,306	2,062	2,766	4,112	14,079	2,185	3,406	3,335	4,080	3,901	2,371	33,357
중 북	PC	13,428	18,318	27,263	30,260	40,532	38,524	168,325	28,475	22,087	28,172	27,590	31,816	17,580	324,045
	SC														
	계	13,428	18,318	27,263	30,260	40,532	38,524	168,325	28,475	22,087	28,172	27,590	31,816	17,580	324,045
중 남	PC	710	546	442	624	730	1,207	4,259	893	251	454	507	517	120	7,001
	SC														
	계	710	546	442	624	730	1,207	4,259	893	251	454	507	517	120	7,001
경 북	PC	234		17	585	632	40	1,508	1,224	145	255	137	420	344	4,033
	SC														
	계	234		17	585	632	40	1,508	1,224	145	255	137	420	344	4,033
합 계	PC	15,656	20,413	30,028	33,531	44,660	43,883	188,171	32,777	25,889	32,216	32,314	36,654	20,415	368,436
	SC														
	계	15,656	20,413	30,028	33,531	44,660	43,883	188,171	32,777	25,889	32,216	32,314	36,654	20,415	368,436

■ 라파즈한라 광양공장 지역별, 제품별, 월별 내수 출하

(단위 : 톤)

지역별	월별 제품별	1	2	3	4	5	6	소 계	7	8	9	10	11	12	합 계
		중 앙	PC						31	31	80	85	37	197	193
	SC				655		840	1,495	107	123	212	58			1,995
	계				655		871	1,526	187	208	249	255	193	121	2,739
충 북	PC														
	SC								55						55
	계								55						55
전 북	PC						488	488	209	24	89	413	945	804	2,972
	SC	546	691	1,965	2,183	1,741	3,086	10,212	2,219	1,762	2,006	1,384	4,455	4,754	26,792
	계	546	691	1,965	2,183	1,741	3,574	10,700	2,428	1,786	2,095	1,797	5,400	5,558	29,764
전 남	PC	12,275	15,154	14,209	9,241	8,172	2,918	61,969	2,576	2,703	2,587	2,585	4,221	3,834	80,475
	SC	14,614	14,580	23,153	28,929	30,867	11,843	123,986	6,499	8,365	9,223	10,409	13,318	13,578	185,378
	계	26,889	29,734	37,362	38,170	39,039	14,761	185,955	9,075	11,068	11,810	12,994	17,539	17,412	265,853
경 북	PC						9	9							9
	SC								19	12		32			63
	계						9	9	19	12		32			72
경 남	PC	2,639	3,563	5,179	3,888	3,925	6,840	26,034	5,107	5,238	7,812	8,025	10,777	7,615	70,608
	SC	8,101	8,140	26,778	30,558	38,040	43,005	154,622	30,379	31,823	30,679	30,501	30,627	20,229	328,860
	계	10,740	11,703	31,957	34,446	41,965	49,845	180,656	35,486	37,061	38,491	38,526	41,404	27,844	399,468
부 산	PC	362	391				533	1,286	588	282	398	407	1,363	1,006	5,330
	SC	4,477	8,632				13,130	26,239	9,789	8,149	4,551	4,685	5,495	2,680	61,588
	계	4,839	9,023				13,663	27,525	10,377	8,431	4,949	5,092	6,858	3,686	66,918
합 계	PC	15,276	19,108	19,388	13,129	12,097	10,819	89,817	8,560	8,332	10,923	11,627	17,499	13,380	160,138
	SC	27,738	32,043	51,896	62,325	70,648	71,904	316,554	49,067	50,234	46,671	47,069	53,895	41,241	604,731
	계	43,014	51,151	71,284	75,454	82,745	82,723	406,371	57,627	58,566	57,594	58,696	71,394	54,621	764,869

■ 라파즈한라 제주공장 지역별, 제품별, 월별 내수 출하

(단위 : 톤)

지역별	월별 제품별	1	2	3	4	5	6	소 계	7	8	9	10	11	12	합 계
		제 주	PC	13,494	10,474	12,760	13,419	18,525	17,867	86,539	14,736	12,555	14,524	16,026	16,600
	SC														
	계	13,494	10,474	12,760	13,419	18,525	17,867	86,539	14,736	12,555	14,524	16,026	16,600	13,885	174,865

■ 유진고려 장성공장 지역별, 제품별, 월별 내수 출하

(단위 : 톤)

지역별	월별 제품별	1	2	3	4	5	6	소 계	7	8	9	10	11	12	합 계
		전 북	PC	3,448	4,960	12,273	12,911	8,115	7,098	48,805	4,284	3,001	3,957	3,757	4,386
	SC	2,036	1,511	5,724	12,531	21,498	16,248	59,548	8,033	5,404	8,197	8,641	10,774	4,971	105,568
	계	5,484	6,471	17,997	25,442	29,613	23,346	108,353	12,317	8,405	12,154	12,398	15,160	7,615	176,402
전 남	PC	14,246	14,095	22,349	19,370	22,675	22,158	114,893	16,892	13,215	19,717	22,132	28,258	15,536	230,643
	SC	28,292	28,320	44,073	58,283	70,016	57,380	286,364	32,835	28,881	49,633	55,523	66,565	50,706	570,507
	계	42,538	42,415	66,422	77,653	92,691	79,538	401,257	49,727	42,096	69,350	77,655	94,823	66,242	801,150
경 남	PC	1,357	963	904	935	1,025		5,184					267	30	5,481
	SC		-1	-1	3,050	3,801		6,849							6,849
	계	1,357	962	903	3,985	4,826		12,033					267	30	12,330
합 계	PC	19,051	20,018	35,526	33,216	31,815	29,256	168,882	21,176	16,216	23,674	25,889	32,911	18,210	306,958
	SC	30,328	29,830	49,796	73,864	95,315	73,628	352,761	40,868	34,285	57,830	64,164	77,339	55,677	682,924
	계	49,379	49,848	85,322	107,080	127,130	102,884	521,643	62,044	50,501	81,504	90,053	110,250	73,887	989,882

■ 유진고려 광양공장 지역별, 제품별, 월별 내수 출하

(단위 : 톤)

지역별	월별 제품별	1	2	3	4	5	6	소 계	7	8	9	10	11	12	합 계
		전 북	PC				2,452			2,452				263	483
	SC	1,213	1,696	4,432	5,932	4,558	4,482	22,313	2,680	3,474	3,928	5,096	5,042	3,181	45,714
	계	1,213	1,696	4,432	8,384	4,558	4,482	24,765	2,680	3,474	3,928	5,359	5,525	3,593	49,324
전 남	PC	1,446	1,122	4,221	8,831	6,700	2,895	25,215	3,526	2,938	1,768	3,587	6,590	5,625	49,249
	SC	26,644	27,348	31,889	27,101	36,393	31,907	181,282	33,502	26,724	19,932	69,516	68,769	43,383	443,108
	계	28,090	28,470	36,110	35,932	43,093	34,802	206,497	37,028	29,662	21,700	73,103	75,359	49,008	492,357
경 남	PC	121	70	242	90	1,590	3,235	5,348	1,467	1,588	1,410	1,053	1,935	1,652	14,453
	SC	34,138	35,446	48,528	49,221	55,612	51,734	274,679	37,844	39,643	44,993	20,410	20,191	12,737	450,497
	계	34,259	35,516	48,770	49,311	57,202	54,969	280,027	39,311	41,231	46,403	21,463	22,126	14,389	464,950
부 산	PC														
	SC	5,927	6,369	7,868	3,296	4,329	10,011	37,800	12,902	10,514	7,911				69,127
	계	5,927	6,369	7,868	3,296	4,329	10,011	37,800	12,902	10,514	7,911				69,127
합 계	PC	1,567	1,192	4,463	11,373	8,290	6,130	33,015	4,993	4,526	3,178	4,903	9,008	7,689	67,312
	SC	67,922	70,859	92,717	85,550	100,892	98,134	516,074	86,928	80,355	76,764	95,022	94,002	59,301	1,008,446
	계	69,489	72,051	97,180	96,923	109,182	104,264	549,089	91,921	84,881	79,942	99,925	103,010	66,990	1,075,758

■ 한국 포항공장 지역별, 제품별, 월별 내수 출하

(단위 : 톤)

지역별	월별 제품별	1	2	3	4	5	6	소계	7	8	9	10	11	12	합계
		강원	PC												
	SC	2,994	1,975	1,746	1,564	3,050	10,874	22,203	8,017	6,460	6,216	6,053	5,649	1,921	56,519
	계	2,994	1,975	1,746	1,564	3,050	10,874	22,203	8,017	6,460	6,216	6,053	5,649	1,921	56,519
경북	PC														
	SC	30,413	36,955	62,010	74,257	77,189	66,394	347,218	50,950	50,327	65,753	67,943	72,908	50,469	705,568
	계	30,413	36,955	62,010	74,257	77,189	66,394	347,218	50,950	50,327	65,753	67,943	72,908	50,469	705,568
경남	PC														
	SC	13,639	19,129	22,834	32,389	32,068	39,540	159,599	27,288	19,487	42,280	56,908	61,138	41,822	408,522
	계	13,639	19,129	22,834	32,389	32,068	39,540	159,599	27,288	19,487	42,280	56,908	61,138	41,822	408,522
부산	PC														
	SC	21,775	22,930	25,099	24,826	30,210	29,563	154,403	22,434	21,159	39,450	49,374	37,107	25,999	349,926
	계	21,775	22,930	25,099	24,826	30,210	29,563	154,403	22,434	21,159	39,450	49,374	37,107	25,999	349,926
합계	PC														
	SC	68,821	80,989	111,689	133,036	142,517	146,371	683,423	108,689	97,433	153,699	180,278	176,802	120,211	1,520,535
	계	68,821	80,989	111,689	133,036	142,517	146,371	683,423	108,689	97,433	153,699	180,278	176,802	120,211	1,520,535

■ 대한 광양공장 지역별, 제품별, 월별 내수 출하

(단위 : 톤)

지역별	월별 제품별	1	2	3	4	5	6	소계	7	8	9	10	11	12	합계
		충남	PC												
	SC	963	1,171	1,592	1,234	1,142	896	6,998	985	833	953	741	800	712	12,022
	계	963	1,171	1,592	1,234	1,142	896	6,998	985	833	953	741	800	712	12,022
전북	PC														
	SC	1,221	1,844	9,267	9,569	11,822	7,269	40,992	5,169	6,903	9,336	10,758	10,290	5,700	89,148
	계	1,221	1,844	9,267	9,569	11,822	7,269	40,992	5,169	6,903	9,336	10,758	10,290	5,700	89,148
전남	PC														
	SC	29,178	24,018	44,244	44,444	44,531	44,046	230,461	41,801	42,075	48,871	47,659	49,023	47,186	507,076
	계	29,178	24,018	44,244	44,444	44,531	44,046	230,461	41,801	42,075	48,871	47,659	49,023	47,186	507,076
경남	PC														
	SC	25,826	19,822	25,451	32,770	31,090	25,977	160,936	23,619	23,403	35,777	21,645	26,115	21,474	312,969
	계	25,826	19,822	25,451	32,770	31,090	25,977	160,936	23,619	23,403	35,777	21,645	26,115	21,474	312,969
부산	PC														
	SC					120	1,398	1,518	892	1,454	1,774	21,305	25,565	24,586	77,094
	계					120	1,398	1,518	892	1,454	1,774	21,305	25,565	24,586	77,094
제주	PC														
	SC	9,270	5,179	8,550	6,807	6,814	3,413	40,033	8,384	6,818	11,024	11,963	11,830	11,906	101,958
	계	9,270	5,179	8,550	6,807	6,814	3,413	40,033	8,384	6,818	11,024	11,963	11,830	11,906	101,958
합계	PC														
	SC	66,458	52,034	89,104	94,824	95,519	82,999	480,938	80,850	81,486	107,735	114,071	123,623	111,564	1,100,257
	계	66,458	52,034	89,104	94,824	95,519	82,999	480,938	80,850	81,486	107,735	114,071	123,623	111,564	1,100,257

■ 기타 공장 지역별, 제품별, 월별 내수 출하 총괄

(단위 : 톤)

지역별	월별 제품별	1	2	3	4	5	6	소계	7	8	9	10	11	12	합계
		중앙	PC			19,800	10,100	10,100	10,100	50,100		10,100	10,100	10,100	10,100
	SC														
	계			19,800	10,100	10,100	10,100	50,100		10,100	10,100	10,100	10,100		90,500
부산	PC											4,100			4,100
	SC														
	계											4,100			4,100
합계	PC			19,800	10,100	10,100	10,100	50,100		10,100	10,100	14,200	10,100		94,600
	SC														
	계			19,800	10,100	10,100	10,100	50,100		10,100	10,100	14,200	10,100		94,600

4. 수출입

4-1 수출 총괄

■ 회사별, 품종별, 월별 수출

(단위 : 톤)

사 별	월별 품종별	월별						소계
		1	2	3	4	5	6	
동 양	클링커	160,370	130,590	146,430	207,021	176,800	168,920	990,131
	벌크	101,850	98,900	95,550	92,900	149,150	150,480	688,830
	포장							
	계	262,220	229,490	241,980	299,921	325,950	319,400	1,678,961
쌍 용	클링커	262,050	312,268	166,480	248,770	191,500	128,600	1,309,668
	벌크	68,900	75,030	66,630	152,500	219,040	159,050	741,150
	포장	60	20	40	40		40	200
	계	331,010	387,318	233,150	401,310	410,540	287,690	2,051,018
한 일	클링커							
	벌크							
	포장	164	1,478	1,090	938	1,540	634	5,844
	계	164	1,478	1,090	938	1,540	634	5,844
성 신	클링커	49,200		50,200				99,400
	벌크						20,051	20,051
	포장							
	계	49,200		50,200			20,051	119,451
라파즈 한 라	클링커	67,790	186,120	86,400	137,300	97,850	106,250	681,710
	벌크					45,900	112,620	158,520
	포장	426	230	410	330	482	188	2,066
	계	68,216	186,350	86,810	137,630	144,232	219,058	842,296
합 계	클링커	539,410	628,978	449,510	593,091	466,150	403,770	3,080,909
	벌크	170,750	173,930	162,180	245,400	414,090	442,201	1,608,551
	포장	650	1,728	1,540	1,308	2,022	862	8,110
	계	710,810	804,636	613,230	839,799	882,262	846,833	4,697,570

사 별	월별 품종별	월별						합계
		7	8	9	10	11	12	
동 양	클링커	122,380	167,050	186,520	156,670	152,815	162,826	1,938,392
	벌크	115,688	97,730	104,150	209,860	112,900	92,279	1,421,437
	포장							
	계	238,068	264,780	290,670	366,530	265,715	255,105	3,359,829
쌍 용	클링커	148,200	147,004	284,510	362,973	302,110	258,013	2,812,478
	벌크	220,460	97,640	185,272	68,850	87,976	49,000	1,450,348
	포장	40	60	40	80	20	60	500
	계	368,700	244,704	469,822	431,903	390,106	307,073	4,263,326
한 일	클링커							
	벌크							
	포장	1,054	900	884	738	412	632	10,464
	계	1,054	900	884	738	412	632	10,464
성 신	클링커	45,100		43,500			19,550	207,550
	벌크		18,002	4,543	10,009		7,515	60,120
	포장							
	계	45,100	18,002	48,043	10,009		27,065	267,670
라파즈 한 라	클링커	55,350	22,900	14,800				774,760
	벌크	44,700						203,220
	포장	284	360	476	574	242		4,002
	계	100,334	23,260	15,276	574	242		981,982
합 계	클링커	371,030	336,954	529,330	519,643	454,925	440,389	5,733,180
	벌크	380,848	213,372	293,965	288,719	200,876	148,794	3,135,125
	포장	1,378	1,320	1,400	1,392	674	692	14,966
	계	753,256	551,646	824,695	809,754	656,475	589,875	8,883,271

\* 성신교환수출 : 동양(5,7월) 쌍용(4,6월)

■ 품종별, 국가별, 회사별 수출

(단위 : 톤)

품종별	지역	사별		동양	쌍용	한일	성신	라파즈 한라	합계	
		국가별								
클링커	아시아	방글라데시			1,257,125			210,580	1,467,705	
		필리핀			184,942				184,942	
		말레이시아			244,600				244,600	
		인도네시아		150,870					150,870	
		계		150,870	1,686,667			210,580	2,048,117	
	아프리카	라이베리아			38,300					38,300
		시에라리온			44,800					44,800
		탄자니아			44,000					44,000
		아이보리코스트			204,215					204,215
		앙골라			70,000	601,580		99,400	192,850	963,830
		토고			191,500					191,500
		케냐						88,600	43,350	131,950
		나이지리아				41,050			41,940	82,990
		계		592,815	642,630		188,000	278,140	1,701,585	
	아메리카	페루			399,416	254,581			38,500	692,497
		칠레			795,291	191,050			89,290	1,075,631
		볼리비아							37,400	37,400
		에콰도르				37,550				37,550
		계		1,194,707	483,181			165,190	1,843,078	
	유럽	러시아						19,550	120,850	140,400
	소계		1,938,392	2,812,478		207,550	774,760	5,733,180		
시멘트	아시아	일본		653,700			4,543		658,243	
		싱가폴			30,800		55,577		86,377	
		필리핀						21,620	21,620	
		미얀마		9,538					9,538	
		계		663,238	30,800		60,120	21,620	775,778	
	아프리카	나이지리아			499,450			181,600	681,050	
	아메리카	미국		517,899	809,698				1,327,597	
		캐나다		240,300					240,300	
		계		758,199	809,698				1,567,897	
	유럽	러시아			110,400				110,400	
	아시아	홍콩			500				500	
	기타	마이크로네시아					6,638		4,002	10,640
러시아						2,914			2,914	
기타						912			912	
계						10,464		4,002	14,466	
소계	벌크		1,421,437	1,450,348		60,120	203,220	3,135,125		
	포장			500		10,464	4,002	14,966		
	계		1,421,437	1,450,848		70,584	207,222	3,150,091		
합계	클링커		1,938,392	2,812,478		207,550	774,760	5,733,180		
	벌크		1,421,437	1,450,348		60,120	203,220	3,135,125		
	포장			500		10,464	4,002	14,966		
	계		3,359,829	4,263,326		267,670	981,982	8,883,271		

■ 동양 품종별, 국가별, 월별 수출 실적

(단위 : 톤)

품종별	지역	월별												합계			
		1	2	3	4	5	6	소계	7	8	9	10	11		12		
클링커	아시아	인도네시아	28,150		60,530	31,000		31,190	150,870							150,870	
		탄자니아								44,000						44,000	
	아프리카	앙골라	35,000						35,000			35,000				70,000	
		토고			47,400	48,400	48,000		143,800		47,700					191,500	
		라이베리아						14,300	14,300			24,000				38,300	
		시에라리온						24,800	24,800			20,000				44,800	
		아이보리코스트		39,600			41,800		81,400	41,800	40,300		40,715			204,215	
		계	35,000	39,600	47,400	48,400	89,800	39,100	299,300	85,800	88,000	35,000	44,000	40,715		592,815	
		아메리카	페루			38,500				38,500		35,250	64,940	66,800	74,100	119,826	399,416
	칠레		97,220	90,990		127,621	87,000	98,630	501,461	36,580	43,800	86,580	45,870	38,000	43,000	795,291	
	계		97,220	90,990	38,500	127,621	87,000	98,630	539,961	36,580	79,050	151,520	112,670	112,100	162,826	1,194,707	
	소계		160,370	130,590	146,430	207,021	176,800	168,920	990,131	122,380	167,050	186,520	156,670	152,815	162,826	1,938,392	
	시멘트	아시아	일본	53,850	50,900	47,550	44,900	52,750	53,900	303,850	63,250	48,750	53,650	66,100	64,900	53,200	653,700
			미얀마								5,538		1,500			2,500	9,538
			계	53,850	50,900	47,550	44,900	52,750	53,900	303,850	68,788	48,750	55,150	66,100	64,900	55,700	663,238
아프리카		미국	48,000	48,000		48,000	49,000	96,580	289,580		48,980		94,760	48,000	36,579	517,899	
		캐나다			48,000		47,400		95,400	46,900		49,000	49,000			240,300	
		계	48,000	48,000	48,000	48,000	96,400	96,580	384,980	46,900	48,980	49,000	143,760	48,000	36,579	758,199	
소계		101,850	98,900	95,550	92,900	149,150	150,480	688,830	115,688	97,730	104,150	209,860	112,900	92,279	1,421,437		
합계		262,220	229,490	241,980	299,921	325,950	319,400	1,678,961	238,068	264,780	290,670	366,530	265,715	255,105	3,359,829		

■ 쌍용 품종별, 국가별, 월별 수출 실적

(단위 : 톤)

품종별	지역	월별												합계			
		1	2	3	4	5	6	소계	7	8	9	10	11		12		
클링커	아시아	방글라데시	212,500	145,035	166,480	122,920	122,950	45,200	815,085	121,200		116,600	123,940	35,200	45,100	1,257,125	
		필리핀		91,213					33,000	124,213		29,389			31,340		184,942
		말레이시아		26,600		27,400	27,500			81,500	27,000	27,500	26,600	27,000	27,500	27,500	244,600
		계	212,500	262,848	166,480	150,320	150,450	78,200	1,020,798	148,200	56,889	143,200	150,940	94,040	72,600	1,686,667	
		아프리카	앙골라	49,550	49,420		98,450		50,400	247,820		51,830	103,910	98,100	49,320	50,600	601,580
	나이지리아						41,050		41,050							41,050	
	계		49,550	49,420		98,450	41,050	50,400	288,870		51,830	103,910	98,100	49,320	50,600	642,630	
	아메리카	칠레											44,500	48,650	97,900	191,050	
		페루											38,285	37,400	69,433	72,550	254,581
		에콰도르												37,550		37,550	
		계											38,285	37,400	113,933	158,750	483,181
	소계		262,050	312,268	166,480	248,770	191,500	128,600	1,309,668	148,200	147,004	284,510	362,973	302,110	258,013	2,812,478	
	시멘트	아시아	싱가폴					30,800		30,800							30,800
			나이지리아	33,500			46,500	91,700	94,500	266,200	137,850		46,400		49,000	499,450	
		아메리카	미국	30,800	65,830	62,030	66,000	118,140	50,750	393,550	68,810	88,440	125,072	59,650	74,176	809,698	
기타			4,600	9,200	4,600	9,200	9,200	13,800	50,600	13,800	9,200	13,800	9,200	13,800	110,400		
포장		아시아	홍콩	60	20	40	40		200	40	60	40	80	20	60	500	
소계		68,960	75,050	66,670	152,540	219,040	159,090	741,350	220,500	97,700	185,312	68,930	87,996	49,060	1,450,848		
합계		331,010	387,318	233,150	401,310	410,540	287,690	2,051,018	368,700	244,704	469,822	431,903	390,106	307,073	4,263,326		

## II. 국내 시멘트산업 통계 (부문편)

### ■ 한일 품종별, 국가별, 월별 수출 실적

(단위 : 톤)

품종별	지역	월별												합계		
		국가별	1	2	3	4	5	6	소계	7	8	9	10		11	12
시멘트	포장	미크로네시아	114	760	620	736	620	344	3,194	492	700	776	582	412	482	6,638
		러시아	50	200	250	178	920	290	1,888	562	200	108	156			2,914
		사이판		150	150				300						50	350
		괌		80	70	24			174						100	274
		파푸아뉴기니		288					288							288
합계			164	1,478	1,090	938	1,540	634	5,844	1,054	900	884	738	412	632	10,464

### ■ 성신 품종별, 국가별, 월별 수출 실적

(단위 : 톤)

품종별	지역	월별												합계		
		국가별	1	2	3	4	5	6	소계	7	8	9	10		11	12
클링커	아프리카	앙골라	49,200		50,200				99,400							99,400
		케냐								45,100		43,500				88,600
		계	49,200		50,200				99,400	45,100		43,500				188,000
	유럽	러시아												19,550		19,550
소계			49,200		50,200			99,400	45,100		43,500			19,550	207,550	
별크	아시아	일본										4,543			4,543	
		싱가폴						20,051	20,051	18,002		10,009		7,515	55,577	
	소계						20,051	20,051	18,002	4,543	10,009		7,515	60,120		
합계			49,200		50,200			20,051	119,451	45,100	18,002	48,043	10,009	27,065	267,670	

### ■ 라파즈한라 품종별, 국가별, 월별 수출 실적

(단위 : 톤)

품종별	지역	월별												합계			
		국가별	1	2	3	4	5	6	소계	7	8	9	10		11	12	
클링커	아시아	방글라데시		85,880	38,600	86,100			210,580							210,580	
		아프리카	나이지리아	41,940					41,940								41,940
			앙골라			47,800		49,100	48,250	145,150	47,700						192,850
			케냐					43,350		43,350							43,350
	계	41,940		47,800		92,450	48,250	230,440	47,700						278,140		
	아메리카	칠레		43,090		46,200			89,290							89,290	
		페루						38,500	38,500							38,500	
		볼리비아		37,400					37,400							37,400	
		계		80,490		46,200		38,500	165,190							165,190	
	유럽	러시아	25,850	19,750		5,000	5,400	19,500	75,500	7,650	22,900	14,800				120,850	
소계			67,790	186,120	86,400	137,300	97,850	106,250	681,710	55,350	22,900	14,800			774,760		
시멘트	아시아	필리핀					21,620	21,620							21,620		
	아프리카	나이지리아				45,900	91,000	136,900	44,700						181,600		
	포장	아시아	미크로네시아	426	230	410	330	482	188	2,066	284	360	476	574	242	4,002	
소계			426	230	410	330	46,382	112,808	160,586	44,984	360	476	574	242	207,222		
합계			68,216	186,350	86,810	137,630	144,232	219,058	842,296	100,334	23,260	15,276	574	242	981,982		

회사별, 품종별, 국가별 수출량 및 금액



■ 회사별, 품종별, 국가별 수출량 및 금액

지역별	구분	사별 품종별	동양		쌍용		한일 포장	성신	
			클링커	벌크	클링커	벌크		포장	클링커
아시아	일본	수량		653,700					4,543
		금액		32,670,586					197,607
	싱가폴	수량				30,800			55,577
		금액				1,386,000			2,389,816
	필리핀	수량			184,942				
		금액			6,726,890				
	방글라데시	수량			1,257,125				
		금액			44,558,425				
	말레이시아	수량			244,600				
		금액			9,294,800				
인도네시아	수량	150,870							
	금액	5,644,380							
홍콩	수량					500			
	금액					176,109			
미얀마	수량		9,538						
	금액		947,573						
소계	수량	150,870	663,238	1,686,667	30,800	500		60,120	
	금액	5,644,380	33,618,159	60,580,115	1,386,000	176,109		2,587,423	
아프리카	앙골라	수량	70,000		601,580			99,400	
		금액	2,702,000		22,169,578			2,932,300	
	나이지리아	수량			41,050	499,450			
		금액			1,477,800	19,429,550			
	아이보리코스트	수량	204,215						
		금액	7,555,955						
	토고	수량	191,500						
		금액	7,277,000						
	케냐	수량					88,600		
		금액					3,101,000		
라이베리아	수량	38,300							
	금액	1,455,400							
시에라리온	수량	44,800							
	금액	1,702,400							
탄자니아	수량	44,000							
	금액	1,672,000							
소계	수량	592,815		642,630	499,450		188,000		
	금액	22,364,755		23,647,378	19,429,550		6,033,300		
아메리카	미국	수량		517,899		809,698			
		금액		22,682,280		34,149,505			
	캐나다	수량		240,300					
		금액		10,092,600					
	페루	수량	399,416		254,581				
		금액	15,046,046		9,058,493				
	칠레	수량	795,291		191,050				
		금액	30,612,013		6,805,287				
	볼리비아	수량							
		금액							
에콰도르	수량			37,550					
	금액			1,370,575					
소계	수량	1,194,707	758,199	483,181	809,698				
	금액	45,658,059	32,774,880	17,234,355	34,149,505				
기타	러시아	수량			110,400		2,914	19,550	
		금액			4,581,600		235,335	684,250	
	마이크로네시아	수량					6,638		
		금액					512,666		
	괌	수량					274		
		금액					18,634		
	사이판	수량					350		
		금액					26,506		
	파푸아뉴기니	수량					288		
		금액					27,660		
소계	수량				110,400	10,464	19,550		
	금액				4,581,600	820,801	684,250		
합계	수량	1,938,392	1,421,437	2,812,478	1,450,348	500	10,464	60,120	
	금액	73,667,194	66,393,039	101,461,848	59,546,655	176,109	820,801	6,717,550	

\* 금액 자료 : 무역협회(수출신고 기준)

(단위 : 톤, \$)

라파즈한라			합계			사별 품종별	구분	지역별
클링커	벌크	포장	클링커	벌크	포장			
				658,243		658,243	수량	일본
				32,868,193		32,868,193	금액	
				86,377		86,377	수량	싱가폴
				3,775,816		3,775,816	금액	
	21,620		184,942	21,620		206,562	수량	필리핀
	821,560		6,726,890	821,560		7,548,450	금액	
210,580			1,467,705			1,467,705	수량	방글라데시
6,858,793			51,417,218			51,417,218	금액	
			244,600			244,600	수량	말레이시아
			9,294,800			9,294,800	금액	
			150,870			150,870	수량	인도네시아
			5,644,380			5,644,380	금액	
					500	500	수량	홍콩
					176,109	176,109	금액	
				9,538		9,538	수량	미얀마
				947,573		947,573	금액	
210,580	21,620		2,048,117	775,778	500	2,824,395	수량	소계
6,858,793	821,560		73,083,288	38,413,142	176,109	111,672,539	금액	
			963,830			963,830	수량	앙골라
			34,553,628			34,553,628	금액	
			82,990	681,050		764,040	수량	나이지리아
	181,600		2,945,700	26,330,350		29,276,050	금액	
			204,215			204,215	수량	아이보리코스트
			7,555,955			7,555,955	금액	
			191,500			191,500	수량	토고
			7,277,000			7,277,000	금액	
			131,950			131,950	수량	케냐
43,350			4,618,250			4,618,250	금액	
1,517,250			38,300			38,300	수량	라이베리아
			1,455,400			1,455,400	금액	
			44,800			44,800	수량	시에라리온
			1,702,400			1,702,400	금액	
			44,000			44,000	수량	탄자니아
			1,672,000			1,672,000	금액	
278,140	181,600		1,701,585	681,050		2,382,635	수량	소계
9,734,900	6,900,800		61,780,333	26,330,350		88,110,683	금액	
				1,327,597		1,327,597	수량	미국
				56,831,785		56,831,785	금액	
				240,300		240,300	수량	캐나다
				10,092,600		10,092,600	금액	
				692,497		692,497	수량	페루
38,500			25,452,039			25,452,039	금액	
1,347,500			1,075,631			1,075,631	수량	칠레
89,290			40,274,581			40,274,581	금액	
2,857,281			37,400			37,400	수량	볼리비아
			1,309,000			1,309,000	금액	
			37,550			37,550	수량	에콰도르
			1,370,575			1,370,575	금액	
165,190			1,843,078	1,567,897		3,410,975	수량	소계
5,513,781			68,406,195	66,924,385		135,330,580	금액	
				110,400	2,914	253,714	수량	러시아
				4,581,600	235,335	10,119,435	금액	
		4,002				10,640	수량	마이크로네시아
		326,117				838,783	금액	
						274	수량	괌
						18,634	금액	
						350	수량	사이판
						26,506	금액	
						288	수량	파푸아뉴기니
						27,660	금액	
120,850		4,002	140,400	110,400	14,466	265,266	수량	소계
4,618,250		326,117	5,302,500	4,581,600	1,146,918	11,031,018	금액	
						8,883,271	수량	합계
						346,144,820	금액	
774,760	203,220	4,002	5,733,180	3,135,125	14,966		수량	합계
26,725,724	7,722,360	326,117	208,572,316	136,249,477	1,323,027		금액	

4-2 수입 총괄

■ 품종별, 회사별, 국가별 수입

(단위 : 톤)

품종별	사별	월별		1	2	3	4	5	6	소계
		국가별								
클링커	쌍용	중국		720						720
시멘트	유진고려	일본		37,500	30,000	37,500	30,000	37,500	30,000	202,500
	대한	일본		19,400	19,400	19,400	19,400	19,400	19,400	116,400
		중국								
	부경	일본								
	영진글로벌	일본				10,100	10,100	10,100	10,100	40,400
	삼표기초소재	일본					9,700			9,700
소계			56,900	49,400	76,700	59,500	67,000	59,500	369,000	
합계	클링커			720						720
		시멘트		56,900	49,400	76,700	59,500	67,000	59,500	369,000
		계		57,620	49,400	76,700	59,500	67,000	59,500	369,720

품종별	사별	월별		7	8	9	10	11	12	합계
		국가별								
클링커	쌍용	중국			1,200					1,920
시멘트	유진고려	일본		15,000	30,000	22,500	22,500	30,000	30,000	352,500
	대한	일본		19,400	29,100	19,400	29,100	29,100	29,100	271,600
		중국					9,678			9,678
	부경	일본					4,100			4,100
	영진글로벌	일본			10,100	10,100	10,100	10,100	10,100	80,800
	삼표기초소재	일본								9,700
소계			34,400	69,200	61,678	65,800	69,200	59,100	728,378	
합계	클링커				1,200					1,920
		시멘트		34,400	69,200	61,678	65,800	69,200	59,100	728,378
		계		34,400	70,400	61,678	65,800	69,200	59,100	730,298

■ 항구별, 국가별, 월별 시멘트 수입

(단위 : 톤)

항구별	사별	월별		1	2	3	4	5	6	소계	
		국가별									
광양	유진고려	일본 금액		37,500	30,000	37,500	30,000	37,500	30,000	202,500	
			중국 금액		1,644,892	1,341,547	1,681,786	1,350,972	1,692,014	1,350,872	9,062,083
	대한	일본 금액		19,400	19,400	19,400	19,400	19,400	19,400	19,400	116,400
		중국 금액		850,958	867,533	870,044	873,628	875,336	873,628	873,628	5,211,127
	계	일본 금액		56,900	49,400	56,900	49,400	56,900	49,400	49,400	318,900
		중국 금액		2,495,850	2,209,080	2,551,830	2,224,600	2,567,350	2,224,500	2,224,500	14,273,210
부산	부경	일본 금액									
평택	영진글로벌	일본 금액				10,100	10,100	10,100	10,100	40,400	
			중국 금액				475,151	484,400	484,800	484,800	1,929,151
	삼표기초소재	일본 금액					9,700			9,700	
		중국 금액					456,334			456,334	
계	일본 금액				19,800	10,100	10,100	10,100	50,100		
	중국 금액				931,485	484,400	484,800	484,800	2,385,485		
합계		일본 금액		56,900	49,400	76,700	59,500	67,000	59,500	369,000	
		중국 금액		2,495,850	2,209,080	3,483,315	2,709,000	3,052,150	2,709,300	16,658,695	

항구별	사별	월별		7	8	9	10	11	12	합계	
		국가별									
광양	유진고려	일본 금액		15,000	30,000	22,500	22,500	30,000	30,000	352,500	
			중국 금액		671,119	1,345,888	1,010,540	1,029,096	1,345,888	1,369,523	15,834,137
	대한	일본 금액		19,400	29,100	19,400	29,100	29,100	29,100	29,100	271,600
		중국 금액		867,981	1,305,512	871,310	1,330,964	1,305,512	1,328,437	1,328,437	12,220,843
	계	일본 금액		34,400	59,100	41,900	51,600	59,100	59,100	59,100	624,100
		중국 금액		1,539,100	2,651,400	1,881,850	2,360,060	2,651,400	2,697,960	2,697,960	28,054,980
부산	부경	일본 금액					4,100			4,100	
		중국 금액					178,128			178,128	
평택	영진글로벌	일본 금액			10,100	10,100	10,100	10,100	10,100	80,800	
			중국 금액			484,800	484,800	484,800	484,800	484,800	3,868,351
	삼표기초소재	일본 금액								9,700	
		중국 금액								456,334	
계	일본 금액			10,100	10,100	10,100	10,100	10,100	90,500		
	중국 금액			484,800	484,800	484,800	484,800	484,800	4,324,685		
합계		일본 금액		34,400	69,200	52,000	65,800	69,200	59,100	718,700	
		중국 금액		1,539,100	3,136,200	2,366,650	3,022,988	3,136,200	2,697,960	32,557,793	
		수량 금액		34,400	69,200	61,678	65,800	69,200	59,100	728,378	
		수량 금액		1,539,100	3,136,200	2,889,262	3,022,988	3,136,200	2,697,960	33,080,405	

\* 금액 자료 : 무역협회(수입신고 기준)

5. 수송

■ 회사별, 수단별 수송 총괄

(단위: 톤)

사별	수단별 수요별	본 수송				이 송				합 계			
		철도	육 송	해 송	계	철도	육 송	해 송	계	철도	육 송	해 송	계
동양	내 수		526,638		526,638								
	수 출			3,359,829	3,359,829								
	계		526,638	3,359,829	3,886,467	301,430		4,480,610	4,782,040	301,430	526,638	7,840,439	8,668,507
쌍용	내 수	21,314	1,832,003	996	1,854,313								
	수 출			4,362,726	4,362,726								
	계	21,314	1,832,003	4,363,722	6,217,039	1,414,630		5,613,478	7,028,108	1,435,944	1,832,003	9,977,200	13,245,147
한일	내 수	761,704	2,041,509		2,803,213								
	수 출												
	계	761,704	2,041,509		2,803,213	2,593,780	123,638		2,717,418	3,355,484	2,165,147		5,520,631
현대	내 수	148,734	1,625,463		1,774,197								
	수 출												
	계	148,734	1,625,463		1,774,197	2,688,567	47,480		2,736,047	2,837,301	1,672,943		4,510,244
아세아	내 수	46,768	907,844		954,612								
	수 출												
	계	46,768	907,844		954,612	1,745,748	160,777		1,906,525	1,792,516	1,068,621		2,861,137
성신	내 수	1,025,045	1,544,530		2,569,575								
	수 출			47,812	47,812								
	계	1,025,045	1,544,530	47,812	2,617,387	3,097,983	164,563		3,262,546	4,123,028	1,709,093	47,812	5,879,933
라파즈 한라	내 수		474,841		474,841								
	수 출			1,086,130	1,086,130								
	계		474,841	1,086,130	1,560,971	563,711		3,330,163	3,893,874	563,711	474,841	4,416,293	5,454,845
유진 고려	내 수		1,839,987		1,839,987								
	수 출												
	계		1,839,987		1,839,987						1,839,987		1,839,987
한국	내 수		1,520,535		1,520,535								
	수 출												
	계		1,520,535		1,520,535						1,520,535		1,520,535
대한	내 수		862,290		862,290								
	수 출												
	계		862,290		862,290						862,290		862,290
합계	내 수	2,003,565	13,175,640	996	15,180,201								
	수 출			8,856,497	8,856,497								
	계	2,003,565	13,175,640	8,857,493	24,036,698	12,405,849	496,458	13,424,251	26,326,558	14,409,414	13,672,098	22,281,744	50,363,256

■ 월별, 수단별 수송 총괄

(단위: 톤)

월별	수단별 수요별	본 수송				이 송				합 계			
		철도	육 송	해 송	계	철도	육 송	해 송	계	철도	육 송	해 송	계
1	내 수	69,714	656,854		726,568								
	수 출			710,220	710,220								
	계	69,714	656,854	710,220	1,436,788	727,160	33,591	976,486	1,737,237	796,874	690,445	1,686,706	3,174,025
2	내 수	80,214	661,997		742,211								
	수 출			802,928	802,928								
	계	80,214	661,997	802,928	1,545,139	734,471	22,127	908,351	1,664,949	814,685	684,124	1,711,279	3,210,088
3	내 수	164,737	1,098,247		1,262,984								
	수 출			611,730	611,730								
	계	164,737	1,098,247	611,730	1,874,714	1,149,510	45,781	1,243,824	2,439,115	1,314,247	1,144,028	1,855,554	4,313,829
4	내 수	176,570	1,252,477	136	1,429,183								
	수 출			838,531	838,531								
	계	176,570	1,252,477	838,667	2,267,714	1,189,888	56,593	1,354,448	2,600,929	1,366,458	1,309,070	2,193,115	4,868,643
5	내 수	224,110	1,439,010	181	1,663,301								
	수 출			880,240	880,240								
	계	224,110	1,439,010	880,421	2,543,541	1,318,928	54,305	1,308,344	2,681,577	1,543,038	1,493,315	2,188,765	5,225,118
6	내 수	252,632	1,366,705	280	1,619,617								
	수 출			836,048	836,048								
	계	252,632	1,366,705	836,328	2,455,665	1,228,836	51,662	1,263,950	2,544,448	1,481,468	1,418,367	2,100,278	5,000,113
7	내 수	192,883	1,080,533	51	1,273,467								
	수 출			751,918	751,918								
	계	192,883	1,080,533	751,969	2,025,385	998,201	38,418	1,081,133	2,117,752	1,191,084	1,118,951	1,833,102	4,143,137
8	내 수	144,134	863,608	120	1,007,862								
	수 출			548,041	548,041								
	계	144,134	863,608	548,161	1,555,903	836,289	23,081	965,497	1,824,867	980,423	886,689	1,513,658	3,380,770
9	내 수	114,910	1,143,174	26	1,258,110								
	수 출			823,335	823,335								
	계	114,910	1,143,174	823,361	2,081,445	964,171	25,581	1,055,819	2,045,571	1,079,081	1,168,755	1,879,180	4,127,016
10	내 수	168,254	1,295,069	66	1,463,389								
	수 출			808,442	808,442								
	계	168,254	1,295,069	808,508	2,271,831	1,172,998	57,990	1,032,329	2,263,317	1,341,252	1,353,059	1,840,837	4,535,148
11	내 수	212,438	1,396,588	136	1,609,162								
	수 출			655,821	655,821								
	계	212,438	1,396,588	655,957	2,264,983	1,189,098	47,899	1,168,429	2,405,426	1,401,536	1,444,487	1,824,386	4,670,409
12	내 수	202,969	921,378		1,124,347								
	수 출			589,243	589,243								
	계	202,969	921,378	589,243	1,713,590	896,299	39,430	1,065,641	2,001,370	1,099,268	960,808	1,654,884	3,714,960
합계	내 수	2,003,565	13,175,640	996	15,180,201								
	수 출			8,856,497	8,856,497								
	계	2,003,565	13,175,640	8,857,493	24,036,698	12,405,849	496,458	13,424,251	26,326,558	14,409,414	13,672,098	22,281,744	50,363,256

■ 동양 월별 · 수단별 수송총괄

(단위 : 톤)

월별	수단별 수요별	본 수송				이 송				합 계			
		철도	육송	해송	계	철도	육송	해송	계	철도	육송	해송	계
1	내 수		16,676		16,676								
	수 출			262,220	262,220								
	계		16,676	262,220	278,896	21,015		343,815	364,830	21,015	16,676	606,035	643,726
2	내 수		27,702		27,702								
	수 출			229,490	229,490								
	계		27,702	229,490	257,192	23,304		311,170	334,474	23,304	27,702	540,660	591,666
3	내 수		28,491		28,491								
	수 출			241,980	241,980								
	계		28,491	241,980	270,471	55,814		423,914	479,728	55,814	28,491	665,894	750,199
4	내 수		42,636		42,636								
	수 출			299,921	299,921								
	계		42,636	299,921	342,557	58,725		481,532	540,257	58,725	42,636	781,453	882,814
5	내 수		52,338		52,338								
	수 출			325,950	325,950								
	계		52,338	325,950	378,288	46,449		445,352	491,801	46,449	52,338	771,302	870,089
6	내 수		51,167		51,167								
	수 출			319,400	319,400								
	계		51,167	319,400	370,567	29,128		425,018	454,146	29,128	51,167	744,418	824,713
7	내 수		44,561		44,561								
	수 출			238,068	238,068								
	계		44,561	238,068	282,629	13,420		362,101	375,521	13,420	44,561	600,169	658,150
8	내 수		39,864		39,864								
	수 출			264,780	264,780								
	계		39,864	264,780	304,644	10,403		271,214	281,617	10,403	39,864	535,994	586,261
9	내 수		60,597		60,597								
	수 출			290,670	290,670								
	계		60,597	290,670	351,267	11,443		349,117	360,560	11,443	60,597	639,787	711,827
10	내 수		49,852		49,852								
	수 출			366,530	366,530								
	계		49,852	366,530	416,382	14,564		356,650	371,214	14,564	49,852	723,180	787,596
11	내 수		67,490		67,490								
	수 출			265,715	265,715								
	계		67,490	265,715	333,205	9,883		367,338	377,221	9,883	67,490	633,053	710,426
12	내 수		45,264		45,264								
	수 출			255,105	255,105								
	계		45,264	255,105	300,369	7,282		343,389	350,671	7,282	45,264	598,494	651,040
합계	내 수		526,638		526,638								
	수 출			3,359,829	3,359,829								
	계		526,638	3,359,829	3,886,467	301,430		4,480,610	4,782,040	301,430	526,638	7,840,439	8,668,507

■ 동양 삼척공장, 월별 · 수단별 수송

(단위 : 톤)

월별	수단별 수요별	본 수송				이 송				합 계			
		철도	육송	해송	계	철도	육송	해송	계	철도	육송	해송	계
1	내 수		16,676		16,676								
	수 출			53,850	53,850								
	계		16,676	53,850	70,526	21,015		343,815	364,830	21,015	16,676	397,665	435,356
2	내 수		27,702		27,702								
	수 출			50,900	50,900								
	계		27,702	50,900	78,602	23,304		311,170	334,474	23,304	27,702	362,070	413,076
3	내 수		28,491		28,491								
	수 출			47,550	47,550								
	계		28,491	47,550	76,041	55,814		423,914	479,728	55,814	28,491	471,464	555,769
4	내 수		42,636		42,636								
	수 출			44,900	44,900								
	계		42,636	44,900	87,536	58,725		481,532	540,257	58,725	42,636	526,432	627,793
5	내 수		52,338		52,338								
	수 출			52,750	52,750								
	계		52,338	52,750	105,088	46,449		445,352	491,801	46,449	52,338	498,102	596,889
6	내 수		51,167		51,167								
	수 출			53,900	53,900								
	계		51,167	53,900	105,067	29,128		425,018	454,146	29,128	51,167	478,918	559,213
7	내 수		44,561		44,561								
	수 출			68,788	68,788								
	계		44,561	68,788	113,349	13,420		362,101	375,521	13,420	44,561	430,889	488,870
8	내 수		39,864		39,864								
	수 출			48,750	48,750								
	계		39,864	48,750	88,614	10,403		271,214	281,617	10,403	39,864	319,964	370,231
9	내 수		60,597		60,597								
	수 출			55,150	55,150								
	계		60,597	55,150	115,747	11,443		349,117	360,560	11,443	60,597	404,267	476,307
10	내 수		49,852		49,852								
	수 출			66,100	66,100								
	계		49,852	66,100	115,952	14,564		356,650	371,214	14,564	49,852	422,750	487,166
11	내 수		67,490		67,490								
	수 출			64,900	64,900								
	계		67,490	64,900	132,390	9,883		367,338	377,221	9,883	67,490	432,238	509,611
12	내 수		45,264		45,264								
	수 출			55,700	55,700								
	계		45,264	55,700	100,964	7,282		343,389	350,671	7,282	45,264	399,089	451,635
합계	내 수		526,638		526,638								
	수 출			663,238	663,238								
	계		526,638	663,238	1,189,876	301,430		4,480,610	4,782,040	301,430	526,638	5,143,848	5,971,916

동양 동해공장, 월별·수단별 수송

(단위: 톤)

월별	수단별 수요별	본 수송				이 송				합 계			
		철도	육송	해송	계	철도	육송	해송	계	철도	육송	해송	계
1	내 수												
	수 출			208,370	208,370								
	계			208,370	208,370							208,370	208,370
2	내 수												
	수 출			178,590	178,590								
	계			178,590	178,590							178,590	178,590
3	내 수												
	수 출			194,430	194,430								
	계			194,430	194,430							194,430	194,430
4	내 수												
	수 출			255,021	255,021								
	계			255,021	255,021							255,021	255,021
5	내 수												
	수 출			273,200	273,200								
	계			273,200	273,200							273,200	273,200
6	내 수												
	수 출			265,500	265,500								
	계			265,500	265,500							265,500	265,500
7	내 수												
	수 출			169,280	169,280								
	계			169,280	169,280							169,280	169,280
8	내 수												
	수 출			216,030	216,030								
	계			216,030	216,030							216,030	216,030
9	내 수												
	수 출			235,520	235,520								
	계			235,520	235,520							235,520	235,520
10	내 수												
	수 출			300,430	300,430								
	계			300,430	300,430							300,430	300,430
11	내 수												
	수 출			200,815	200,815								
	계			200,815	200,815							200,815	200,815
12	내 수												
	수 출			199,405	199,405								
	계			199,405	199,405							199,405	199,405
합계	내 수												
	수 출			2,696,591	2,696,591								
	계			2,696,591	2,696,591							2,696,591	2,696,591

쌍용 월별·수단별 수송총괄

(단위: 톤)

월별	수단별 수요별	본 수송				이 송				합 계			
		철도	육송	해송	계	철도	육송	해송	계	철도	육송	해송	계
1	내 수	1,683	76,658		78,341								
	수 출			380,210	380,210								
	계	1,683	76,658	380,210	458,551	88,400		396,807	485,207	90,083	76,658	777,017	943,758
2	내 수	153	78,441		78,594								
	수 출			387,318	387,318								
	계	153	78,441	387,318	465,912	94,640		351,503	446,143	94,793	78,441	738,821	912,055
3	내 수	2,138	150,874		153,012								
	수 출			283,350	283,350								
	계	2,138	150,874	283,350	436,362	120,588		482,294	602,882	122,726	150,874	765,644	1,039,244
4	내 수	2,703	200,281	136	203,120								
	수 출			401,310	401,310								
	계	2,703	200,281	401,446	604,430	100,464		535,370	635,834	103,167	200,281	936,816	1,240,264
5	내 수	1,683	217,023	181	218,887								
	수 출			410,540	410,540								
	계	1,683	217,023	410,721	629,427	123,240		525,113	648,353	124,923	217,023	935,834	1,277,780
6	내 수	2,040	199,447	280	201,767								
	수 출			287,690	287,690								
	계	2,040	199,447	287,970	489,457	110,968		522,602	633,570	113,008	199,447	810,572	1,123,027
7	내 수	2,448	148,268	51	150,767								
	수 출			368,700	368,700								
	계	2,448	148,268	368,751	519,467	112,216		424,709	536,925	114,664	148,268	793,460	1,056,392
8	내 수	663	109,439	120	110,222								
	수 출			244,704	244,704								
	계	663	109,439	244,824	354,926	101,522		410,268	511,790	102,185	109,439	655,092	866,716
9	내 수	1,785	146,962	26	148,773								
	수 출			469,822	469,822								
	계	1,785	146,962	469,848	618,595	136,960		448,944	585,904	138,745	146,962	918,792	1,204,499
10	내 수	2,703	183,387	66	186,156								
	수 출			431,903	431,903								
	계	2,703	183,387	431,969	618,059	182,853		485,180	668,033	185,556	183,387	917,149	1,286,092
11	내 수	2,295	211,809	136	214,240								
	수 출			390,106	390,106								
	계	2,295	211,809	390,242	604,346	152,701		538,565	691,266	154,996	211,809	928,807	1,295,612
12	내 수	1,020	109,414		110,434								
	수 출			307,073	307,073								
	계	1,020	109,414	307,073	417,507	90,078		492,123	582,201	91,098	109,414	799,196	999,708
합계	내 수	21,314	1,832,003	996	1,854,313								
	수 출			4,362,726	4,362,726								
	계	21,314	1,832,003	4,363,722	6,217,039	1,414,630		5,613,478	7,028,108	1,435,944	1,832,003	9,977,200	13,245,147

■ 쌍용 동해공장, 월별·수단별 수송

(단위: 톤)

월별	수단별	본 수송			이 송				합 계				
		철도	육송	해송	계	철도	육송	해송	계	철도	육송	해송	계
1	내 수		7,624		7,624								
	수 출												
	계		7,624		7,624	11,440			11,440	11,440	7,624		19,064
2	내 수		13,405		13,405								
	수 출												
	계		13,405		13,405	22,880			22,880	22,880	13,405		36,285
3	내 수		22,519		22,519								
	수 출												
	계		22,519		22,519	22,828			22,828	22,828	22,519		45,347
4	내 수		38,910	136	39,046								
	수 출												
	계		38,910	136	39,046	5,200			5,200	5,200	38,910	136	44,246
5	내 수		42,410	181	42,591								
	수 출												
	계		42,410	181	42,591	18,200			18,200	18,200	42,410	181	60,791
6	내 수		43,078	280	43,358								
	수 출												
	계		43,078	280	43,358	34,632			34,632	34,632	43,078	280	77,990
7	내 수		31,647	51	31,698								
	수 출												
	계		31,647	51	31,698	45,344			45,344	45,344	31,647	51	77,042
8	내 수		26,889	120	27,009								
	수 출												
	계		26,889	120	27,009	29,034			29,034	29,034	26,889	120	56,043
9	내 수		29,551	26	29,577								
	수 출												
	계		29,551	26	29,577	23,454			23,454	23,454	29,551	26	53,031
10	내 수		18,854	66	18,920								
	수 출												
	계		18,854	66	18,920	63,071			63,071	63,071	18,854	66	81,991
11	내 수		13,365	136	13,501								
	수 출												
	계		13,365	136	13,501	36,522			36,522	36,522	13,365	136	50,023
12	내 수		18,060		18,060								
	수 출												
	계		18,060		18,060	7,351			7,351	7,351	18,060		25,411
합계	내 수		306,312	996	307,308								
	수 출												
	계		306,312	996	307,308	319,956			319,956	319,956	306,312	996	627,264

■ 쌍용 북평공장, 월별·수단별 수송

(단위: 톤)

월별	수단별	본 수송			이 송				합 계				
		철도	육송	해송	계	철도	육송	해송	계	철도	육송	해송	계
1	내 수		9,330		9,330								
	수 출			380,150	380,150								
	계		9,330	380,150	389,480			369,246	369,246		9,330	749,396	758,726
2	내 수		3,390		3,390								
	수 출			387,298	387,298								
	계		3,390	387,298	390,688			328,517	328,517		3,390	715,815	719,205
3	내 수		3,611		3,611								
	수 출			283,310	283,310								
	계		3,611	283,310	286,921			442,133	442,133		3,611	725,443	729,054
4	내 수		11,141		11,141								
	수 출			401,270	401,270								
	계		11,141	401,270	412,411			490,024	490,024		11,141	891,294	902,435
5	내 수		5,139		5,139								
	수 출			410,540	410,540								
	계		5,139	410,540	415,679			483,462	483,462		5,139	894,002	899,141
6	내 수		4,026		4,026								
	수 출			287,650	287,650								
	계		4,026	287,650	291,676			494,372	494,372		4,026	782,022	786,048
7	내 수		11,168		11,168								
	수 출			368,660	368,660								
	계		11,168	368,660	379,828			397,743	397,743		11,168	766,403	777,571
8	내 수		1,711		1,711								
	수 출			244,644	244,644								
	계		1,711	244,644	246,355			384,814	384,814		1,711	629,458	631,169
9	내 수		2,941		2,941								
	수 출			469,782	469,782								
	계		2,941	469,782	472,723			398,730	398,730		2,941	868,512	871,453
10	내 수		42,820		42,820								
	수 출			431,823	431,823								
	계		42,820	431,823	474,643			448,371	448,371		42,820	880,194	923,014
11	내 수		68,944		68,944								
	수 출			390,086	390,086								
	계		68,944	390,086	459,030			493,475	493,475		68,944	883,561	952,505
12	내 수		15,567		15,567								
	수 출			307,013	307,013								
	계		15,567	307,013	322,580			476,659	476,659		15,567	783,672	799,239
합계	내 수		179,788		179,788								
	수 출			4,362,226	4,362,226								
	계		179,788	4,362,226	4,542,014			5,207,546	5,207,546		179,788	9,569,772	9,749,560

■ 쌍용 목호공장, 월별·수단별 수송

(단위: 톤)

월별	수단별 수요별	본 수송				이 송				합 계			
		철도	육송	해송	계	철도	육송	해송	계	철도	육송	해송	계
1	내 수												
	수 출												
	계							27,561	27,561				27,561
2	내 수												
	수 출												
	계							22,986	22,986				22,986
3	내 수												
	수 출												
	계							40,161	40,161				40,161
4	내 수												
	수 출												
	계							45,346	45,346				45,346
5	내 수												
	수 출												
	계							41,651	41,651				41,651
6	내 수												
	수 출												
	계							28,230	28,230				28,230
7	내 수												
	수 출												
	계							26,966	26,966				26,966
8	내 수												
	수 출												
	계							25,454	25,454				25,454
9	내 수												
	수 출												
	계							50,214	50,214				50,214
10	내 수												
	수 출												
	계							36,809	36,809				36,809
11	내 수												
	수 출												
	계							45,090	45,090				45,090
12	내 수												
	수 출												
	계							15,464	15,464				15,464
합계	내 수												
	수 출												
	계							405,932	405,932				405,932

■ 쌍용 영월공장, 월별·수단별 수송

(단위: 톤)

월별	수단별 수요별	본 수송				이 송				합 계			
		철도	육송	해송	계	철도	육송	해송	계	철도	육송	해송	계
1	내 수	1,683	49,839		51,522								
	수 출												
	계	1,683	49,839		51,522	76,960			76,960	78,643	49,839		128,482
2	내 수	153	52,452		52,605								
	수 출												
	계	153	52,452		52,605	71,760			71,760	71,913	52,452		124,365
3	내 수	2,138	104,036		106,174								
	수 출												
	계	2,138	104,036		106,174	97,760			97,760	99,898	104,036		203,934
4	내 수	2,703	125,234		127,937								
	수 출												
	계	2,703	125,234		127,937	95,264			95,264	97,967	125,234		223,201
5	내 수	1,683	142,103		143,786								
	수 출												
	계	1,683	142,103		143,786	105,040			105,040	106,723	142,103		248,826
6	내 수	2,040	133,035		135,075								
	수 출												
	계	2,040	133,035		135,075	76,336			76,336	78,376	133,035		211,411
7	내 수	2,448	93,475		95,923								
	수 출												
	계	2,448	93,475		95,923	66,872			66,872	69,320	93,475		162,795
8	내 수	663	69,781		70,444								
	수 출												
	계	663	69,781		70,444	72,488			72,488	73,151	69,781		142,932
9	내 수	1,785	99,126		100,911								
	수 출												
	계	1,785	99,126		100,911	113,506			113,506	115,291	99,126		214,417
10	내 수	2,703	106,591		109,294								
	수 출												
	계	2,703	106,591		109,294	119,782			119,782	122,485	106,591		229,076
11	내 수	2,295	110,310		112,605								
	수 출												
	계	2,295	110,310		112,605	116,179			116,179	118,474	110,310		228,784
12	내 수	1,020	62,398		63,418								
	수 출												
	계	1,020	62,398		63,418	82,727			82,727	83,747	62,398		146,145
합계	내 수	21,314	1,148,380		1,169,694								
	수 출												
	계	21,314	1,148,380		1,169,694	1,094,674			1,094,674	1,115,988	1,148,380		2,264,368

■ 쌍용 문경공장, 월별·수단별 수송

(단위: 톤)

월별	수단별 수요별	본 수송				이 송				합 계			
		철도	육송	해송	계	철도	육송	해송	계	철도	육송	해송	계
1	내 수		9,865		9,865								
	수 출			60	60								
	계		9,865	60	9,925					9,865	60	9,925	
2	내 수		9,194		9,194								
	수 출			20	20								
	계		9,194	20	9,214					9,194	20	9,214	
3	내 수		20,708		20,708								
	수 출			40	40								
	계		20,708	40	20,748					20,708	40	20,748	
4	내 수		24,996		24,996								
	수 출			40	40								
	계		24,996	40	25,036					24,996	40	25,036	
5	내 수		27,371		27,371								
	수 출												
	계		27,371		27,371					27,371		27,371	
6	내 수		19,308		19,308								
	수 출			40	40								
	계		19,308	40	19,348					19,308	40	19,348	
7	내 수		11,978		11,978								
	수 출			40	40								
	계		11,978	40	12,018					11,978	40	12,018	
8	내 수		11,058		11,058								
	수 출			60	60								
	계		11,058	60	11,118					11,058	60	11,118	
9	내 수		15,344		15,344								
	수 출			40	40								
	계		15,344	40	15,384					15,344	40	15,384	
10	내 수		15,122		15,122								
	수 출			80	80								
	계		15,122	80	15,202					15,122	80	15,202	
11	내 수		19,190		19,190								
	수 출			20	20								
	계		19,190	20	19,210					19,190	20	19,210	
12	내 수		13,389		13,389								
	수 출			60	60								
	계		13,389	60	13,449					13,389	60	13,449	
합계	내 수		197,523		197,523								
	수 출			500	500								
	계		197,523		198,023					197,523		198,023	

■ 한일 단양공장, 월별·수단별 수송

(단위: 톤)

월별	수단별 수요별	본 수송				이 송				합 계			
		철도	육송	해송	계	철도	육송	해송	계	철도	육송	해송	계
1	내 수	16,064	126,368		142,432								
	수 출												
	계	16,064	126,368		142,432	182,137	11,639		193,776	198,201	138,007		336,208
2	내 수	36,477	96,663		133,140								
	수 출												
	계	36,477	96,663		133,140	143,123	9,163		152,286	179,600	105,826		285,426
3	내 수	44,134	192,072		236,206								
	수 출												
	계	44,134	192,072		236,206	231,601	11,661		243,262	275,735	203,733		479,468
4	내 수	63,140	196,698		259,838								
	수 출												
	계	63,140	196,698		259,838	246,681	12,304		258,985	309,821	209,002		518,823
5	내 수	91,129	228,289		319,418								
	수 출												
	계	91,129	228,289		319,418	268,529	10,885		279,414	359,658	239,174		598,832
6	내 수	114,864	217,502		332,366								
	수 출												
	계	114,864	217,502		332,366	263,214	7,275		270,489	378,078	224,777		602,855
7	내 수	95,277	170,572		265,849								
	수 출												
	계	95,277	170,572		265,849	230,657	6,044		236,701	325,934	176,616		502,550
8	내 수	69,520	129,910		199,430								
	수 출												
	계	69,520	129,910		199,430	182,208	9,080		191,288	251,728	138,990		390,718
9	내 수	39,159	179,982		219,141								
	수 출												
	계	39,159	179,982		219,141	222,041	11,199		233,240	261,200	191,181		452,381
10	내 수	48,267	183,300		231,567								
	수 출												
	계	48,267	183,300		231,567	242,738	12,301		255,039	291,005	195,601		486,606
11	내 수	75,740	195,643		271,383								
	수 출												
	계	75,740	195,643		271,383	212,370	12,651		225,021	288,110	208,294		496,404
12	내 수	67,933	124,510		192,443								
	수 출												
	계	67,933	124,510		192,443	168,481	9,436		177,917	236,414	133,946		370,360
합계	내 수	761,704	2,041,509		2,803,213								
	수 출												
	계	761,704	2,041,509		2,803,213	2,593,780	123,638		2,717,418	3,355,484	2,165,147		5,520,631



■ 현대 월별·수단별 수송 총괄

(단위 : 톤)

월별	수단별 수요별	본 수 송				이 송				합 계			
		철도	육 송	해 송	계	철도	육 송	해 송	계	철도	육 송	해 송	계
1	내 수	5,140	79,037		84,177								
	수 출												
	계	5,140	79,037		84,177	167,143			167,143	172,283	79,037		251,320
2	내 수	4,752	80,808		85,560								
	수 출												
	계	4,752	80,808		85,560	151,847	658		152,505	156,599	81,466		238,065
3	내 수	18,793	127,045		145,838								
	수 출												
	계	18,793	127,045		145,838	249,857	15,324		265,181	268,650	142,369		411,019
4	내 수	8,444	137,415		145,859								
	수 출												
	계	8,444	137,415		145,859	253,991	15,333		269,324	262,435	152,748		415,183
5	내 수	24,514	173,461		197,975								
	수 출												
	계	24,514	173,461		197,975	289,799	1,906		291,705	314,313	175,367		489,680
6	내 수	11,768	163,474		175,242								
	수 출												
	계	11,768	163,474		175,242	261,808	3,267		265,075	273,576	166,741		440,317
7	내 수	7,608	135,187		142,795								
	수 출												
	계	7,608	135,187		142,795	216,923	1,782		218,705	224,531	136,969		361,500
8	내 수	7,679	122,893		130,572								
	수 출												
	계	7,679	122,893		130,572	174,682	29		174,711	182,361	122,922		305,283
9	내 수	11,054	156,163		167,217								
	수 출												
	계	11,054	156,163		167,217	197,669	108		197,777	208,723	156,271		364,994
10	내 수	13,640	164,858		178,498								
	수 출												
	계	13,640	164,858		178,498	247,246	5,109		252,355	260,886	169,967		430,853
11	내 수	15,112	183,954		199,066								
	수 출												
	계	15,112	183,954		199,066	263,365	26		263,391	278,477	183,980		462,457
12	내 수	20,230	101,168		121,398								
	수 출												
	계	20,230	101,168		121,398	214,237	3,938		218,175	234,467	105,106		339,573
합계	내 수	148,734	1,625,463		1,774,197								
	수 출												
	계	148,734	1,625,463		1,774,197	2,688,567	47,480		2,736,047	2,837,301	1,672,943		4,510,244

■ 현대 단양공장, 월별·수단별 수송

(단위 : 톤)

월별	수단별 수요별	본 수 송				이 송				합 계			
		철도	육 송	해 송	계	철도	육 송	해 송	계	철도	육 송	해 송	계
1	내 수	4,100	16,151		20,251								
	수 출												
	계	4,100	16,151		20,251	5,210			5,210	9,310	16,151		25,461
2	내 수	4,752	14,036		18,788								
	수 출												
	계	4,752	14,036		18,788	6,750			6,750	11,502	14,036		25,538
3	내 수	16,713	26,667		43,380								
	수 출												
	계	16,713	26,667		43,380	26,569	12,208		38,777	43,282	38,875		82,157
4	내 수	7,404	26,587		33,991								
	수 출												
	계	7,404	26,587		33,991	23,962	13,218		37,180	31,366	39,805		71,171
5	내 수	22,434	33,542		55,976								
	수 출												
	계	22,434	33,542		55,976	29,417			29,417	51,851	33,542		85,393
6	내 수	8,648	39,984		48,632								
	수 출												
	계	8,648	39,984		48,632	5,209			5,209	13,857	39,984		53,841
7	내 수	4,488	34,167		38,655								
	수 출												
	계	4,488	34,167		38,655	4,168			4,168	8,656	34,167		42,823
8	내 수	3,519	28,845		32,364								
	수 출												
	계	3,519	28,845		32,364	2,083			2,083	5,602	28,845		34,447
9	내 수	4,814	31,323		36,137								
	수 출												
	계	4,814	31,323		36,137	3,625			3,625	8,439	31,323		39,762
10	내 수	8,440	28,988		37,428								
	수 출												
	계	8,440	28,988		37,428	15,627			15,627	24,067	28,988		53,055
11	내 수	3,672	37,579		41,251								
	수 출												
	계	3,672	37,579		41,251	15,627			15,627	19,299	37,579		56,878
12	내 수	2,550	24,790		27,340								
	수 출												
	계	2,550	24,790		27,340	10,419			10,419	12,969	24,790		37,759
합계	내 수	91,534	342,659		434,193								
	수 출												
	계	91,534	342,659		434,193	148,666	25,426		174,092	240,200	368,085		608,285

■ 현대 영월공장, 월별·수단별 수송

(단위 : 톤)

월별	수단별	본 수 송				이 송				합 계			
		철도	육 송	해 송	계	철도	육 송	해 송	계	철도	육 송	해 송	계
1	내 수	1,040	62,886		63,926								
	수 출												
	계	1,040	62,886		63,926	161,933			161,933	162,973	62,886		225,859
2	내 수		66,772		66,772								
	수 출												
	계		66,772		66,772	145,097	658		145,755	145,097	67,430		212,527
3	내 수	2,080	100,378		102,458								
	수 출												
	계	2,080	100,378		102,458	223,288	3,116		226,404	225,368	103,494		328,862
4	내 수	1,040	110,828		111,868								
	수 출												
	계	1,040	110,828		111,868	230,029	2,115		232,144	231,069	112,943		344,012
5	내 수	2,080	139,919		141,999								
	수 출												
	계	2,080	139,919		141,999	260,382	1,906		262,288	262,462	141,825		404,287
6	내 수	3,120	123,490		126,610								
	수 출												
	계	3,120	123,490		126,610	256,599	3,267		259,866	259,719	126,757		386,476
7	내 수	3,120	101,020		104,140								
	수 출												
	계	3,120	101,020		104,140	212,755	1,782		214,537	215,875	102,802		318,677
8	내 수	4,160	94,048		98,208								
	수 출												
	계	4,160	94,048		98,208	172,599	29		172,628	176,759	94,077		270,836
9	내 수	6,240	124,840		131,080								
	수 출												
	계	6,240	124,840		131,080	194,044	108		194,152	200,284	124,948		325,232
10	내 수	5,200	135,870		141,070								
	수 출												
	계	5,200	135,870		141,070	231,619	5,109		236,728	236,819	140,979		377,798
11	내 수	11,440	146,375		157,815								
	수 출												
	계	11,440	146,375		157,815	247,738	26		247,764	259,178	146,401		405,579
12	내 수	17,680	76,378		94,058								
	수 출												
	계	17,680	76,378		94,058	203,818	3,938		207,756	221,498	80,316		301,814
합계	내 수	57,200	1,282,804		1,340,004								
	수 출												
	계	57,200	1,282,804		1,340,004	2,539,901	22,054		2,561,955	2,597,101	1,304,858		3,901,959

■ 아세아 제천공장, 월별·수단별 수송

(단위 : 톤)

월별	수단별	본 수 송				이 송				합 계			
		철도	육 송	해 송	계	철도	육 송	해 송	계	철도	육 송	해 송	계
1	내 수	714	46,996		47,710								
	수 출												
	계	714	46,996		47,710	105,180	14,817		119,997	105,894	61,813		167,707
2	내 수	306	60,538		60,844								
	수 출												
	계	306	60,538		60,844	97,698	4,698		102,396	98,004	65,236		163,240
3	내 수	3,060	86,318		89,378								
	수 출												
	계	3,060	86,318		89,378	132,323	5,165		137,488	135,383	91,483		226,866
4	내 수	1,530	89,580		91,110								
	수 출												
	계	1,530	89,580		91,110	153,955	3,041		156,996	155,485	92,621		248,106
5	내 수	2,499	88,767		91,266								
	수 출												
	계	2,499	88,767		91,266	192,334	19,669		212,003	194,833	108,436		303,269
6	내 수	12,491	90,772		103,263								
	수 출												
	계	12,491	90,772		103,263	180,522	16,462		196,984	193,013	107,234		300,247
7	내 수	12,511	76,524		89,035								
	수 출												
	계	12,511	76,524		89,035	135,078	20,750		155,828	147,589	97,274		244,863
8	내 수	1,838	72,246		74,084								
	수 출												
	계	1,838	72,246		74,084	115,962	13,655		129,617	117,800	85,901		203,701
9	내 수	1,989	81,170		83,159								
	수 출												
	계	1,989	81,170		83,159	139,686	12,306		151,992	141,675	93,476		235,151
10	내 수	1,530	88,970		90,500								
	수 출												
	계	1,530	88,970		90,500	157,475	18,904		176,379	159,005	107,874		266,879
11	내 수	6,220	82,504		88,724								
	수 출												
	계	6,220	82,504		88,724	183,769	16,857		200,626	189,989	99,361		289,350
12	내 수	2,080	43,459		45,539								
	수 출												
	계	2,080	43,459		45,539	151,766	14,453		166,219	153,846	57,912		211,758
합계	내 수	46,768	907,844		954,612								
	수 출												
	계	46,768	907,844		954,612	1,745,748	160,777		1,906,525	1,792,516	1,068,621		2,861,137

■ 성신 단양공장, 월별·수단별 수송

(단위 : 톤)

월별	수단별	본 수 송				이 송				합 계			
		철도	육 송	해 송	계	철도	육 송	해 송	계	철도	육 송	해 송	계
1	내 수	46,113	69,345		115,458								
	수 출												
	계	46,113	69,345		115,458	128,798	7,135		135,933	174,911	76,480		251,391
2	내 수	38,526	64,557		103,083								
	수 출												
	계	38,526	64,557		103,083	184,945	7,608		192,553	223,471	72,165		295,636
3	내 수	96,612	132,943		229,555								
	수 출												
	계	96,612	132,943		229,555	295,101	13,631		308,732	391,713	146,574		538,287
4	내 수	100,753	155,426		256,179								
	수 출												
	계	100,753	155,426		256,179	311,851	25,915		337,766	412,604	181,341		593,945
5	내 수	104,285	179,118		283,403								
	수 출												
	계	104,285	179,118		283,403	321,398	21,845		343,243	425,683	200,963		626,646
6	내 수	111,469	193,925		305,394								
	수 출			10,088	10,088								
	계	111,469	193,925	10,088	315,482	317,202	24,658		341,860	428,671	218,583	10,088	657,342
7	내 수	75,039	158,338		233,377								
	수 출												
	계	75,039	158,338		233,377	237,904	9,842		247,746	312,943	168,180		481,123
8	내 수	64,434	88,462		152,896								
	수 출			15,657	15,657								
	계	64,434	88,462	15,657	168,553	205,916	317		206,233	270,350	88,779	15,657	374,786
9	내 수	60,923	97,674		158,597								
	수 출			4,543	4,543								
	계	60,923	97,674	4,543	163,140	228,691	1,968		230,659	289,614	99,642	4,543	393,799
10	내 수	102,114	128,548		230,662								
	수 출			10,009	10,009								
	계	102,114	128,548	10,009	240,671	291,698	21,676		313,374	393,812	150,224	10,009	554,045
11	내 수	113,071	153,107		266,178								
	수 출												
	계	113,071	153,107		266,178	329,957	18,365		348,322	443,028	171,472		614,500
12	내 수	111,706	123,087		234,793								
	수 출			7,515	7,515								
	계	111,706	123,087	7,515	242,308	244,522	11,603		256,125	356,228	134,690	7,515	498,433
합계	내 수	1,025,045	1,544,530		2,569,575								
	수 출			47,812	47,812								
	계	1,025,045	1,544,530	47,812	2,569,575	3,097,983	164,563		3,262,546	4,123,028	1,709,093	47,812	5,879,933

■ 라파즈한라 월별·수단별 수송총괄

(단위 : 톤)

월별	수단별	본 수 송				이 송				합 계			
		철도	육 송	해 송	계	철도	육 송	해 송	계	철도	육 송	해 송	계
1	내 수		14,896		14,896								
	수 출			67,790	67,790								
	계		14,896	67,790	82,686	34,487		235,864	270,351	34,487	14,896	303,654	353,037
2	내 수		19,352		19,352								
	수 출			186,120	186,120								
	계		19,352	186,120	205,472	38,914		245,678	284,592	38,914	19,352	431,798	490,064
3	내 수		26,768		26,768								
	수 출			86,400	86,400								
	계		26,768	86,400	113,168	64,226		337,616	401,842	64,226	26,768	424,016	515,010
4	내 수		34,902		34,902								
	수 출			137,300	137,300								
	계		34,902	137,300	172,202	64,221		337,546	401,767	64,221	34,902	474,846	573,969
5	내 수		58,235		58,235								
	수 출			143,750	143,750								
	계		58,235	143,750	201,985	77,179		337,879	415,058	77,179	58,235	481,629	617,043
6	내 수		52,161		52,161								
	수 출			218,870	218,870								
	계		52,161	218,870	271,031	65,994		316,330	382,324	65,994	52,161	535,200	653,355
7	내 수		58,054		58,054								
	수 출			145,150	145,150								
	계		58,054	145,150	203,204	52,003		294,323	346,326	52,003	58,054	439,473	549,530
8	내 수		53,675		53,675								
	수 출			22,900	22,900								
	계		53,675	22,900	76,575	45,596		284,015	329,611	45,596	53,675	306,915	406,186
9	내 수		27,353		27,353								
	수 출			58,300	58,300								
	계		27,353	58,300	85,653	27,681		257,758	285,439	27,681	27,353	316,058	371,092
10	내 수		44,167		44,167								
	수 출												
	계		44,167		44,167	36,424		190,499	226,923	36,424	44,167	190,499	271,090
11	내 수		37,195		37,195								
	수 출												
	계		37,195		37,195	37,053		262,526	299,579	37,053	37,195	262,526	336,774
12	내 수		48,083		48,083								
	수 출			19,550	19,550								
	계		48,083	19,550	67,633	19,933		230,129	250,062	19,933	48,083	249,679	317,695
합계	내 수		474,841		474,841								
	수 출			1,086,130	1,086,130								
	계		474,841	1,086,130	1,560,971	563,711		3,330,163	3,893,874	563,711	474,841	4,416,293	5,454,845

■ 라파즈한라 옥계공장, 월별·수단별 수송

(단위: 톤)

월별	수단별 수요별	본 수 송				이 송				합 계			
		철도	육 송	해 송	계	철도	육 송	해 송	계	철도	육 송	해 송	계
1	내 수		36		36								
	수 출												
	계		36		36	34,487			34,487	34,487	36		34,523
2	내 수		87		87								
	수 출												
	계		87		87	38,914			38,914	38,914	87		39,001
3	내 수		181		181								
	수 출												
	계		181		181	64,226			64,226	64,226	181		64,407
4	내 수		487		487								
	수 출												
	계		487		487	64,221			64,221	64,221	487		64,708
5	내 수		450		450								
	수 출												
	계		450		450	77,179			77,179	77,179	450		77,629
6	내 수		101		101								
	수 출												
	계		101		101	65,994			65,994	65,994	101		66,095
7	내 수		25		25								
	수 출												
	계		25		25	52,003			52,003	52,003	25		52,028
8	내 수		222		222								
	수 출												
	계		222		222	45,596			45,596	45,596	222		45,818
9	내 수		175		175								
	수 출												
	계		175		175	27,681			27,681	27,681	175		27,856
10	내 수												
	수 출												
	계					36,424			36,424	36,424			36,424
11	내 수		44		44								
	수 출												
	계		44		44	37,053			37,053	37,053	44		37,097
12	내 수		21		21								
	수 출												
	계		21		21	19,933			19,933	19,933	21		19,954
합계	내 수		1,829		1,829								
	수 출												
	계		1,829		1,829	563,711			563,711	563,711	1,829		565,540

■ 라파즈한라 옥계항공장, 월별·수단별 수송

(단위: 톤)

월별	수단별 수요별	본 수 송				이 송				합 계			
		철도	육 송	해 송	계	철도	육 송	해 송	계	철도	육 송	해 송	계
1	내 수		14,860		14,860								
	수 출			67,790	67,790								
	계		14,860	67,790	82,650			235,864	235,864	14,860	303,654		318,514
2	내 수		19,265		19,265								
	수 출			186,120	186,120								
	계		19,265	186,120	205,385			245,678	245,678	19,265	431,798		451,063
3	내 수		26,587		26,587								
	수 출			86,400	86,400								
	계		26,587	86,400	112,987			337,616	337,616	26,587	424,016		450,603
4	내 수		34,415		34,415								
	수 출			137,300	137,300								
	계		34,415	137,300	171,715			337,546	337,546	34,415	474,846		509,261
5	내 수		57,785		57,785								
	수 출			143,750	143,750								
	계		57,785	143,750	201,535			337,879	337,879	57,785	481,629		539,414
6	내 수		52,060		52,060								
	수 출			218,870	218,870								
	계		52,060	218,870	270,930			316,330	316,330	52,060	535,200		587,260
7	내 수		58,029		58,029								
	수 출			145,150	145,150								
	계		58,029	145,150	203,179			294,323	294,323	58,029	439,473		497,502
8	내 수		53,453		53,453								
	수 출			22,900	22,900								
	계		53,453	22,900	76,353			284,015	284,015	53,453	306,915		360,368
9	내 수		27,178		27,178								
	수 출			58,300	58,300								
	계		27,178	58,300	85,478			257,758	257,758	27,178	316,058		343,236
10	내 수		44,167		44,167								
	수 출												
	계		44,167		44,167			190,499	190,499	44,167	190,499		234,666
11	내 수		37,151		37,151								
	수 출												
	계		37,151		37,151			262,526	262,526	37,151	262,526		299,677
12	내 수		48,062		48,062								
	수 출			19,550	19,550								
	계		48,062	19,550	67,612			230,129	230,129	48,062	249,679		297,741
합계	내 수		473,012		473,012								
	수 출			1,086,130	1,086,130								
	계		473,012	1,086,130	1,559,142			3,330,163	3,330,163	473,012	4,416,293		4,889,305

■ 유진고려 월별·수단별 수송총괄

(단위: 톤)

월별	수단별 수요별	본 수 송			이 송				합 계				
		철도	육 송	해 송	계	철도	육 송	해 송	계	철도	육 송	해 송	계
1	내 수		104,632		104,632								
	수 출												
	계		104,632		104,632					104,632			104,632
2	내 수		111,441		111,441								
	수 출												
	계		111,441		111,441					111,441			111,441
3	내 수		175,964		175,964								
	수 출												
	계		175,964		175,964					175,964			175,964
4	내 수		188,350		188,350								
	수 출												
	계		188,350		188,350					188,350			188,350
5	내 수		225,589		225,589								
	수 출												
	계		225,589		225,589					225,589			225,589
6	내 수		189,545		189,545								
	수 출												
	계		189,545		189,545					189,545			189,545
7	내 수		120,245		120,245								
	수 출												
	계		120,245		120,245					120,245			120,245
8	내 수		86,217		86,217								
	수 출												
	계		86,217		86,217					86,217			86,217
9	내 수		149,515		149,515								
	수 출												
	계		149,515		149,515					149,515			149,515
10	내 수		175,761		175,761								
	수 출												
	계		175,761		175,761					175,761			175,761
11	내 수		195,380		195,380								
	수 출												
	계		195,380		195,380					195,380			195,380
12	내 수		117,348		117,348								
	수 출												
	계		117,348		117,348					117,348			117,348
합계	내 수		1,839,987		1,839,987								
	수 출												
	계		1,839,987		1,839,987					1,839,987			1,839,987

■ 유진고려 장성공장, 월별·수단별 수송

(단위: 톤)

월별	수단별 수요별	본 수 송			이 송				합 계				
		철도	육 송	해 송	계	철도	육 송	해 송	계	철도	육 송	해 송	계
1	내 수		49,597		49,597								
	수 출												
	계		49,597		49,597						49,597		49,597
2	내 수		49,941		49,941								
	수 출												
	계		49,941		49,941						49,941		49,941
3	내 수		86,770		86,770								
	수 출												
	계		86,770		86,770						86,770		86,770
4	내 수		108,350		108,350								
	수 출												
	계		108,350		108,350						108,350		108,350
5	내 수		128,352		128,352								
	수 출												
	계		128,352		128,352						128,352		128,352
6	내 수		105,007		105,007								
	수 출												
	계		105,007		105,007						105,007		105,007
7	내 수		63,194		63,194								
	수 출												
	계		63,194		63,194						63,194		63,194
8	내 수		50,501		50,501								
	수 출												
	계		50,501		50,501						50,501		50,501
9	내 수		81,504		81,504								
	수 출												
	계		81,504		81,504						81,504		81,504
10	내 수		90,053		90,053								
	수 출												
	계		90,053		90,053						90,053		90,053
11	내 수		110,250		110,250								
	수 출												
	계		110,250		110,250						110,250		110,250
12	내 수		73,887		73,887								
	수 출												
	계		73,887		73,887						73,887		73,887
합계	내 수		997,406		997,406								
	수 출												
	계		997,406		997,406						997,406		997,406

■ 유진고려 광양공장, 월별·수단별 수송

(단위: 톤)

월별	수단별 수요별	본 수 송				이 송				합 계			
		철도	육 송	해 송	계	철도	육 송	해 송	계	철도	육 송	해 송	계
1	내 수		55,035		55,035								
	수 출												
	계		55,035		55,035							55,035	55,035
2	내 수		61,500		61,500								
	수 출												
	계		61,500		61,500							61,500	61,500
3	내 수		89,194		89,194								
	수 출												
	계		89,194		89,194							89,194	89,194
4	내 수		80,000		80,000								
	수 출												
	계		80,000		80,000							80,000	80,000
5	내 수		97,237		97,237								
	수 출												
	계		97,237		97,237							97,237	97,237
6	내 수		84,538		84,538								
	수 출												
	계		84,538		84,538							84,538	84,538
7	내 수		57,051		57,051								
	수 출												
	계		57,051		57,051							57,051	57,051
8	내 수		35,716		35,716								
	수 출												
	계		35,716		35,716							35,716	35,716
9	내 수		68,011		68,011								
	수 출												
	계		68,011		68,011							68,011	68,011
10	내 수		85,708		85,708								
	수 출												
	계		85,708		85,708							85,708	85,708
11	내 수		85,130		85,130								
	수 출												
	계		85,130		85,130							85,130	85,130
12	내 수		43,461		43,461								
	수 출												
	계		43,461		43,461							43,461	43,461
합계	내 수		842,581		842,581								
	수 출												
	계		842,581		842,581							842,581	842,581

■ 한국 포항공장, 월별·수단별 수송

(단위: 톤)

월별	수단별 수요별	본 수 송				이 송				합 계			
		철도	육 송	해 송	계	철도	육 송	해 송	계	철도	육 송	해 송	계
1	내 수		68,821		68,821								
	수 출												
	계		68,821		68,821							68,821	68,821
2	내 수		80,989		80,989								
	수 출												
	계		80,989		80,989							80,989	80,989
3	내 수		111,689		111,689								
	수 출												
	계		111,689		111,689							111,689	111,689
4	내 수		133,036		133,036								
	수 출												
	계		133,036		133,036							133,036	133,036
5	내 수		142,517		142,517								
	수 출												
	계		142,517		142,517							142,517	142,517
6	내 수		146,371		146,371								
	수 출												
	계		146,371		146,371							146,371	146,371
7	내 수		108,689		108,689								
	수 출												
	계		108,689		108,689							108,689	108,689
8	내 수		97,433		97,433								
	수 출												
	계		97,433		97,433							97,433	97,433
9	내 수		153,699		153,699								
	수 출												
	계		153,699		153,699							153,699	153,699
10	내 수		180,278		180,278								
	수 출												
	계		180,278		180,278							180,278	180,278
11	내 수		176,802		176,802								
	수 출												
	계		176,802		176,802							176,802	176,802
12	내 수		120,211		120,211								
	수 출												
	계		120,211		120,211							120,211	120,211
합계	내 수		1,520,535		1,520,535								
	수 출												
	계		1,520,535		1,520,535							1,520,535	1,520,535

■ 대한 광양공장, 월별·수단별 수송

(단위 : 톤)

월별	수단별	본 수 송				이 송				합 계			
		철도	육 송	해 송	계	철도	육 송	해 송	계	철도	육 송	해 송	계
1	내 수		53,425		53,425								
	수 출												
	계		53,425		53,425						53,425		53,425
2	내 수		41,506		41,506								
	수 출												
	계		41,506		41,506						41,506		41,506
3	내 수		66,083		66,083								
	수 출												
	계		66,083		66,083						66,083		66,083
4	내 수		74,153		74,153								
	수 출												
	계		74,153		74,153						74,153		74,153
5	내 수		73,673		73,673								
	수 출												
	계		73,673		73,673						73,673		73,673
6	내 수		62,341		62,341								
	수 출												
	계		62,341		62,341						62,341		62,341
7	내 수		60,095		60,095								
	수 출												
	계		60,095		60,095						60,095		60,095
8	내 수		63,469		63,469								
	수 출												
	계		63,469		63,469						63,469		63,469
9	내 수		90,059		90,059								
	수 출												
	계		90,059		90,059						90,059		90,059
10	내 수		95,948		95,948								
	수 출												
	계		95,948		95,948						95,948		95,948
11	내 수		92,704		92,704								
	수 출												
	계		92,704		92,704						92,704		92,704
12	내 수		88,834		88,834								
	수 출												
	계		88,834		88,834						88,834		88,834
합계	내 수		862,290		862,290								
	수 출												
	계		862,290		862,290						862,290		862,290

원부재료

6. 원부재료

■ 회사별 원부재료 총괄

회 사	구 분	석 회 석	점토질원료	규석(규사)	철 원 료	석 탄 재	석 고
동 양	입 고	11,299,970	1,123,719	125,411	104,814	671,552	419,566
	출 고	11,333,613	1,123,216	123,734	111,838	671,003	407,063
	재 고	319,376	8,883	2,500	4,493	9,877	60,841
쌍 용	입 고	17,829,930	150,505	955,115	283,321	777,727	488,098
	출 고	17,829,938	165,589	941,660	359,717	812,857	510,096
	재 고	683	18,836	16,717	54,323	9,415	25,317
한 일	입 고	7,080,429	295,374	167,414	123,956	418,604	227,253
	출 고	7,091,795	347,001	167,367	145,121	414,231	220,910
	재 고	52,816	8,654	376	48,998	9,285	15,023
현 대	입 고	5,848,158	114,178	157,661	233,564	43,373	189,112
	출 고	5,872,182	112,759	157,019	233,945	42,411	183,062
	재 고	168,805	3,379	7,026	5,891	1,338	10,142
아 세 아	입 고	3,914,831	160,573	114,449	90,578	89,039	87,580
	출 고	3,917,559	159,491	111,921	90,136	88,867	89,403
	재 고	49,551	2,172	3,816	8,944	706	5,346
성 신	입 고	7,699,358	88,304		340,017	632,404	308,740
	출 고	7,696,634	87,759	7,491	344,810	372,073	284,142
	재 고	76,032	19,763		22,003	269,839	34,288
라파즈 한 라	입 고	7,554,811	21,053	333,424	218,087	146,510	270,206
	출 고	7,654,288	21,053	338,941	227,651	148,839	269,019
	재 고	39,124		7,995	11,870	9,604	13,528
유진고려	입 고	902,499	25,934	39,522	21,441	17,954	74,868
	출 고	922,062	26,232	39,762	21,844	18,091	76,569
	재 고	45,945	110	539	388	200	11,720
한 국	입 고						92,189
	출 고						94,426
	재 고						11,314
대 한	입 고						30,560
	출 고						29,773
	재 고						1,270
합 계	입 고	62,129,986	1,979,640	1,892,996	1,415,778	2,797,163	2,188,172
	출 고	62,318,071	2,043,100	1,887,895	1,535,062	2,568,372	2,164,463
	재 고	752,332	61,797	38,969	156,910	310,264	188,789

(단위 : 톤, k, 천매, 천kwh)

슬 래 그	유 연 탄	B·C유(정제유)	지 대	전 력	구 분	회 사
973,069	1,012,582				입 고	동 양
862,677	995,610		9,521	899,455	출 고	
139,835	191,979				재 고	
766,415	1,152,721	2,293			입 고	쌍 용
760,968	1,114,919	3,430	14,362	1,456,621	출 고	
25,741	104,462	1,741			재 고	
292,504	445,235	769			입 고	한 일
288,860	433,135	692	47,025	661,795	출 고	
53,748	83,918	710			재 고	
159,464	333,867	391			입 고	현 대
161,070	336,355	291	4,751	469,951	출 고	
4,504	11,514	964			재 고	
215,739	299,221	907			입 고	아 세 아
210,975	287,634	769	7,236	360,853	출 고	
18,119	36,770	117			재 고	
546,178	609,040				입 고	성 신
539,606	533,618	32	11,639	681,587	출 고	
22,580	83,830				재 고	
1,005,707	435,787	1,738			입 고	라파즈 한 라
980,586	457,794	1,944	1,647	630,546	출 고	
60,086	28,809	1,453			재 고	
1,462,489	68,729	704			입 고	유진고려
1,437,608	66,560	744	2,614	129,313	출 고	
28,240	4,706	91			재 고	
932,445					입 고	한 국
944,243				77,570	출 고	
14,939					재 고	
710,901					입 고	대 한
713,154			249	34,498	출 고	
23,843					재 고	
7,064,911	4,357,182	6,802			입 고	합 계
6,899,747	4,225,625	7,902	99,044	5,402,189	출 고	
391,635	545,988	5,076			재 고	



■ 월별 원부재료 총괄

품 목	구 분	1	2	3	4	5	6	소 계
석 회 석	입 고	4,313,523	3,666,832	5,733,565	5,755,205	5,936,594	6,193,539	31,599,258
	출 고	4,305,727	3,661,875	5,791,144	5,851,952	5,932,788	6,172,489	31,715,975
	재 고	948,211	953,168	895,588	798,841	802,648	823,698	823,698
점토질원료	입 고	140,574	96,243	162,134	200,800	201,420	169,040	970,211
	출 고	144,888	100,524	152,780	213,249	225,335	175,584	1,012,360
	재 고	120,941	116,659	126,013	113,565	89,650	83,106	83,106
규석(규사)	입 고	147,556	139,133	177,765	149,418	164,961	198,999	977,832
	출 고	137,402	130,640	162,851	146,293	182,296	201,775	961,257
	재 고	44,022	52,514	67,428	70,554	53,218	50,442	50,442
철 원 료	입 고	92,019	101,312	115,456	129,126	134,732	143,629	716,274
	출 고	76,143	70,139	129,311	128,542	159,146	183,406	746,687
	재 고	292,066	323,239	309,384	309,969	285,555	245,778	245,778
석 탄 재	입 고	189,025	170,341	349,070	247,325	144,061	192,234	1,292,056
	출 고	189,395	127,283	238,946	214,898	189,941	212,299	1,172,762
	재 고	81,103	124,160	234,284	266,712	220,832	200,766	200,766
석 고	입 고	148,762	181,329	180,769	169,407	216,036	211,082	1,107,385
	출 고	134,353	118,820	185,257	210,852	235,613	222,691	1,107,586
	재 고	179,484	241,994	237,507	196,064	176,485	164,874	164,874
슬 래 그	입 고	561,417	477,428	567,313	603,162	642,243	607,943	3,459,506
	출 고	379,807	360,438	581,538	672,266	730,911	711,808	3,436,768
	재 고	408,082	525,073	510,846	441,741	353,075	249,209	249,209
유 연 탄	입 고	338,232	277,455	477,942	388,067	442,586	446,024	2,370,306
	출 고	302,900	249,808	427,483	388,762	402,203	399,467	2,170,623
	재 고	449,760	477,407	527,867	527,172	567,555	614,113	614,113
B·C유 (정제유)	입 고	973	972	562	1,143	707	480	4,837
	출 고	1,214	1,253	677	1,538	299	295	5,276
	재 고	5,933	5,652	5,538	5,142	5,552	5,736	5,736
지 대	입 고							
	출 고	6,017	5,714	9,053	8,720	10,206	9,765	49,475
	재 고							
전 력	입 고							
	출 고	372,473	327,357	477,174	492,529	517,153	518,982	2,705,668
	재 고							

(단위 : 톤,kl, 천매, 천kwh)

7	8	9	10	11	12	합 계	구 분	품 목
5,370,103	5,025,022	4,732,145	5,234,723	5,090,699	5,078,036	62,129,986	입 고	석 회 석
5,340,586	5,056,280	4,804,583	5,064,483	5,136,312	5,199,852	62,318,071	출 고	
853,214	821,956	749,519	919,759	874,147	752,332	752,332	재 고	
150,786	196,530	158,975	172,693	148,306	182,139	1,979,640	입 고	점토질원료
160,374	189,984	164,306	160,957	173,230	181,889	2,043,100	출 고	
73,518	80,066	74,735	86,471	61,546	61,797	61,797	재 고	
173,508	164,778	133,192	160,626	154,055	129,005	1,892,996	입 고	규석(규사)
169,400	161,628	142,331	163,086	150,440	139,753	1,887,895	출 고	
54,549	57,699	48,560	46,100	49,716	38,969	38,969	재 고	
136,879	123,439	109,939	115,226	109,426	104,595	1,415,778	입 고	철 원 료
115,493	131,399	117,703	137,853	144,159	141,768	1,535,062	출 고	
267,164	259,206	251,441	228,814	194,083	156,910	156,910	재 고	
286,221	253,268	241,630	264,601	242,188	217,199	2,797,163	입 고	석 탄 재
243,075	235,547	228,812	219,826	231,178	237,172	2,568,372	출 고	
243,912	261,634	274,451	319,226	330,237	310,264	310,264	재 고	
249,497	170,489	143,103	159,990	174,603	183,105	2,188,172	입 고	석 고
197,853	146,122	160,838	193,299	197,287	161,478	2,164,463	출 고	
216,520	240,886	223,152	189,846	167,163	188,789	188,789	재 고	
584,236	568,464	575,126	626,875	621,884	628,820	7,064,911	입 고	슬 래 그
559,239	500,841	581,089	664,172	638,782	518,856	6,899,747	출 고	
274,206	341,829	335,864	298,568	281,668	391,635	391,635	재 고	
396,849	326,440	332,728	358,150	273,732	298,977	4,357,182	입 고	유 연 탄
364,160	336,412	320,582	329,519	342,200	362,129	4,225,625	출 고	
646,804	636,829	648,977	677,606	609,139	545,988	545,988	재 고	
528	320	280	418	124	295	6,802	입 고	B·C유 (정제유)
515	467	567	304	405	368	7,902	출 고	
5,749	5,602	5,315	5,429	5,148	5,076	5,076	재 고	
8,877	7,144	8,442	9,912	9,584	5,610	99,044	입 고	지 대
							출 고	
							재 고	
466,222	429,455	422,121	459,921	469,959	448,843	5,402,189	입 고	전 력
							출 고	
							재 고	

■ 회사별, 공장별 석회석 수급

사 별	공장별	구 분	1	2	3	4	5	6	소 계
동양	삼척	입 고	1,015,715	668,440	909,015	1,062,820	980,164	1,139,000	5,775,154
		출 고	989,998	739,921	938,649	1,113,646	1,000,835	1,130,097	5,913,146
		재 고	378,736	307,255	277,621	226,795	206,124	215,027	215,027
쌍용	동해	입 고	1,244,271	1,029,303	1,192,022	1,028,958	1,202,984	1,224,191	6,921,729
		출 고	1,244,316	1,029,347	1,191,523	1,029,428	1,202,847	1,223,750	6,921,211
		재 고	74	30	529	59	196	637	637
	영월	입 고	239,424	211,440	272,651	233,227	275,353	261,300	1,493,395
		출 고	239,424	211,440	272,651	233,196	275,353	261,300	1,493,364
		재 고	572	572	572	603	603	603	603
	소계	입 고	1,483,695	1,240,743	1,464,673	1,262,185	1,478,337	1,485,491	8,415,124
		출 고	1,483,740	1,240,787	1,464,174	1,262,624	1,478,200	1,485,050	8,414,575
		재 고	646	602	1,101	662	799	1,240	1,240
한일	단양	입 고	412,636	358,888	696,369	733,329	714,029	769,323	3,684,574
		출 고	419,338	332,682	700,194	724,741	742,229	784,560	3,703,744
		재 고	57,480	83,686	79,861	88,449	60,249	45,012	45,012
현대	단양	입 고	3,334	33,016	148,015	144,783	41,627	165,026	535,801
		출 고		22,229	164,827	154,675	18,035	189,953	549,719
		재 고	83,727	94,514	77,702	67,810	91,402	66,475	66,475
	영월	입 고	255,350	229,650	489,930	468,430	541,990	510,840	2,496,190
		출 고	253,952	236,768	498,174	499,083	507,359	494,556	2,489,892
		재 고	113,834	106,716	98,472	67,819	102,450	118,734	118,734
	소계	입 고	258,684	262,666	637,945	613,213	583,617	675,866	3,031,991
		출 고	253,952	258,997	663,001	653,758	525,394	684,509	3,039,611
		재 고	197,561	201,230	176,174	135,629	193,852	185,209	185,209
아세아	제천	입 고	205,933	153,626	331,362	382,501	373,334	400,248	1,847,004
		출 고	205,676	148,725	345,453	375,614	386,496	391,571	1,853,535
		재 고	52,536	57,437	43,346	50,233	37,071	45,748	45,748
성신	단양	입 고	262,422	279,327	848,307	816,468	818,830	745,010	3,770,364
		출 고	228,406	259,423	850,506	783,075	823,082	752,740	3,697,232
		재 고	107,324	127,228	125,029	158,422	154,170	146,440	146,440
라파즈 한라	옥계	입 고	618,011	656,254	747,384	797,613	898,884	900,380	4,618,526
		출 고	658,677	638,509	729,120	856,031	881,181	864,613	4,628,131
		재 고	97,934	115,679	133,942	75,524	93,228	128,995	128,995
유진고려	장성	입 고	56,427	46,888	98,510	87,076	89,399	78,221	456,521
		출 고	65,940	42,831	100,047	82,463	95,371	79,349	466,001
		재 고	55,994	60,051	58,514	63,127	57,155	56,027	56,027
합계		입 고	4,313,523	3,666,832	5,733,565	5,755,205	5,936,594	6,193,539	31,599,258
		출 고	4,305,727	3,661,875	5,791,144	5,851,952	5,932,788	6,172,489	31,715,975
		재 고	948,211	953,168	895,588	798,841	802,648	823,698	823,698

(단위 : 톤)

7	8	9	10	11	12	합 계	구 분	공장별	사 별
821,079	916,624	1,000,015	1,069,751	774,141	943,206	11,299,970	입 고		
828,324	931,596	907,080	962,967	826,125	964,375	11,333,613	출 고	삼척	동양
207,781	192,809	285,744	392,528	340,544	319,376	319,376	재 고		
1,198,370	1,314,854	1,178,512	1,334,624	1,262,799	1,312,163	14,523,051	입 고		
1,198,943	1,314,784	1,178,640	1,334,419	1,262,944	1,312,229	14,523,170	출 고	동해	
64	134	6	211	66			재 고		
321,370	282,179	317,675	327,686	287,298	277,276	3,306,879	입 고		
321,370	282,179	317,675	327,686	287,218	277,276	3,306,768	출 고	영월	쌍용
603	603	603	603	683	683	683	재 고		
1,519,740	1,597,033	1,496,187	1,662,310	1,550,097	1,589,439	17,829,930	입 고		
1,520,313	1,596,963	1,496,315	1,662,105	1,550,162	1,589,505	17,829,938	출 고	소계	
667	737	609	814	749	683	683	재 고		
776,528	560,721	494,033	580,251	538,684	445,638	7,080,429	입 고		
755,270	542,014	547,914	568,441	529,844	444,568	7,091,795	출 고	단양	한일
66,270	84,977	31,096	42,906	51,746	52,816	52,816	재 고		
3,644	3,550	124,079	10,118	78,732	124,694	880,618	입 고		
		119,596		81,391	138,112	888,818	출 고	단양	
70,119	73,669	78,152	88,270	85,611	72,193	72,193	재 고		
334,620	405,620	374,880	395,200	477,090	483,940	4,967,540	입 고		
342,099	417,759	374,991	409,421	484,671	464,531	4,983,364	출 고	영월	현대
111,255	99,116	99,005	84,784	77,203	96,612	96,612	재 고		
338,264	409,170	498,959	405,318	555,822	608,634	5,848,158	입 고		
342,099	417,759	494,587	409,421	566,062	602,643	5,872,182	출 고	소계	
181,374	172,785	177,157	173,054	162,814	168,805	168,805	재 고		
366,071	332,396	277,297	355,641	363,275	373,147	3,914,831	입 고		
374,824	311,485	307,799	327,668	368,141	374,107	3,917,559	출 고	제천	아세아
36,995	57,906	27,404	55,377	50,511	49,551	49,551	재 고		
665,385	576,944	626,888	597,297	741,717	720,763	7,699,358	입 고		
643,727	563,394	691,462	570,157	760,556	770,106	7,696,634	출 고	단양	성신
168,098	181,648	117,074	144,214	125,375	76,032	76,032	재 고		
808,356	568,347	287,498	469,991	481,382	320,711	7,554,811	입 고		
808,014	618,322	296,717	469,283	463,994	369,827	7,654,288	출 고	옥계	라파즈 한라
129,337	79,362	70,144	70,851	88,240	39,124	39,124	재 고		
74,680	63,787	51,268	94,164	85,581	76,498	902,499	입 고		
68,015	74,747	62,709	94,441	71,428	84,721	922,062	출 고	장성	유진고려
62,692	51,732	40,291	40,015	54,168	45,945	45,945	재 고		
5,370,103	5,025,022	4,732,145	5,234,723	5,090,699	5,078,036	62,129,986	입 고		
5,340,586	5,056,280	4,804,583	5,064,483	5,136,312	5,199,852	62,318,071	출 고	합계	
853,214	821,956	749,519	919,759	874,147	752,332	752,332	재 고		

■ 회사별, 공장별 점토질원료 수급

(단위 : 톤)

사 별	공장별	구 분	1	2	3	4	5	6	소 계
동양	삼척	입 고	105,038	59,781	92,280	110,400	101,278	78,138	546,915
		출 고	95,740	68,372	92,561	111,561	103,629	69,256	541,119
		재 고	17,676	9,085	8,804	7,643	5,292	14,174	14,174
쌍용	동해	입 고					1,505	6,573	8,078
		출 고	30				1,852	6,904	8,786
		재 고	4,616	4,616	4,616	4,616	4,269	3,938	3,938
	영월	입 고	12,490	10,930	11,063	9,445	9,874	11,101	64,903
		출 고	12,803	11,297	12,484	8,687	11,415	16,877	73,563
		재 고	28,961	28,594	27,173	27,931	26,390	20,614	20,614
	소계	입 고	12,490	10,930	11,063	9,445	11,379	17,674	72,981
		출 고	12,833	11,297	12,484	8,687	13,267	23,781	82,349
		재 고	33,577	33,210	31,789	32,547	30,659	24,552	24,552
한일	단양	입 고	11,569	9,481	15,364	35,891	47,771	27,768	147,844
		출 고	25,493	10,014	18,135	55,985	65,312	27,389	202,328
		재 고	46,357	45,824	43,053	22,959	5,418	5,797	5,797
현대	단양	입 고		1,915	6,737	3,741	664	4,883	17,940
		출 고		1,348	7,047	4,627	797	4,683	18,502
		재 고	1,036	1,603	1,293	407	274	474	474
	영월	입 고	4,324	4,794	5,159	4,798	8,016	10,111	37,202
		출 고	4,528	4,497	5,431	4,809	7,735	7,586	34,586
		재 고	720	1,017	745	734	1,015	3,540	3,540
	소계	입 고	4,324	6,709	11,896	8,539	8,680	14,994	55,142
		출 고	4,528	5,845	12,478	9,436	8,532	12,269	53,088
		재 고	1,756	2,620	2,038	1,141	1,289	4,014	4,014
아세아	제천	입 고	4,730	6,812	19,617	22,346	18,477	16,919	88,901
		출 고	4,050	3,601	13,771	24,193	19,580	16,898	82,093
		재 고	1,770	4,981	10,827	8,980	7,877	7,898	7,898
성신	단양	입 고			8,898	9,977	7,016	10,850	36,741
		출 고					8,742	22,244	30,986
		재 고	19,218	19,218	28,116	38,093	36,367	24,973	24,973
라파즈 한라	옥계	입 고	411	575	191	1,431	4,088	632	7,328
		출 고	411	575	191	815	3,599	1,737	7,328
		재 고				616	1,105		
유진고려	장성	입 고	2,012	1,955	2,825	2,771	2,731	2,065	14,359
		출 고	1,833	820	3,160	2,572	2,674	2,010	13,069
		재 고	587	1,721	1,386	1,586	1,643	1,698	1,698
합계		입 고	140,574	96,243	162,134	200,800	201,420	169,040	970,211
		출 고	144,888	100,524	152,780	213,249	225,335	175,584	1,012,360
		재 고	120,941	116,659	126,013	113,565	89,650	83,106	83,106

7	8	9	10	11	12	합 계	구 분	공장별	사 별
74,773	111,183	94,229	98,087	80,133	118,399	1,123,719	입 고		
76,661	117,142	95,739	91,437	83,579	117,539	1,123,216	출 고	삼척	동양
12,286	6,328	4,818	11,469	8,022	8,883	8,883	재 고		
						8,078	입 고		
118	207	25	41		186	9,363	출 고	동해	
3,820	3,613	3,588	3,547	3,547	3,361	3,361	재 고		
13,019	7,414	9,660	13,594	17,667	16,170	142,427	입 고		
16,432	6,435	8,833	11,824	18,980	20,159	156,226	출 고	영월	쌍용
17,201	18,180	19,007	20,777	19,464	15,475	15,475	재 고		
13,019	7,414	9,660	13,594	17,667	16,170	150,505	입 고		
16,550	6,642	8,858	11,865	18,980	20,345	165,589	출 고	소계	
21,021	21,793	22,595	24,324	23,011	18,836	18,836	재 고		
24,114	47,108	18,394	24,397	17,115	16,402	295,374	입 고		
22,785	32,114	30,880	25,934	21,503	11,457	347,001	출 고	단양	한일
7,126	22,120	9,634	8,097	3,709	8,654	8,654	재 고		
		4,179	240	1,538	2,424	26,321	입 고		
		3,289		1,852	1,747	25,390	출 고	단양	
474	474	1,364	1,604	1,290	1,967	1,967	재 고		
7,351	7,635	10,050	9,509	8,740	7,370	87,857	입 고		
9,323	8,100	9,970	9,412	9,327	6,651	87,369	출 고	영월	현대
1,568	1,103	1,183	1,280	693	1,412	1,412	재 고		
7,351	7,635	14,229	9,749	10,278	9,794	114,178	입 고		
9,323	8,100	13,259	9,412	11,179	8,398	112,759	출 고	소계	
2,042	1,577	2,547	2,884	1,983	3,379	3,379	재 고		
16,786	15,020	10,132	11,596	8,856	9,282	160,573	입 고		
16,936	19,221	8,939	9,289	13,439	9,574	159,491	출 고	제천	아세아
7,748	3,547	4,740	7,047	2,464	2,172	2,172	재 고		
9,715	5,393	8,638	10,141	9,573	8,103	88,304	입 고		
14,148	1,232	3,217	7,695	20,094	10,387	87,759	출 고	단양	성신
20,540	24,701	30,122	32,568	22,047	19,763	19,763	재 고		
3,635	1,220	1,554	3,024	2,410	1,882	21,053	입 고		
2,189	2,666	1,554	3,024	2,410	1,882	21,053	출 고	옥계	라파즈 한라
1,445							재 고		
1,393	1,557	2,139	2,105	2,274	2,107	25,934	입 고		
1,782	2,867	1,860	2,301	2,046	2,307	26,232	출 고	장성	유진고려
1,310		279	82	310	110	110	재 고		
150,786	196,530	158,975	172,693	148,306	182,139	1,979,640	입 고		
160,374	189,984	164,306	160,957	173,230	181,889	2,043,100	출 고	합계	
73,518	80,066	74,735	86,471	61,546	61,797	61,797	재 고		

■ 회사별, 공장별 규석(규사) 수급

사 별	공장별	구 분	1	2	3	4	5	6	소 계
동양	삼척	입고	12,669	12,078	17,600	11,714	12,423	19,233	85,717
		출고	12,916	8,533	14,689	12,092	16,186	17,173	81,589
		재고	575	4,120	7,031	6,653	2,890	4,950	4,950
쌍용	동해	입고	74,733	65,553	79,004	62,223	68,721	74,511	424,745
		출고	70,132	58,536	66,620	56,722	74,140	78,604	404,754
		재고		7,017	19,401	24,902	19,483	15,390	15,390
	영월	입고	10,843	5,692	5,559	3,988	6,436	6,449	38,967
		출고	3,985	5,204	4,242	8,418	7,107	8,571	37,527
		재고	14,721	15,209	16,526	12,096	11,425	9,303	9,303
	소계	입고	85,576	71,245	84,563	66,211	75,157	80,960	463,712
		출고	74,117	63,740	70,862	65,140	81,247	87,175	442,281
		재고	14,721	22,226	35,927	36,998	30,908	24,693	24,693
한일	단양	입고	3,821	9,461	12,119	8,469	8,835	28,375	71,080
		출고	3,509	9,797	12,225	8,638	8,700	27,301	70,170
		재고	641	305	199	30	165	1,239	1,239
현대	단양	입고		740	3,787	2,369	378	2,205	9,479
		출고		128	4,104	2,664	200	908	8,004
		재고		612	295		178	1,475	1,475
	영월	입고	8,640	8,496	11,905	13,503	15,453	11,717	69,714
		출고	9,049	10,304	10,848	15,597	13,525	13,560	72,883
		재고	5,975	4,167	5,224	3,130	5,058	3,215	3,215
	소계	입고	8,640	9,236	15,692	15,872	15,831	13,922	79,193
		출고	9,049	10,432	14,952	18,261	13,725	14,468	80,887
		재고	5,975	4,779	5,519	3,130	5,236	4,690	4,690
아세아	제천	입고	7,819	4,854	7,262	8,625	8,009	10,794	47,363
		출고	6,165	4,255	9,184	9,152	7,814	10,504	47,074
		재고	2,942	3,541	1,619	1,092	1,287	1,577	1,577
성신	단양	입고			971		3,806	2,714	7,491
		출고							
		재고	7,491	7,491	6,520	6,520	2,714		
라파즈 한라	옥계	입고	25,379	31,892	35,136	35,781	41,191	41,403	210,782
		출고	29,003	32,137	35,288	29,392	47,103	38,745	211,668
		재고	9,887	9,642	9,490	15,880	9,968	12,626	12,626
유진고려	장성	입고	3,652	367	5,393	2,746	3,515	4,312	19,985
		출고	2,643	1,746	4,680	3,618	3,715	3,695	20,097
		재고	1,790	410	1,123	251	50	667	667
합계		입고	147,556	139,133	177,765	149,418	164,961	198,999	977,832
		출고	137,402	130,640	162,851	146,293	182,296	201,775	961,257
		재고	44,022	52,514	67,428	70,554	53,218	50,442	50,442

(단위 : 톤)

7	8	9	10	11	12	합 계	구 분	공장별	사 별
14,759	8,282	7,449	3,854	1,548	3,802	125,411	입고		
9,405	7,328	5,475	6,129	5,641	8,167	123,734	출고	삼척	동양
10,303	11,257	13,231	10,956	6,864	2,500	2,500	재고		
72,499	82,070	72,003	79,459	80,766	63,021	874,563	입고		
75,364	77,788	74,645	87,502	76,809	72,913	869,775	출고	동해	
12,525	16,807	14,165	6,122	10,079	187	187	재고		
7,046	6,895	6,846	6,879	8,418	5,501	80,552	입고		
5,259	7,505	8,752	7,184	3,313	2,345	71,885	출고	영월	쌍용
11,090	10,480	8,574	8,269	13,374	16,530	16,530	재고		
79,545	88,965	78,849	86,338	89,184	68,522	955,115	입고		
80,623	85,293	83,397	94,686	80,122	75,258	941,660	출고	소계	
23,615	27,287	22,739	14,391	23,453	16,717	16,717	재고		
20,056	18,988	14,306	15,848	14,124	13,012	167,414	입고		
20,646	19,088	14,640	15,697	14,114	13,012	167,367	출고	단양	한일
649	549	215	366	376	376	376	재고		
		830		491	1,005	11,805	입고		
		1,887		266	751	10,908	출고	단양	
1,475	1,475	418	418	643	897	897	재고		
11,265	11,592	13,628	13,529	12,509	13,619	145,856	입고		
8,621	11,420	15,685	11,425	13,037	13,040	146,111	출고	영월	현대
5,859	6,031	3,974	6,078	5,550	6,129	6,129	재고		
11,265	11,592	14,458	13,529	13,000	14,624	157,661	입고		
8,621	11,420	17,572	11,425	13,303	13,791	157,019	출고	소계	
7,334	7,506	4,392	6,496	6,193	7,026	7,026	재고		
10,663	7,577	6,098	15,248	14,354	13,146	114,449	입고		
10,320	7,926	6,358	12,693	14,827	12,723	111,921	출고	제천	아세아
1,920	1,571	1,311	3,866	3,393	3,816	3,816	재고		
							입고		
						7,491	출고	단양	성신
							재고		
33,796	26,252	8,977	21,261	18,778	13,578	333,424	입고		
36,521	27,449	11,170	18,435	19,683	14,015	338,941	출고	옥계	라파즈 한라
9,901	8,704	6,511	9,337	8,432	7,995	7,995	재고		
3,424	3,122	3,055	4,548	3,067	2,321	39,522	입고		
3,264	3,124	3,719	4,021	2,750	2,787	39,762	출고	장성	유진고려
827	825	161	688	1,005	539	539	재고		
173,508	164,778	133,192	160,626	154,055	129,005	1,892,996	입고		
169,400	161,628	142,331	163,086	150,440	139,753	1,887,895	출고	합계	
54,549	57,699	48,560	46,100	49,716	38,969	38,969	재고		

■ 회사별, 공장별 철원료 수급

사 별	공장별	구 분	1	2	3	4	5	6	소 계
동양	삼척	입고	3,145	6,279	6,679	7,820	7,019	9,130	40,072
		출고	8,087	4,136	1,165	2,494	4,913	17,265	38,060
		재고	6,573	8,717	14,231	19,557	21,663	13,528	13,528
쌍용	동해	입고	14,779	11,205	9,277	11,532	10,647	13,881	71,321
		출고	16,184	11,978	12,519	11,708	11,693	18,307	82,389
		재고	40,084	39,311	36,069	35,893	34,847	30,421	30,421
	영월	입고	9,118	15,471	10,851	13,540	13,355	10,999	73,334
		출고	2,660	7,143	16,186	11,713	28,872	23,994	90,568
		재고	95,688	104,016	98,681	100,508	84,991	71,996	71,996
	소계	입고	23,897	26,676	20,128	25,072	24,002	24,880	144,655
		출고	18,844	19,121	28,705	23,421	40,565	42,301	172,957
		재고	135,772	143,327	134,750	136,401	119,838	102,417	102,417
한일	단양	입고	9,783	7,746	11,828	11,909	12,342	10,832	64,440
		출고	8,847	6,594	16,483	13,950	15,107	17,901	78,882
		재고	71,099	72,251	67,596	65,555	62,790	55,721	55,721
현대	단양	입고		575	7,440	4,446	1,021	4,736	18,218
		출고		744	5,971	5,253	576	5,873	18,417
		재고	199	30	1,499	692	1,137		
	영월	입고	10,340	10,124	19,549	16,071	26,461	19,377	101,922
		출고	8,754	7,868	16,690	23,256	25,593	17,777	99,938
		재고	7,659	9,915	12,774	5,589	6,457	8,057	8,057
	소계	입고	10,340	10,699	26,989	20,517	27,482	24,113	120,140
		출고	8,754	8,612	22,661	28,509	26,169	23,650	118,355
		재고	7,858	9,945	14,273	6,281	7,594	8,057	8,057
아세아	제천	입고	5,335	3,582	8,053	11,689	8,938	10,694	48,291
		출고	3,421	3,557	8,410	9,732	8,693	8,920	42,733
		재고	10,416	10,441	10,084	12,041	12,286	14,060	14,060
성신	단양	입고	26,023	21,821	19,059	23,158	26,116	37,765	153,942
		출고	7,544	9,160	29,134	33,110	34,297	36,052	149,297
		재고	45,274	57,935	47,859	37,908	29,727	31,440	31,440
라파즈 한라	옥계	입고	11,706	22,872	21,392	27,205	27,019	24,189	134,383
		출고	18,679	17,970	20,262	15,731	27,622	35,550	135,814
		재고	14,461	19,362	20,493	31,967	31,363	20,002	20,002
유진고려	장성	입고	1,790	1,637	1,328	1,756	1,814	2,026	10,351
		출고	1,967	989	2,491	1,595	1,780	1,767	10,589
		재고	613	1,261	98	259	294	553	553
합계		입고	92,019	101,312	115,456	129,126	134,732	143,629	716,274
		출고	76,143	70,139	129,311	128,542	159,146	183,406	746,687
		재고	292,066	323,239	309,384	309,969	285,555	245,778	245,778

(단위 : 톤)

7	8	9	10	11	12	합 계	구 분	공장별	사 별
9,642	12,912	10,993	8,624	11,178	11,393	104,814	입고		
20,768	9,149	8,797	13,843	10,274	10,947	111,838	출고	삼척	동양
2,403	6,166	8,361	3,142	4,047	4,493	4,493	재고		
9,871	9,846	15,083	14,166	10,769	9,424	140,480	입고		
12,170	18,223	12,133	12,644	15,070	10,701	163,330	출고	동해	
28,122	19,745	22,695	24,217	19,916	18,639	18,639	재고		
16,034	8,185	9,028	9,243	14,546	12,471	142,841	입고		
2,217	30,329	8,830	19,696	18,409	26,338	196,387	출고	영월	쌍용
85,813	63,669	63,867	53,414	49,551	35,684	35,684	재고		
25,905	18,031	24,111	23,409	25,315	21,895	283,321	입고		
14,387	48,552	20,963	32,340	33,479	37,039	359,717	출고	소계	
113,935	83,414	86,562	77,631	69,467	54,323	54,323	재고		
12,873	9,131	6,474	11,493	11,200	8,345	123,956	입고		
15,829	9,158	11,514	11,260	10,068	8,410	145,121	출고	단양	한일
52,765	52,738	47,698	47,931	49,063	48,998	48,998	재고		
	1,697	2,146		2,863	1,540	26,464	입고		
		2,821		1,463	3,553	26,254	출고	단양	
	1,697	1,022	1,022	2,422	409	409	재고		
14,982	12,847	21,500	20,002	18,075	17,772	207,100	입고		
9,984	17,036	22,329	18,764	19,300	20,340	207,691	출고	영월	현대
13,055	8,866	8,037	9,275	8,050	5,482	5,482	재고		
14,982	14,544	23,646	20,002	20,938	19,312	233,564	입고		
9,984	17,036	25,150	18,764	20,763	23,893	233,945	출고	소계	
13,055	10,563	9,059	10,297	10,472	5,891	5,891	재고		
9,067	7,248	5,853	7,575	7,148	5,396	90,578	입고		
8,696	7,030	7,723	8,874	8,302	6,778	90,136	출고	제천	아세아
14,431	14,649	12,779	11,480	10,326	8,944	8,944	재고		
48,070	38,488	30,765	28,739	19,029	20,984	340,017	입고		
27,875	20,889	30,939	32,543	41,894	41,373	344,810	출고	단양	성신
51,635	69,235	69,060	65,256	42,392	22,003	22,003	재고		
15,173	21,747	6,153	13,580	12,610	14,441	218,087	입고		
16,883	17,598	10,973	18,415	17,179	10,789	227,651	출고	옥계	라파즈 한라
18,292	22,441	17,622	12,787	8,218	11,870	11,870	재고		
1,167	1,338	1,944	1,804	2,008	2,829	21,441	입고		
1,071	1,987	1,644	1,814	2,200	2,539	21,844	출고	장성	유진고려
648		300	290	98	388	388	재고		
136,879	123,439	109,939	115,226	109,426	104,595	1,415,778	입고		
115,493	131,399	117,703	137,853	144,159	141,768	1,535,062	출고	합계	
267,164	259,206	251,441	228,814	194,083	156,910	156,910	재고		

■ 회사별, 공장별 석탄재 수급

사 별	공장별	구 분	1	2	3	4	5	6	소 계
동양	삼척	입 고	55,735	49,451	60,382	55,972	53,730	62,098	337,368
		출 고	54,349	25,214	70,043	62,252	53,299	67,175	332,332
		재 고	10,714	34,951	25,290	19,010	19,441	14,364	14,364
쌍용	동해	입 고	65,308	59,484	74,192	37,583	23,545	54,527	314,639
		출 고	74,693	47,034	68,342	59,909	42,747	58,056	350,781
		재 고	32,412	44,862	50,712	28,386	9,184	5,655	5,655
	영월	입 고	1,629	1,161	1,237	432	355	648	5,462
		출 고	2,612	1,833	2,328			829	7,602
		재 고	1,765	1,093	2	434	789	608	608
	소계	입 고	66,937	60,645	75,429	38,015	23,900	55,175	320,101
		출 고	77,305	48,867	70,670	59,909	42,747	58,885	358,383
		재 고	34,177	45,955	50,714	28,820	9,973	6,263	6,263
한일	단양	입 고	26,742	23,642	26,339	23,496	26,879	38,018	165,116
		출 고	22,769	16,872	34,723	29,877	26,656	37,279	168,176
		재 고	8,885	15,655	7,271	890	1,113	1,852	1,852
현대	단양	입 고		832	3,215	2,587	232	1,585	8,451
		출 고		139	3,523	2,972	52	1,765	8,451
		재 고		693	385		180		
	영월	입 고	1,878	1,419	1,543	1,004	2,543	410	8,797
		출 고	1,896	1,233	1,582	1,222	2,630	274	8,837
		재 고	358	544	505	287	200	336	336
	소계	입 고	1,878	2,251	4,758	3,591	2,775	1,995	17,248
		출 고	1,896	1,372	5,105	4,194	2,682	2,039	17,288
		재 고	358	1,237	890	287	380	336	336
아세아	제천	입 고	6,322	5,824	5,554	6,835	6,456	6,886	37,877
		출 고	4,182	6,308	6,620	5,172	7,629	4,759	34,670
		재 고	2,674	2,190	1,124	2,787	1,614	3,741	3,741
성신	단양	입 고	13,979	12,756	166,331	107,300	10,383	7,866	318,615
		출 고	12,409	17,731	38,260	37,740	34,851	22,495	163,486
		재 고	11,079	6,104	134,175	203,735	179,267	164,638	164,638
라파즈 한라	옥계	입 고	16,320	14,976	9,186	10,372	17,886	18,939	87,679
		출 고	15,144	10,320	12,329	13,931	19,997	18,489	90,210
		재 고	13,108	17,764	14,621	11,062	8,951	9,400	9,400
유진고려	장성	입 고	1,112	796	1,091	1,744	2,052	1,257	8,052
		출 고	1,341	599	1,196	1,823	2,080	1,178	8,217
		재 고	108	304	199	121	93	172	172
합계		입 고	189,025	170,341	349,070	247,325	144,061	192,234	1,292,056
		출 고	189,395	127,283	238,946	214,898	189,941	212,299	1,172,762
		재 고	81,103	124,160	234,284	266,712	220,832	200,766	200,766

(단위 : 톤)

7	8	9	10	11	12	합 계	구 분	공장별	사 별
54,785	60,780	54,253	52,191	56,116	56,059	671,552	입 고		
63,210	53,668	50,486	59,568	56,224	55,515	671,003	출 고	삼척	동양
5,939	13,052	16,818	9,441	9,333	9,877	9,877	재 고		
77,818	75,315	75,000	76,440	69,873	76,527	765,612	입 고		
72,253	77,603	69,595	72,540	70,826	85,310	798,908	출 고	동해	
11,220	8,932	14,337	18,237	17,284	8,501	8,501	재 고		
532	637	702	909	1,737	2,136	12,115	입 고		
	1,153		2,000	819	2,375	13,949	출 고	영월	쌍용
1,140	624	1,326	235	1,153	914	914	재 고		
78,350	75,952	75,702	77,349	71,610	78,663	777,727	입 고		
72,253	78,756	69,595	74,540	71,645	87,685	812,857	출 고	소계	
12,360	9,556	15,663	18,472	18,437	9,415	9,415	재 고		
82,676	34,331	32,687	36,837	39,385	27,572	418,604	입 고		
55,800	43,243	45,318	36,522	37,414	27,758	414,231	출 고	단양	한일
28,728	19,816	7,185	7,500	9,471	9,285	9,285	재 고		
	1,255	4,410		2,421	3,491	20,028	입 고		
		4,442		2,270	4,865	20,028	출 고	단양	
	1,255	1,223	1,223	1,374			재 고		
3,871	2,062	782	3,466	2,742	1,625	23,345	입 고		
2,921	2,677	1,118	2,368	3,840	622	22,383	출 고	영월	현대
1,286	671	335	1,433	335	1,338	1,338	재 고		
3,871	3,317	5,192	3,466	5,163	5,116	43,373	입 고		
2,921	2,677	5,560	2,368	6,110	5,487	42,411	출 고	소계	
1,286	1,926	1,558	2,656	1,709	1,338	1,338	재 고		
8,012	8,395	8,301	8,860	8,423	9,171	89,039	입 고		
8,773	7,957	10,207	7,512	10,169	9,579	88,867	출 고	제천	아세아
2,980	3,418	1,512	2,860	1,114	706	706	재 고		
36,014	51,807	55,192	79,525	54,543	36,708	632,404	입 고		
20,122	35,890	42,410	29,459	39,631	41,075	372,073	출 고	단양	성신
180,530	196,447	209,228	259,294	274,206	269,839	269,839	재 고		
21,105	17,318	8,579	4,454	5,384	1,991	146,510	입 고		
18,563	12,020	3,613	7,833	8,517	8,083	148,839	출 고	옥계	라파즈 한라
11,942	17,241	22,207	18,828	15,695	9,604	9,604	재 고		
1,408	1,368	1,724	1,919	1,564	1,919	17,954	입 고		
1,433	1,336	1,623	2,024	1,468	1,990	18,091	출 고	장성	유진고려
147	178	280	175	272	200	200	재 고		
286,221	253,268	241,630	264,601	242,188	217,199	2,797,163	입 고		
243,075	235,547	228,812	219,826	231,178	237,172	2,568,372	출 고	합계	
243,912	261,634	274,451	319,226	330,237	310,264	310,264	재 고		

■ 회사별, 공장별 석고 수급(1)

(단위: 톤)

사 별	공장별	구 분	1	2	3	4	5	6	소 계	
동 양	삼 척	입 고	21,381	31,873	17,219	16,818	32,031	29,233	148,555	
		출 고	21,374	16,776	25,257	30,772	29,559	28,403	152,141	
		재 고	36,625	51,722	43,684	29,730	32,202	33,033	33,033	
	동 해	입 고		33,000					33,000	
		출 고	7,123	8,193	2,122	5,837	7,775	6,518	37,568	
		재 고	4,286	29,093	26,971	21,134	13,359	6,841	6,841	
	광 양	입 고	2,125	1,630	2,591	3,522	3,215	4,048	17,131	
		출 고	1,892	1,853	2,668	3,229	3,631	4,053	17,326	
		재 고	541	318	242	535	119	113	113	
	소 계	입 고	23,506	66,503	19,810	20,340	35,246	33,281	198,686	
		출 고	30,389	26,822	30,047	39,838	40,965	38,974	207,035	
		재 고	41,452	81,133	70,897	51,399	45,680	39,987	39,987	
상 용	동 해	입 고	7,823	2,061	7,108	3,026	10,142	8,920	39,080	
		출 고	4,731	4,666	6,308	8,321	10,111	9,767	43,904	
		재 고	9,048	6,443	7,243	1,948	1,979	1,132	1,132	
	영 월	입 고	6,314	4,026	6,040	7,077	7,218	6,146	36,821	
		출 고	5,462	3,945	7,337	8,060	7,102	5,522	37,428	
		재 고	2,700	2,781	1,484	501	617	1,241	1,241	
	문 경	입 고	573	1,061	376	1,116	594	1,213	4,933	
		출 고	499	807	1,590	4,558	6,734	928	15,116	
		재 고	12,349	12,603	11,389	7,947	1,807	2,092	2,092	
	북 평	입 고	21,666	19,086	20,254	26,819	23,925	24,398	136,148	
		출 고	22,668	18,103	24,869	25,617	28,851	26,273	146,381	
		재 고	25,613	26,596	21,981	23,183	18,257	16,382	16,382	
	광 양	입 고	1,696	2,047	3,203	3,267	3,175	3,557	16,945	
		출 고	2,034	2,036	3,418	3,189	3,313	3,382	17,372	
		재 고	283	294	79	157	19	194	194	
	소 계	입 고	38,072	28,281	36,981	41,305	45,054	44,234	233,927	
		출 고	35,394	29,557	43,522	49,745	56,111	45,872	260,201	
		재 고	49,993	48,717	42,176	33,736	22,679	21,041	21,041	
	한 일	단 양	입 고	21,910	20,171	21,259	16,149	15,833	13,892	109,214
			출 고	10,287	9,134	18,377	19,435	23,380	24,250	104,863
			재 고	17,356	28,393	31,275	27,989	20,442	10,084	10,084
		포 항	입 고	524	105	637	798	6,767	767	9,598
			출 고	735	802	1,330	1,350	1,250	974	6,441
			재 고	2,735	2,038	1,344	793	6,310	6,103	6,103
소 계		입 고	22,434	20,276	21,896	16,947	22,600	14,659	118,812	
		출 고	11,022	9,936	19,707	20,785	24,630	25,224	111,304	
		재 고	20,091	30,431	32,619	28,782	26,752	16,187	16,187	
현 대		단 양	입 고		2,411	4,906	1,909	346	3,530	13,102
			출 고	941	821	2,982	3,345	2,320	3,399	13,808
			재 고	2,113	3,703	5,627	4,191	2,217	2,348	2,348
	영 월	입 고	10,328	6,620	16,609	13,686	16,989	18,258	82,490	
		출 고	9,654	6,802	13,456	14,339	15,995	15,891	76,137	
		재 고	1,712	1,530	4,683	4,030	5,024	7,391	7,391	
	소 계	입 고	10,328	9,031	21,515	15,595	17,335	21,788	95,592	
		출 고	10,595	7,623	16,438	17,684	18,315	19,290	89,945	
		재 고	3,825	5,233	10,310	8,221	7,241	9,739	9,739	

7	8	9	10	11	12	합 계	구 분	공장별	사 별
28,722	25,234	26,392	18,416	19,440	19,698	286,457	입 고	삼 척	동 양
24,644	19,900	21,456	23,939	22,010	25,705	289,795	출 고		
37,111	42,445	47,380	41,858	39,289	33,282	33,282	재 고		
33,000				1,000	31,685	98,685	입 고	동 해	
15,360	2,308	3,494	10,007	7,770	6,781	83,288	출 고		
24,481	22,173	18,679	8,672	1,902	26,806	26,806	재 고		
3,010	2,016	3,154	3,761	3,127	2,225	34,424	입 고	광 양	
2,670	2,160	3,227	3,770	2,859	1,968	33,980	출 고		
454	310	237	228	496	753	753	재 고		
64,732	27,250	29,546	22,177	23,567	53,608	419,566	입 고	소 계	
42,674	24,368	28,177	37,716	32,639	34,454	407,063	출 고		
62,046	64,928	66,296	50,758	41,687	60,841	60,841	재 고		
11,144	5,773	8,443	4,963	7,459	5,576	82,438	입 고	동 해	
10,171	6,552	6,735	6,403	7,284	5,683	86,732	출 고		
2,105	1,326	3,034	1,594	1,769	1,662	1,662	재 고		
7,282	7,403	3,949	8,990	6,777	5,243	76,465	입 고	영 월	
5,664	4,960	7,493	8,181	7,809	5,461	76,996	출 고		
2,859	5,302	1,758	2,567	1,535	1,317	1,317	재 고		
903	486	54		681	804	7,861	입 고	문 경	
623	539	648	860	662	916	19,364	출 고		
2,372	2,319	1,725	865	884	772	772	재 고		
33,011	29,722	22,452	24,170	20,958	23,280	289,741	입 고	북 평	
26,441	21,815	27,678	25,366	26,196	21,207	295,084	출 고		
22,952	30,859	25,633	24,437	19,199	21,272	21,272	재 고		
2,768	2,007	2,697	2,217	2,748	2,211	31,593	입 고	광 양	
2,606	2,045	2,470	2,512	2,796	2,119	31,920	출 고		
356	318	545	250	202	294	294	재 고		
55,108	45,391	37,595	40,340	38,623	37,114	488,098	입 고	소 계	
45,505	35,911	45,024	43,322	44,747	35,386	510,096	출 고		
30,644	40,124	32,695	29,713	23,589	25,317	25,317	재 고		
18,334	18,520	14,477	19,111	19,491	12,862	212,009	입 고	단 양	
20,695	13,029	17,377	18,608	18,050	12,677	205,299	출 고		
7,723	13,214	10,314	10,818	12,258	12,443	12,443	재 고		
958	1,519	1,090	319	613	1,147	15,244	입 고	포 항	
1,748	1,580	1,314	1,172	1,655	1,701	15,611	출 고		
5,314	5,253	5,029	4,176	3,134	2,580	2,580	재 고		
19,292	20,039	15,567	19,430	20,104	14,009	227,253	입 고	소 계	
22,443	14,609	18,691	19,780	19,705	14,378	220,910	출 고		
13,037	18,467	15,343	14,994	15,392	15,023	15,023	재 고		
5,827	1,681	4,112	43	43	3,126	27,934	입 고	단 양	
1,946	1,840	2,026	1,435	2,620	2,703	26,378	출 고		
6,229	6,070	8,156	6,764	4,187	4,610	4,610	재 고		
14,410	9,514	10,174	12,038	17,842	14,710	161,178	입 고	영 월	
12,963	10,008	12,151	12,911	18,112	14,402	156,684	출 고		
8,838	8,344	6,367	5,494	5,224	5,532	5,532	재 고		
20,237	11,195	14,286	12,081	17,885	17,836	189,112	입 고	소 계	
14,909	11,848	14,177	14,346	20,732	17,105	183,062	출 고		
15,067	14,414	14,523	12,258	9,411	10,142	10,142	재 고		

■ 회사별, 공장별 석고 수급(II)

(단위 : 톤)

사 별	공장별	구 분	1	2	3	4	5	6	소 계
아세아	제 천	입 고	3,973	4,089	8,690	7,274	5,991	5,593	35,610
		출 고	3,841	3,895	7,414	7,186	7,274	7,707	37,317
		재 고	6,428	6,622	7,898	7,986	6,703	4,589	4,589
	대 구	입 고	550	605	434	539	650	1,066	3,844
		출 고	660	88	726	969	1,139	980	4,562
		재 고	763	1,280	988	558	69	155	155
	소 계	입 고	4,523	4,694	9,124	7,813	6,641	6,659	39,454
		출 고	4,501	3,983	8,140	8,155	8,413	8,687	41,879
		재 고	7,191	7,902	8,886	8,544	6,772	4,744	4,744
성 신	단 양	입 고	15,437	25,547	21,435	28,604	32,591	37,711	161,325
		출 고	10,304	11,516	23,957	28,765	31,364	29,993	135,899
		재 고	13,936	27,967	25,445	25,284	26,511	34,229	34,229
	부 강	입 고	144	639	2,274	1,720	2,333	968	8,078
		출 고	500	480	1,324	1,949	2,138	1,556	7,947
		재 고	532	691	1,641	1,412	1,606	1,017	1,017
	소 계	입 고	15,581	26,186	23,709	30,324	34,924	38,679	169,403
		출 고	10,804	11,996	25,281	30,714	33,502	31,549	143,846
		재 고	14,468	28,658	27,086	26,696	28,117	35,246	35,246
라파즈 한라	옥 계	입 고	26,066	17,016	26,519	24,936	28,296	41,382	164,215
		출 고	21,533	17,342	26,107	24,453	32,117	34,716	156,268
		재 고	16,874	16,548	16,959	17,443	13,622	20,288	20,288
유진고려	장 성	입 고	977	2,974	2,638	4,253	5,738	2,841	19,421
		출 고	1,996	2,069	3,488	4,809	5,513	3,562	21,437
		재 고	2,618	3,523	2,674	2,118	2,343	1,622	1,622
	광 양	입 고	177	29	11,236	416	476	208	12,542
		출 고	2,119	2,115	3,095	3,891	3,947	3,239	18,406
		재 고	7,841	5,755	13,897	10,422	6,951	3,919	3,919
	소 계	입 고	1,154	3,003	13,874	4,669	6,214	3,049	31,963
		출 고	4,115	4,184	6,583	8,700	9,460	6,801	39,843
		재 고	10,459	9,278	16,571	12,540	9,294	5,541	5,541
한 국	포 항	입 고	4,648	4,832	5,036	4,359	17,803	5,330	42,008
		출 고	4,149	6,159	7,085	8,237	9,773	9,342	44,745
		재 고	14,049	12,723	10,674	6,796	14,825	10,813	10,813
대 한	광 양	입 고	2,450	1,507	2,305	3,119	1,923	2,021	13,325
		출 고	1,851	1,218	2,347	2,541	2,327	2,236	12,520
		재 고	1,082	1,371	1,329	1,907	1,503	1,288	1,288
합계	합계	입 고	148,762	181,329	180,769	169,407	216,036	211,082	1,107,385
		출 고	134,353	118,820	185,257	210,852	235,613	222,691	1,107,586
		재 고	179,484	241,994	237,507	196,064	176,485	164,874	164,874

7	8	9	10	11	12	합 계	구 분	공장별	사 별
6,714	6,868	6,566	7,197	7,611	7,690	78,256	입 고	제 천	아세아
6,466	4,995	6,476	7,752	8,927	8,150	80,083	출 고		
4,837	6,710	6,800	6,245	4,929	4,469	4,469	재 고		
1,183	538	652	733	896	1,478	9,324	입 고	대 구	
704	693	641	970	948	802	9,320	출 고		
634	479	490	253	201	877	877	재 고		
7,897	7,406	7,218	7,930	8,507	9,168	87,580	입 고	소 계	
7,170	5,688	7,117	8,722	9,875	8,952	89,403	출 고		
5,471	7,189	7,290	6,498	5,130	5,346	5,346	재 고		
27,995	22,701	17,909	29,152	11,183	23,181	293,446	입 고	단 양	
23,803	18,308	16,217	27,518	27,894	19,623	269,262	출 고		
38,421	42,814	44,507	46,141	29,430	32,988	32,988	재 고		
1,172	1,181	326	1,443	1,404	1,690	15,294	입 고	부 강	
741	849	1,056	1,399	1,797	1,091	14,880	출 고		
1,448	1,780	1,050	1,094	702	1,300	1,300	재 고		
29,167	23,882	18,235	30,595	12,587	24,871	308,740	입 고	소 계	
24,544	19,157	17,273	28,917	29,691	20,714	284,142	출 고		
39,869	44,594	45,557	47,235	30,132	34,288	34,288	재 고		
29,126	19,693	10,589	15,100	21,633	9,850	270,206	입 고	옥 계	
23,231	19,576	13,405	20,572	21,537	14,430	269,019	출 고		
26,183	26,300	23,485	18,013	18,109	13,528	13,528	재 고		
4,768	2,798	2,460	3,039	5,257	1,730	39,473	입 고	장 성	
3,635	3,229	3,467	3,698	3,851	2,406	41,723	출 고		
2,755	2,324	1,316	658	2,064	1,388	1,388	재 고		
11,148	118	177	59	11,204	147	35,395	입 고	광 양	
2,993	2,267	2,301	3,334	2,928	2,617	34,846	출 고		
12,074	9,924	7,801	4,526	12,802	10,332	10,332	재 고		
15,916	2,916	2,637	3,098	16,461	1,877	74,868	입 고	소 계	
6,628	5,496	5,768	7,032	6,779	5,023	76,569	출 고		
14,829	12,248	9,117	5,184	14,866	11,720	11,720	재 고		
5,863	10,148	4,919	5,601	12,277	11,373	92,189	입 고	포 항	
8,635	7,189	8,152	9,726	8,280	7,699	94,426	출 고		
8,041	11,000	7,767	3,642	7,639	11,314	11,314	재 고		
2,159	2,569	2,511	3,638	2,959	3,399	30,560	입 고	광 양	
2,114	2,280	3,054	3,166	3,302	3,337	29,773	출 고		
1,333	1,622	1,079	1,551	1,208	1,270	1,270	재 고		
249,497	170,489	143,103	159,990	174,603	183,105	2,188,172	입 고	합계	
197,853	146,122	160,838	193,299	197,287	161,478	2,164,463	출 고		
216,520	240,886	223,152	189,846	167,163	188,789	188,789	재 고		



■ 회사별, 공장별 슬래그 수급(1)

(단위 : 톤)

사 별	공장별	구 분	1	2	3	4	5	6	소 계		
동 양	삼 척	입고						2,540	2,540		
		출고									
		재고	4,739	4,739	4,739	4,739	4,739	2,199	2,199		
	광 양	입고	60,256	44,303	49,725	55,219	55,545	49,939	314,987	314,987	
		출고	31,690	30,992	46,772	59,062	64,873	66,788	300,177	300,177	
		재고	40,231	53,541	56,494	52,651	43,324	26,474	26,474	26,474	
	부 산	입고	19,168	17,709	30,669	32,107	36,560	43,807	180,020	180,020	
		출고	16,018	17,989	21,034	23,908	29,095	31,855	139,899	139,899	
		재고	16,188	15,908	25,543	33,742	41,207	53,159	53,159	53,159	
	소 계	입고	79,424	62,012	80,394	87,326	92,105	93,746	495,007	495,007	
		출고	47,708	48,981	67,806	82,970	93,968	101,183	442,616	442,616	
		재고	61,158	74,188	86,776	91,132	89,270	81,832	81,832	81,832	
상 용	동 해	입고	1,968	352	3,228	2,564	4,850	5,104	18,066	18,066	
		출고	1,976	1,992	2,106	3,076	4,167	3,850	17,167	17,167	
		재고	1,651	11	1,133	621	1,304	2,558	2,558	2,558	
	영 월	입고	138	1,234	2,906	2,340	2,571	3,120	12,309	12,309	
		출고	269	1,638	3,172	2,113	2,786	2,487	12,465	12,465	
		재고	814	410	144	371	156	789	789	789	
	문 경	입고	416	1,132				1,144	2,692	2,692	
		출고	527	153	537	540	596	378	2,731	2,731	
		재고	1,263	2,242	1,705	1,165	569	1,335	1,335	1,335	
	북 평	입고	10,284	7,749	9,218	19,372	2,334	2,387	51,344	51,344	
		출고	4,891	6,547	11,048	13,526	4,392	4,622	45,026	45,026	
		재고	5,417	6,619	4,789	10,635	8,577	6,342	6,342	6,342	
광 양	입고	57,355	43,111	58,494	54,089	50,962	41,552	305,563	305,563		
	출고	36,613	36,529	61,426	57,299	62,389	62,626	316,882	316,882		
	재고	37,034	43,616	40,684	37,474	26,047	4,973	4,973	4,973		
소 계	입고	70,161	53,578	73,846	78,365	60,717	53,307	389,974	389,974		
	출고	44,276	46,859	78,289	76,554	74,330	73,963	394,271	394,271		
	재고	46,179	52,898	48,455	50,266	36,653	15,997	15,997	15,997		
한 일	단 양	입고	10,586	3,154	6,579	900	1,093	6,477	28,789	28,789	
		출고	6,376	4,675	7,772	7,216	6,491	8,133	40,663	40,663	
		재고	47,930	46,409	45,216	38,900	33,502	31,846	31,846	31,846	
	포 항	입고	13,966	14,271	14,073	15,651	19,631	24,062	101,654	101,654	
		출고	15,583	11,710	16,962	19,298	18,735	19,338	101,626	101,626	
		재고	4,769	7,330	4,442	794	1,690	6,413	6,413	6,413	
	소 계	입고	24,552	17,425	20,652	16,551	20,724	30,539	130,443	130,443	
		출고	21,959	16,385	24,734	26,514	25,226	27,471	142,289	142,289	
		재고	52,699	53,739	49,658	39,694	35,192	38,259	38,259	38,259	
	현 대	단 양	입고				1,587		808	2,395	2,395
			출고	119	67	479	4	540	913	2,122	2,122
			재고	580	513	34	1,617	1,077	972	972	972
영 월		입고	7,240	5,190	17,570	15,719	20,056	17,913	83,688	83,688	
		출고	8,511	6,913	15,982	15,197	16,597	18,113	81,313	81,313	
		재고	4,140	2,417	4,005	4,527	7,986	7,786	7,786	7,786	
소 계		입고	7,240	5,190	17,570	17,306	20,056	18,721	86,083	86,083	
		출고	8,630	6,980	16,461	15,201	17,137	19,026	83,435	83,435	
		재고	4,720	2,930	4,039	6,144	9,063	8,758	8,758	8,758	

7	8	9	10	11	12	합 계	구 분	공장별	사 별
				204		204	입고		동 양
2,185				23		4,748	출고	삼 척	
14	14	14	14	195	195	195	재고		
48,521	32,686	44,607	54,961	51,408	52,217	599,387	입고	광 양	
43,815	35,352	52,875	62,078	50,309	36,224	580,830	출고		
31,181	28,515	20,246	13,129	14,228	30,222	30,222	재고		
26,676	34,702	33,055	42,061	31,103	25,861	373,478	입고	부 산	
20,910	23,151	26,899	27,344	24,322	14,574	277,099	출고		
58,925	70,477	76,632	91,350	98,130	109,418	109,418	재고		
75,197	67,388	77,662	97,022	82,715	78,078	973,069	입고	소 계	
66,910	58,503	79,774	89,422	74,654	50,798	862,677	출고		
90,120	99,006	96,892	104,493	112,553	139,835	139,835	재고		
5,119	2,860	2,549	3,453	2,161	4,115	38,323	입고	동 해	
3,783	2,975	3,040	3,015	3,444	2,429	35,853	출고		
3,894	3,779	3,288	3,726	2,443	4,129	4,129	재고		
2,453	2,319	2,122	3,660	2,916	2,693	28,472	입고	영 월	
2,326	1,478	2,461	4,568	3,042	1,292	27,632	출고		
916	1,757	1,418	510	384	1,785	1,785	재고		
130						2,822	입고	문 경	
368	371	108	259	71	206	4,114	출고		
1,097	726	618	359	288	82	82	재고		
7,696	6,602	6,830	4,159	2,126	17,530	96,287	입고	북 평	
5,992	5,681	7,955	9,638	4,429	4,203	82,924	출고		
8,046	8,967	7,842	2,363	60	13,387	13,387	재고		
46,741	42,790	46,233	51,170	56,759	51,255	600,511	입고	광 양	
47,482	42,830	50,225	50,897	56,584	45,545	610,445	출고		
4,232	4,192	200	473	648	6,358	6,358	재고		
62,139	54,571	57,734	62,442	63,962	75,593	766,415	입고	소 계	
59,951	53,335	63,789	68,377	67,570	53,675	760,968	출고		
18,185	19,421	13,366	7,431	3,823	25,741	25,741	재고		
	9,364	13,543	7,969	8,984	3,685	72,334	입고	단 양	
7,182	8,756	5,490	5,336	5,718	5,184	78,329	출고		
24,664	25,272	33,325	35,958	39,224	37,725	37,725	재고		
17,522	18,708	23,408	13,949	22,756	22,173	220,170	입고	포 항	
19,849	19,623	18,454	14,451	18,820	17,708	210,531	출고		
4,086	3,171	8,125	7,623	11,558	16,023	16,023	재고		
17,522	28,072	36,951	21,918	31,740	25,858	292,504	입고	소 계	
27,031	28,379	23,944	19,787	24,538	22,892	288,860	출고		
28,750	28,443	41,450	43,581	50,782	53,748	53,748	재고		
756						3,151	입고	단 양	
236	385	657	312	138		3,850	출고		
1,492	1,107	450	138				재고		
15,647	17,909	11,707	9,200	7,813	10,349	156,313	입고	영 월	
16,592	17,336	17,833	9,671	7,497	6,978	157,220	출고		
6,841	7,414	1,288	817	1,133	4,504	4,504	재고		
16,403	17,909	11,707	9,200	7,813	10,349	159,464	입고	소 계	
16,828	17,721	18,490	9,983	7,635	6,978	161,070	출고		
8,333	8,521	1,738	955	1,133	4,504	4,504	재고		

■ 회사별, 공장별 슬래그 수급(II)

(단위 : 톤)

사 별	공장별	구 분	1	2	3	4	5	6	소 계
아세아	제 천	입 고	6,639	4,689	16,358	14,142	18,901	14,207	74,936
		출 고	9,029	8,328	12,428	16,405	17,685	18,592	82,467
		재 고	10,407	6,768	10,698	8,435	9,651	5,266	5,266
	대 구	입 고			539		540	540	1,619
		출 고	441	43	228	374	550	331	1,967
		재 고	117	74	385	11	1	210	210
	소 계	입 고	6,639	4,689	16,897	14,142	19,441	14,747	76,555
		출 고	9,470	8,371	12,656	16,779	18,235	18,923	84,434
		재 고	10,524	6,842	11,083	8,446	9,652	5,476	5,476
성 신	단 양	입 고	7,072	9,058	11,281	29,784	36,087	27,571	120,853
		출 고	8,497	8,380	11,197	30,176	35,541	27,854	121,645
		재 고	6,468	7,147	7,231	6,839	7,385	7,103	7,103
	부 강	입 고	11,542	7,100	23,902	34,461	43,766	32,462	153,233
		출 고	8,386	8,620	25,259	40,247	45,513	33,273	161,298
		재 고	11,270	9,750	8,392	2,606	859	47	47
	소 계	입 고	18,614	16,158	35,183	64,245	79,853	60,033	274,086
		출 고	16,883	17,000	36,456	70,423	81,054	61,127	282,943
		재 고	17,738	16,897	15,623	9,445	8,244	7,150	7,150
라파즈 한라	광 양	입 고	35,728	24,930	41,880	36,324	39,481	38,029	216,372
		출 고	34,604	22,037	44,620	39,438	44,005	41,483	226,187
		재 고	16,086	18,979	16,238	13,124	8,600	5,147	5,147
	포 향	입 고	55,414	43,148	45,772	45,878	44,004	50,258	284,474
		출 고	28,798	31,556	44,989	52,438	55,226	56,602	269,609
		재 고	46,620	58,213	58,995	52,435	41,213	34,869	34,869
	소 계	입 고	91,142	68,078	87,652	82,202	83,485	88,287	500,846
		출 고	63,402	53,593	89,609	91,876	99,231	98,085	495,796
		재 고	62,706	77,192	75,233	65,559	49,813	40,016	40,016
유진고려	장 성	입 고	12,587	9,983	20,717	28,431	36,647	33,396	141,761
		출 고	12,585	10,857	20,982	27,188	36,665	34,006	142,283
		재 고	3,264	2,390	2,125	3,368	3,350	2,740	2,740
	광 양	입 고	134,275	118,389	86,937	94,230	97,700	81,765	613,296
		출 고	70,708	62,026	103,778	124,824	128,634	110,805	600,775
		재 고	63,665	120,028	103,187	72,593	41,659	12,619	12,619
	소 계	입 고	146,862	128,372	107,654	122,661	134,347	115,161	755,057
		출 고	83,293	72,883	124,760	152,012	165,299	144,811	743,058
		재 고	66,929	122,418	105,312	75,961	45,009	15,359	15,359
한 국	포 향	입 고	62,023	66,535	68,240	71,393	85,204	86,959	440,354
		출 고	40,486	59,102	73,040	80,574	95,182	101,926	450,310
		재 고	48,273	55,706	50,906	41,725	31,748	16,781	16,781
대 한	광 양	입 고	54,760	55,391	59,225	48,971	46,311	46,443	311,101
		출 고	43,700	30,284	57,727	59,363	61,249	65,293	317,616
		재 고	37,156	62,263	63,761	53,369	38,431	19,581	19,581
합계	입 고	561,417	477,428	567,313	603,162	642,243	607,943	3,459,506	
	출 고	379,807	360,438	581,538	672,266	730,911	711,808	3,436,768	
	재 고	408,082	525,073	510,846	441,741	353,075	249,209	249,209	

7	8	9	10	11	12	합 계	구 분	공장별	사 별
19,347	26,037	20,265	25,061	21,389	24,926	211,961	입 고	제 천	아세아
18,627	19,193	25,418	23,953	25,202	12,187	207,047	출 고		
5,986	12,830	7,677	8,785	4,972	17,711	17,711	재 고		
540		540		539	540	3,778	입 고	대 구	
309	311	165	405	395	376	3,928	출 고		
441	130	505	100	244	408	408	재 고		
19,887	26,037	20,805	25,061	21,928	25,466	215,739	입 고	소 계	
18,936	19,504	25,583	24,358	25,597	12,563	210,975	출 고		
6,427	12,960	8,182	8,885	5,216	18,119	18,119	재 고		
26,205	25,626	18,929	27,296	26,444	21,017	266,370	입 고	단 양	
21,555	17,220	22,316	31,526	37,891	19,303	271,456	출 고		
11,753	20,159	16,772	12,542	1,095	2,809	2,809	재 고		
21,993	18,205	24,787	20,083	21,646	19,861	279,808	입 고	부 강	
14,695	14,247	15,990	19,221	27,434	15,265	268,150	출 고		
7,345	11,303	20,100	20,962	15,174	19,771	19,771	재 고		
48,198	43,831	43,716	47,379	48,090	40,878	546,178	입 고	소 계	
36,250	31,467	38,306	50,747	65,325	34,568	539,606	출 고		
19,098	31,462	36,872	33,504	16,269	22,580	22,580	재 고		
36,093	35,560	31,545	36,383	39,154	43,092	438,199	입 고	광 양	
33,080	34,598	35,817	39,017	30,020	37,689	436,408	출 고		
8,160	9,122	4,850	2,216	11,350	16,753	16,753	재 고		
47,372	45,504	39,528	54,502	47,773	48,355	567,508	입 고	포 향	
43,993	38,387	39,577	59,536	48,228	44,848	544,178	출 고		
38,247	45,364	45,315	40,281	39,826	43,333	43,333	재 고		
83,465	81,064	71,073	90,885	86,927	91,447	1,005,707	입 고	소 계	
77,073	72,985	75,394	98,553	78,248	82,537	980,586	출 고		
46,407	54,486	50,165	42,497	51,176	60,086	60,086	재 고		
17,685	14,312	23,447	26,285	27,783	21,957	273,230	입 고	장 성	
17,576	14,145	23,656	25,229	27,391	21,422	271,702	출 고		
2,848	3,015	2,806	3,862	4,255	4,789	4,789	재 고		
103,135	96,280	93,817	86,867	91,540	104,324	1,189,259	입 고	광 양	
97,577	76,683	86,685	119,732	99,400	85,054	1,165,906	출 고		
18,178	37,774	44,906	12,041	4,180	23,451	23,451	재 고		
120,820	110,592	117,264	113,152	119,323	126,281	1,462,489	입 고	소 계	
115,153	90,828	110,341	144,961	126,791	106,476	1,437,608	출 고		
21,026	40,789	47,712	15,903	8,435	28,240	28,240	재 고		
84,642	81,672	71,976	89,200	80,840	83,761	932,445	입 고	포 향	
84,916	73,493	76,514	89,259	94,042	75,709	944,243	출 고		
16,507	24,686	20,148	20,089	6,887	14,939	14,939	재 고		
55,963	57,328	66,238	70,616	78,546	71,109	710,901	입 고	광 양	
56,191	54,626	68,954	68,725	74,382	72,660	713,154	출 고		
19,353	22,055	19,339	21,230	25,394	23,843	23,843	재 고		
584,236	568,464	575,126	626,875	621,884	628,820	7,064,911	입 고	합계	
559,239	500,841	581,089	664,172	638,782	518,856	6,899,747	출 고		
274,206	341,829	335,864	298,568	281,668	391,635	391,635	재 고		

■ 회사별, 공장별 유연탄 수급

사 별	공장별	구 분	1	2	3	4	5	6	소 계
동 양	삼 척	입고	115,477	28,974	117,145	59,773	118,362	116,941	556,672
		출고	76,428	53,747	106,861	91,592	91,281	94,610	514,519
		재고	214,057	189,284	199,568	167,749	194,830	217,161	217,161
쌍 용	동 해	입고	74,000	87,557	127,920	105,511	88,540	67,101	550,629
		출고	84,612	67,433	78,264	62,634	81,692	83,035	457,670
		재고	45,837	65,961	115,617	158,494	165,342	149,408	149,408
	영 월	입고	11,599	14,614	4,775	17,922	14,761	12,066	75,737
		출고	14,787	10,174	11,816	12,425	14,831	11,316	75,349
		재고	7,023	11,463	4,422	9,919	9,849	10,599	10,599
	소 계	입고	85,599	102,171	132,695	123,433	103,301	79,167	626,366
		출고	99,399	77,607	90,080	75,059	96,523	94,351	533,019
		재고	52,860	77,424	120,039	168,413	175,191	160,007	160,007
한 일	단 양	입고	9,440	44,729	36,869	49,961	47,137	47,719	235,855
		출고	24,695	21,102	43,643	46,859	47,141	46,204	229,644
		재고	56,565	80,191	73,418	76,520	76,515	78,030	78,030
현 대	단 양	입고		7,071	10,673	11,133	1,045	13,104	43,026
		출고		2,357	11,724	12,292	1,661	13,389	41,423
		재고	948	5,662	4,611	3,452	2,836	2,551	2,551
	영 월	입고	17,974	12,367	18,434	22,870	28,189	28,760	128,594
		출고	14,249	13,398	24,051	28,013	28,836	27,452	135,999
		재고	16,779	15,748	10,131	4,988	4,341	5,649	5,649
	소 계	입고	17,974	19,438	29,107	34,003	29,234	41,864	171,620
		출고	14,249	15,755	35,775	40,305	30,497	40,841	177,422
		재고	17,727	21,410	14,742	8,440	7,177	8,200	8,200
아세아	제 천	입고	17,495	20,522	28,957	22,293	30,942	26,000	146,209
		출고	16,991	13,293	29,312	28,955	28,207	26,819	143,577
		재고	25,687	32,915	32,560	25,898	28,633	27,815	27,815
성 신	단 양	입고	13,331	24,993	87,620	55,421	62,609	58,778	302,752
		출고	13,581	18,649	57,167	52,602	54,208	49,627	245,834
		재고	8,155	14,500	44,953	47,772	56,173	65,324	65,324
라파즈 한라	옥 계	입고	73,801	34,502	37,928	37,280	44,764	66,884	295,159
		출고	52,438	47,113	58,380	47,073	47,413	41,710	294,127
		재고	72,178	59,568	39,115	29,322	26,673	51,847	51,847
유진고려	장 성	입고	5,115	2,126	7,621	5,903	6,237	8,671	35,673
		출고	5,119	2,542	6,265	6,317	6,933	5,305	32,481
		재고	2,531	2,115	3,472	3,058	2,363	5,729	5,729
합계		입고	338,232	277,455	477,942	388,067	442,586	446,024	2,370,306
		출고	302,900	249,808	427,483	388,762	402,203	399,467	2,170,623
		재고	449,760	477,407	527,867	527,172	567,555	614,113	614,113

\* Air dired base

(단위 : 톤)

7	8	9	10	11	12	합 계	구 분	공장별	사 별
53,871	57,287	117,834	118,002	54,667	54,249	1,012,582	입고		
81,929	83,531	76,113	80,564	70,154	88,800	995,610	출고	삼 척	동 양
189,103	162,858	204,579	242,016	226,530	191,979	191,979	재고		
95,867	69,211	71,187	79,276	38,735	84,462	989,367	입고		
80,765	85,470	75,752	85,669	79,336	85,349	950,011	출고	동 해	
164,510	148,251	143,686	137,293	96,692	95,805	95,805	재고		
14,213	14,925	11,998	17,260	16,253	12,968	163,354	입고		
17,166	13,849	15,346	14,791	13,645	14,762	164,908	출고	영 월	쌍 용
7,646	8,722	5,374	7,843	10,451	8,657	8,657	재고		
110,080	84,136	83,185	96,536	54,988	97,430	1,152,721	입고		
97,931	99,319	91,098	100,460	92,981	100,111	1,114,919	출고	소 계	
172,156	156,973	149,060	145,136	107,143	104,462	104,462	재고		
47,403	41,377	26,662	38,871	36,920	18,147	445,235	입고		
46,071	32,617	34,231	33,065	32,475	25,032	433,135	출고	단 양	한 일
79,362	88,122	80,553	86,358	90,803	83,918	83,918	재고		
	2,156	12,223		6,328	5,178	68,911	입고		
		8,961		6,630	10,125	67,139	출고	단 양	
2,551	4,707	7,969	7,969	7,667	2,720	2,720	재고		
31,337	14,336	18,689	25,676	20,877	25,447	264,956	입고		
19,582	20,446	19,000	21,297	25,878	27,014	269,216	출고	영 월	현 대
17,404	11,294	10,983	15,362	10,361	8,794	8,794	재고		
31,337	16,492	30,912	25,676	27,205	30,625	333,867	입고		
19,582	20,446	27,961	21,297	32,508	37,139	336,355	출고	소 계	
19,955	16,001	18,952	23,331	18,028	11,514	11,514	재고		
32,117	23,869	20,269	28,670	23,929	24,158	299,221	입고		
24,965	21,484	21,214	23,238	26,001	27,155	287,634	출고	제 천	아세아
34,968	37,353	36,408	41,839	39,768	36,770	36,770	재고		
60,985	44,301	49,087	41,281	60,647	49,987	609,040	입고		
43,823	38,092	49,911	39,646	59,010	57,302	533,618	출고	단 양	성 신
82,486	88,695	87,872	89,508	91,144	83,830	83,830	재고		
55,189	56,460			8,523	20,456	435,787	입고		
44,913	35,236	15,410	24,577	23,670	19,861	457,794	출고	옥 계	라파즈 한라
62,123	83,346	67,937	43,360	28,214	28,809	28,809	재고		
5,867	2,518	4,779	9,114	6,853	3,925	68,729	입고		
4,946	5,687	4,644	6,672	5,401	6,729	66,560	출고	장 성	유진고려
6,651	3,481	3,616	6,058	7,509	4,706	4,706	재고		
396,849	326,440	332,728	358,150	273,732	298,977	4,357,182	입고		
364,160	336,412	320,582	329,519	342,200	362,129	4,225,625	출고	합계	
646,804	636,829	648,977	677,606	609,139	545,988	545,988	재고		

■ 회사별, 공장별 B·C유(정제유) 수급

(단위 : Kt)

사 별	공장별	구 분	1	2	3	4	5	6	소 계
동 양	삼 척	입고							
		출고							
		재고							
쌍 용	동 해	입고	122	62	62	596	297	271	1,410
		출고	190	166	19	1,012	74	91	1,552
		재고	1,450	1,346	1,389	973	1,196	1,376	1,376
	영 월	입고		62	61		62		185
		출고	219	324	93	132	97	57	922
		재고	1,141	879	847	715	680	623	623
	소 계	입고	122	124	123	596	359	271	1,595
		출고	409	490	112	1,144	171	148	2,474
		재고	2,591	2,225	2,236	1,688	1,876	1,999	1,999
한 일	단 양	입고	103			69	116	52	340
		출고	30	75	41	92	45	22	305
		재고	704	629	588	565	637	667	667
현 대	단 양	입고		107	57				164
		출고		15					15
		재고	328	420	477	477	477	477	477
	영 월	입고			88	30			118
		출고			150				150
		재고	536	536	474	504	504	504	504
	소 계	입고		107	145	30			282
		출고		15	150				165
		재고	864	956	951	981	981	981	981
아세아	제 천	입고	425	274	50	79	79		907
		출고	404	163	105	33	2	1	708
		재고		111	56	103	180	178	178
성 신	단 양	입고		20	1	11			32
		출고							
		재고	32	12	11				
라파즈 한라	옥 계	입고	323	363	210	334	119	122	1,471
		출고	371	339	220	224	81	63	1,298
		재고	1,610	1,634	1,625	1,734	1,773	1,832	1,832
유진고려	장 성	입고		104	34	35	34	35	242
		출고		151	48	34		61	294
		재고	132	85	71	71	105	79	79
합계		입고	973	972	562	1,143	707	480	4,837
		출고	1,214	1,253	677	1,538	299	295	5,276
		재고	5,933	5,652	5,538	5,142	5,552	5,736	5,736

7	8	9	10	11	12	합 계	구 분	공장별	사 별
							입고	삼 척	동 양
							출고		
							재고		
119		62	300	62	93	2,046	입고	동 해	쌍 용
123	34	181	196	64	98	2,248	출고		
1,372	1,338	1,219	1,323	1,321	1,316	1,316	재고		
			62			247	입고	영 월	쌍 용
11	120	65		10	54	1,182	출고		
612	492	427	489	479	425	425	재고		
119		62	362	62	93	2,293	입고	소 계	쌍 용
134	154	246	196	74	152	3,430	출고		
1,984	1,830	1,646	1,812	1,800	1,741	1,741	재고		
79	197	40	56	8	49	769	입고	단 양	한 일
100	97	65	23	102		692	출고		
646	746	721	754	660	710	710	재고		
						164	입고	단 양	현 대
				1		16	출고		
477	477	477	477	476	476	476	재고		
				54	55	227	입고	영 월	현 대
			12	113		275	출고		
504	504	504	492	433	488	488	재고		
				54	55	391	입고	소 계	현 대
			12	114		291	출고		
981	981	981	969	909	964	964	재고		
						907	입고	제 천	아세아
		58		3		769	출고		
178	178	121	121	117	117	117	재고		
						32	입고	단 양	성 신
							출고		
							재고		
121	123	23				1,738	입고	옥 계	라파즈 한라
89	158	127	73	18	181	1,944	출고		
1,864	1,829	1,725	1,652	1,634	1,453	1,453	재고		
209		155			98	704	입고	장 성	유진고려
192	58	71		94	35	744	출고		
96	38	121	121	28	91	91	재고		
528	320	280	418	124	295	6,802	입고	합계	합계
515	467	567	304	405	368	7,902	출고		
5,749	5,602	5,315	5,429	5,148	5,076	5,076	재고		

■ 회사별, 공장별 지대 수급(I)

(단위: 천매)

사 별	공장별	1	2	3	4	5	6	소 계	7	8	9	10	11	12	합 계	
동 양	삼척	15	6	19	28	41	37	146	34	20	26	24	33	23	306	
	인천	65	93	142	115	138	122	675	105	80	108	81	82	45	1,176	
	성북	28	30	47	54	62	75	296	54	42	52	53	54	24	575	
	광주	38	27	57	58	58	53	291	42	39	41	46	74	39	572	
	광양S	49	51	63	56	53	43	315	30	33	37	51	42	30	538	
	군산	75	65	98	131	123	107	599	104	73	89	104	101	47	1,117	
	대전	41	48	70	63	74	72	368	54	72	86	96	103	41	820	
	목포	11	7	14	17	11	17	77	31	22	28	42	43	30	273	
	제주	52	36	53	40	57	42	280	38	38	42	54	61	44	557	
	부산	3	3	3	4	5	4	22	3	4	3	4	4	4	3	43
	창원	54	45	62	72	80	77	390	66	52	58	69	63	38	736	
	울산	49	51	66	57	74	68	365	62	51	56	76	71	57	738	
	포항	66	56	74	70	88	77	431	71	69	60	74	80	60	845	
	진주	45	31	60	55	58	59	308	50	53	52	70	63	35	631	
거제	53	39	50	54	61	58	315	40	38	45	54	57	45	594		
소 계	644	588	878	874	983	911	4,878	784	686	783	898	931	561	9,521		
쌍 용	광양	76	38	84	100	99	77	474	69	50	82	89	81	58	903	
	군산	53	36	66	92	120	107	474	107	46	103	102	85	32	949	
	대불	32	18	39	43	49	37	218	43	42	67	63	62	33	528	
	동해	9	9	20	33	41	44	156	29	27	31	35	35	19	332	
	매포	9	13	28	16	17	28	111	23	32	37	32	24	8	267	
	문경	35	31	57	43	24	26	216	48	37	27	43	41	36	448	
	부산	126	128	156	297	163	132	1,002	124	123	122	156	157	115	1,799	
	북평	0	0	0	0	0	0	0	1	0	0	0	0	0	1	
	영월	446	262	544	626	721	661	3,260	640	332	441	504	469	219	5,865	
	인천	83	59	141	129	139	121	672	122	65	73	80	70	53	1,135	
	제주	37	33	42	40	43	39	234	34	33	44	61	66	55	527	
	창원	100	76	72	114	121	102	585	78	74	89	108	101	75	1,110	
	포항	36	25	43	54	50	43	251	41	38	40	50	56	22	498	
	소 계	1,042	728	1,292	1,587	1,587	1,417	7,653	1,359	899	1,156	1,323	1,247	725	14,362	

■ 회사별, 공장별 지대 수급(II)

(단위: 천매)

사 별	공장별	1	2	3	4	5	6	소 계	7	8	9	10	11	12	합 계	
한 일	단양	627	671	902	937	994	934	5,065	965	647	770	921	723	423	9,514	
	영등포	35	45	76	65	44	37	302	38	31	43	42	45	18	519	
	부산	121	118	136	132	168	132	807	143	131	142	156	148	144	1,671	
	인천	902	978	1,547	1,007	1,340	1,376	7,150	1,150	1,059	1,148	1,302	1,360	803	13,972	
	조치원	526	658	777	607	821	821	4,210	843	764	752	982	947	771	9,269	
	가야	321	403	447	378	447	461	2,457	436	448	427	485	535	346	5,134	
	함안	190	139	253	209	251	311	1,353	267	260	332	320	372	277	3,181	
	목포	221	210	341	330	363	311	1,776	317	288	321	408	385	264	3,759	
	포항	0	0	1	1	1	0	3	0	1	0	1	1	1	0	6
	소 계	2,943	3,222	4,480	3,666	4,429	4,383	23,123	4,159	3,629	3,935	4,617	4,516	3,046	47,025	
현 대	단양	214	131	302	338	446	364	1,795	377	268	320	389	370	202	3,721	
	대전	2	4	4	4	8	20	42	13	16	16	23	12	4	126	
	전주	29	26	60	50	55	51	271	48	41	56	67	85	35	603	
	대구	2	3	8	8	6	10	37	9	9	9	19	29	17	129	
	김해	20	13	14	14	18	12	91	11	10	8	15	21	16	172	
소 계	267	177	388	414	533	457	2,236	458	344	409	513	517	274	4,751		
아 세 아	제천	204	281	602	554	650	699	2,990	556	577	695	807	677	263	6,565	
	대구	6	8	19	28	38	23	122	18	17	19	20	20	12	228	
	대전	20	25	53	47	51	53	249	46	36	45	65	2	0	443	
소 계	230	314	674	629	739	775	3,361	620	630	759	892	699	275	7,236		
성 신	단양	620	456	967	1,105	1,432	1,320	5,900	1,088	640	979	1,162	1,225	487	11,481	
	김해	15	6	11	21	16	17	86	11	10	15	13	14	9	158	
소 계	635	462	978	1,126	1,448	1,337	5,986	1,099	650	994	1,175	1,239	496	11,639		
라 파 즈 한 라	육계	46	26	75	105	118	129	499	100	79	100	112	78	31	999	
	광양	49	38	52	63	64	61	327	50	49	53	66	65	38	648	
소 계	95	64	127	168	182	190	826	150	128	153	178	143	69	1,647		
유 진 고 려	장성	137	127	205	224	270	262	1,225	215	155	216	267	254	144	2,476	
	광양	10	8	9	10	11	14	62	11	9	16	20	15	5	138	
소 계	147	135	214	234	281	276	1,287	226	164	232	287	269	149	2,614		
대 한	광양	14	24	22	22	24	19	125	22	14	21	29	23	15	249	
합계		6,017	5,714	9,053	8,720	10,206	9,765	49,475	8,877	7,144	8,442	9,912	9,584	5,610	99,044	

■ 회사별, 공장별 전력 수급(Ⅰ)

(단위 : 천kwh)

사 별	공장별	1	2	3	4	5	6	소 계	7	8	9	10	11	12	합 계
예 양	삼척	71,393	52,634	72,900	76,722	73,707	75,941	423,297	66,531	66,469	64,027	68,278	62,144	72,104	822,850
	동해	3,587	2,548	2,175	2,534	3,888	2,972	17,704	4,327	2,182	3,106	4,654	2,304	2,015	36,292
	부곡	15	14	22	16	10	16	93	12	9	4	7	9	11	145
	인천	101	105	128	118	122	81	655	90	77	75	80	51	99	1,127
	성북	42	47	57	53	56	51	306	49	48	44	51	59	51	608
	광주	10	8	8	7	6	6	45	5	6	5	4	7	8	80
	광양S	1,908	1,745	2,518	3,029	3,278	3,443	15,921	2,488	2,110	2,759	3,093	2,712	2,088	31,171
	군산	27	33	49	39	45	39	232	40	30	40	43	37	46	468
	대전	51	46	46	42	38	38	261	32	33	32	30	36	44	468
	도안	15	11	19	23	24	26	118	15	11	9	11	13	10	187
	목포	45	24	39	47	42	33	230	55	44	49	46	52	63	539
	제주	21	16	16	19	18	18	108	16	23	12	19	17	18	213
	부산	212	198	227	214	245	245	1,341	214	195	228	235	236	212	2,661
	김해	1	1	1	1	3	2	9	3	3	3	3	3	3	27
	창원	84	89	107	91	81	82	534	68	73	88	81	99	102	1,045
	울산	44	49	39	40	43	42	257	44	39	31	40	34	50	495
	포항	66	85	63	92	79	68	453	67	75	54	71	86	70	876
	진주	9	8	7	7	6	6	43	6	7	5	6	8	8	83
	거제	13	10	15	8	11	16	73	7	9	6	6	11	8	120
소계	77,644	57,671	78,436	83,102	81,702	83,125	461,680	74,069	71,443	70,577	76,758	67,918	77,010	899,455	
상 용	광양	1,987	1,966	3,094	2,870	3,142	3,102	16,161	2,402	2,170	2,444	2,524	2,949	2,564	31,214
	동해	71,145	59,557	70,249	62,236	74,394	74,148	411,729	74,513	77,374	70,129	78,365	74,284	76,442	862,836
	문경	815	639	1,183	1,323	1,388	861	6,209	866	4,518	674	824	1,029	1,013	15,133
	북평	20,927	17,732	21,733	24,789	26,785	23,420	135,386	24,545	21,362	23,183	22,907	24,235	21,398	273,016
	영월	19,921	17,095	23,936	22,069	24,389	23,159	130,569	23,738	21,803	23,934	25,970	24,785	23,623	274,422
소계	114,795	96,989	120,195	113,287	130,098	124,690	700,054	126,064	127,227	120,364	130,590	127,282	125,040	1,456,621	
한 일	단양	38,403	32,790	54,993	58,455	61,300	63,331	309,272	58,782	46,569	48,584	49,827	48,514	41,012	602,560
	영등포	83	81	117	105	157	127	670	109	80	117	99	108	88	1,271
	성남	53	69	115	101	119	103	560	75	63	96	84	108	71	1,057
	화성	26	39	47	49	68	63	292	44	37	69	65	76	46	629
	인천	524	515	709	608	644	583	3,583	555	548	561	609	618	585	7,059
	서인천	27	27	33	27	37	36	187	27	25	36	29	29	27	360
	평택	673	1,157	66	1,157	2,385	1,816	7,254	1,751	1,661	2,361	2,571	2,369	1,460	19,427
	대전	29	42	52	53	77	67	320	48	40	77	76	67	47	675
	청주	30	35	72	67	77	71	352	56	51	66	64	61	39	689
	조치원	266	280	323	320	305	342	1,836	331	252	433	499	565	575	4,491
	대구	36	45	57	69	49	53	309	48	46	61	57	54	32	607
	서대구	28	40	47	45	41	35	236	34	32	35	34	41	32	444
	포항	1,035	844	1,717	1,198	1,184	1,121	7,099	1,189	977	1,154	368	1,249	1,227	13,263
	부산	59	62	66	72	78	85	422	66	61	72	83	77	63	844
	김해	58	65	66	66	68	66	389	55	42	51	48	59	56	700
	가야	86	126	201	212	178	199	1,002	275	222	249	237	256	270	2,511
	함안	53	49	84	82	130	128	526	135	110	168	171	163	184	1,457
목포	253	202	281	286	317	290	1,629	336	241	361	375	437	372	3,751	
소계	41,722	36,468	59,046	62,972	67,214	68,516	335,938	63,916	51,057	54,551	55,296	54,851	46,186	661,795	

■ 회사별, 공장별 전력 수급(Ⅱ)

(단위 : 천kwh)

사 별	공장별	1	2	3	4	5	6	소 계	7	8	9	10	11	12	합 계
현 대	영월	23,460	20,994	37,132	36,499	38,483	37,136	193,704	28,852	30,019	31,738	34,475	38,653	34,868	392,309
	단양	1,577	2,895	11,743	11,610	4,065	11,888	43,778	2,289	2,052	8,057	1,794	7,211	9,695	74,876
	성북	35	37	49	54	59	48	282	42	38	42	38	49	37	528
	의왕	71	70	89	78	81	77	466	62	46	58	67	73	60	832
	여주	6	5	5	4	3	3	26	3	3	3	3	4	5	47
	대전	30	25	34	34	39	38	200	33	28	27	36	43	38	405
	대전	5	6	8	8	8	7	42	6	7	6	6	7	7	81
	전주	27	25	30	29	31	33	175	27	26	29	33	41	33	364
	대구	14	12	16	13	14	13	82	11	11	9	12	16	13	154
	영천	12	14	17	13	17	15	88	12	12	13	17	16	18	176
	김해	15	14	15	13	13	11	81	13	10	10	20	21	24	179
	소계	25,252	24,097	49,138	48,355	42,813	49,269	238,924	31,350	32,252	39,992	36,501	46,134	44,798	469,951
아 세 아	제천	18,594	16,919	29,076	30,776	31,247	31,918	158,530	30,328	24,900	25,707	28,594	32,218	31,937	332,214
	본사	332	326	309	279	328	310	1,884	316	353	290	257	275	302	3,677
	서울R	165	123	169	156	162	167	942	152	136	133	152	212	223	1,950
	수원	100	96	99	82	95	89	561	82	82	87	86	111	118	1,127
	용인	261	184	247	243	194	248	1,377	235	217	223	190	250	263	2,755
	대전	111	100	99	81	82	79	552	76	72	82	92	109	136	1,119
	충부	47	43	44	49	38	38	259	32	31	30	31	42	49	474
	홍성	77	70	63	61	55	54	380	45	42	41	39	43	54	644
	대구	1,037	312	1,140	1,501	1,671	1,636	7,297	1,228	1,251	1,170	1,657	1,600	1,432	15,635
	덕소	52	45	46	45	44	48	280	42	35	35	33	48	56	529
부곡	24	22	25	21	27	25	144	20	19	21	22	35	37	298	
대구	42	41	38	37	29	28	215	37	42	41	34	28	34	431	
소계	20,842	18,281	31,355	33,331	33,972	34,640	172,421	32,593	27,180	27,860	31,187	34,971	34,641	360,853	
성 신	단양	25,249	29,265	57,100	63,262	64,844	61,770	301,490	53,828	47,965	56,234	59,522	71,211	63,943	654,193
	부강	1,389	1,880	1,409	1,212	1,121	1,178	8,189	2,240	2,894	2,465	1,706	822	856	19,172
	수색	52	57	64	55	55	51	334	39	39	35	40	55	56	598
	의왕	57	60	54	46	45	56	318	67	69	59	66	57	36	672
	논산	17	15	12	12	10	12	78	15	14	15	12	10	13	157
	안동	21	23	19	18	19	18	118	18	19	18	16	12	14	215
	김해	20	16	17	20	15	16	104	12	11	11	12	15	19	184
	홍성	5	3	3	3	4	3	21	3	4	5	4	5	6	48
	춘천	5	5	4	4	3	4	25	4	4	4	4	3	4	48
	구리	305	315	328	308	337	336	1,929	287	278	302	276	348	365	3,785
	파주	105	88	84	82	103	73	535	64	58	59	62	81	88	947
	용인	84	78	68	75	63	60	428	60						

### Ⅲ. 참고자료 (부록편)

시멘트 교환 출하 / 특수시멘트 생산 · 출하  
연도별 특수시멘트 생산 · 출하 / 연도별 회사별 SC생산 · 출하  
연도별 품종별 내수 / 연도별 수요별 내수  
연도별 수출 / 연도별 수입

■ 회사별 · 공장별 · 월별 시멘트 교환 출하

(단위 : 톤)

매입 회사	공급 회사	1 2 3 4 5 6 소계 7 8 9 10 11 12												합계		
		1	2	3	4	5	6	소계	7	8	9	10	11		12	
동 양	인천	쌍용				1,000			1,000			3,000				4,000
	대전	한 일	4,400	12,300	5,411	7,775	30,093	32,126	92,105	20,374	16,663	27,118	30,120	26,684	22,607	235,671
	부곡		10,788	8,194	23,130	31,003	15,369	12,080	100,564	3,701	3,488	4,304	6,616	6,295	4,172	129,140
	포항		522	1,117	703	2,743	3,468	9,107	17,660	6,676	6,895	7,982	7,009	4,738	1,294	52,254
	동해		1,363	1,581	1,683	2,813	3,087	4,214	14,741	1,527	2,011	1,782	1,896	2,651	1,647	26,255
	대전	아세아	539	332	1,476	1,352	2,464	2,374	8,537	960	601	1,593	1,053	361		13,105
	성북	성 신	30,160	29,120	53,040	53,040	17,680	52,000	235,040	38,480	34,320	39,520	54,080	52,000	37,440	490,880
	부곡							2,080	2,080	2,503	1,444					6,027
	대전									2,673	822					3,495
	광주	유진고려	1,575	1,056	2,352	2,206	2,247	2,123	11,559	1,150						12,709
	포항	한국		813			1,606		2,419	1,149	1,339					4,907
	광양	대 한				726			726							726
	계		49,347	54,513	87,795	102,658	76,014	116,104	486,431	79,193	67,583	85,299	100,774	92,729	67,160	979,169
쌍 용	매포	한 일			2,080	24,960	20,800	28,080	75,920	26,000	16,640		20,800	15,600	154,960	
	수색		4,761	8,094	5,084	6,350	24,289						7,280		31,569	
	인천		4,960	3,420	5,252	3,723	7,332	9,568	34,255	2,420					36,675	
	부곡	성 신			18,720	21,840	32,240	27,040	99,840						99,840	
	영월							13,870	13,870						13,870	
	팔당						9,360	9,360							9,360	
	광양	유진고려	2,673	2,490				558	5,721						5,721	
	창원	라파즈한라			2,114				2,114					692	2,806	
	광양	한국	238	291					529						529	
광양	대 한	1,054						1,054						1,054		
계		8,925	6,201	32,927	58,617	65,456	94,826	266,952	28,420	16,640			20,800	23,572	356,384	
한 일	김해	동 양	6,459	7,341	6,268	6,779	6,649	5,903	39,399	4,602	3,926	4,288	4,054	5,067	5,466	66,802
	단양		1,578	959	2,877	5,227	7,399	13,325	31,365	7,104	5,235	5,497	5,121	6,823	4,545	65,690
	가야		2,949	4,397	6,309	6,354	5,278	4,814	30,101	7,122	5,749	6,711	6,375	6,641	7,770	70,469
	함안		1,475	1,475	2,768	2,415	3,806	3,671	15,610	4,056	3,002	5,062	5,013	4,573	6,292	43,608
	부산		13,785	13,972	12,260	17,726	21,260	21,507	100,510	17,748	16,289	14,906	18,229	23,567	21,492	212,741
	청주		497						497			2,489	1,782		3,370	8,138
	대전		2,985	4,123	4,642	4,349	7,568	4,242	27,909	1,589	1,692	6,510	4,819	4,176	5,022	51,717
	조치원		2,486	4,418	791	615	1,574	1,922	11,806	570	391	1,935	2,063		1,280	18,045
	목포		2,503	2,352	3,477	2,882	2,612	1,601	15,427	4,050	4,095	5,075	4,309	3,939	4,343	41,238
	평택			9,000					9,000			7,538	7,473			24,011
	평택	쌍용	7,319			7,304			14,623	9,000			8,850			32,473
	인천						1,885	1,885								1,885
	조치원				4,741	5,313	5,764	2,167	17,985	3,038			616	176	1,134	22,949
	함안		3,039						3,039							3,039
	청주			11,894	15,744	22,395	17,459	67,492	13,051	19,300	23,075	22,468	25,477	18,310	189,173	
	수색	현 대			5,200		2,080	1,040	8,320							8,320
	군포				5,200			2,080	7,280							7,280
	전주												1,040			1,040
	수색	성 신											5,200	15,600	20,800	
	평택	라파즈한라					7,699	7,640	15,339			7,679			7,665	30,683
인천							1,423	1,423							1,423	
김해										166					166	
목포						2,652	2,782	5,434	1,245			116	174		6,969	
계		42,036	51,076	66,427	74,708	98,621	91,576	424,444	73,341	67,358	83,086	83,815	94,326	102,289	928,659	

(단위 : 톤)

매입 회사	공급 회사	1 2 3 4 5 6 소계 7 8 9 10 11 12												합계							
		1	2	3	4	5	6	소계	7	8	9	10	11		12						
현 대	전주	쌍용														760	760				
	의왕	한 일														8,320	8,320				
	전주											1,040			1,040						
	김해	라파즈한라		3,508	4,749	2,726	2,975	2,116	16,074	2,519	1,373		658	233	29	20,886					
	당진										7,600					7,600					
계			3,508	4,749	2,726	2,975	2,116	16,074	2,519	8,973		2,458	8,553	29	38,606						
아세아	부곡	동 양	148	5,657	8,910	5,975	294	564	21,548								21,548				
	대전	성 신		519	1,194	1,416			3,129								3,129				
	계		148	6,176	10,104	7,391	294	564	24,677								24,677				
성 신	김해	동 양	15,481	14,553	23,735	14,697	14,735	12,053	95,254	3,764			11,874	9,110	6,281	4,990	36,019				
	구리		8,461	10,571	11,252	5,638		2,366	38,288					5,210	8,609	8,574	60,681				
	단양		17,162	23,604	37,316	33,682	39,359	33,766	184,889	25,154	29,518	34,241	35,504	31,592	19,525	19,525	360,423				
	파주			28	114	145	29	316	28					638	482	1,464					
	의왕	쌍용			4,160	4,160	1,040	5,757	15,117				9,360	7,280		31,757					
	수색	한 일				1,040		1,040								1,040					
	의왕				2,080			1,040	3,120					6,240	14,560	23,920					
	대전							810	810							810					
	부강	현 대							1,040							1,040					
	대전						30		30							30					
의왕	아세아														2,080	2,080					
김해	라파즈한라			2,233	9,761	11,948	11,253	35,195	9,689	12,660	1,974	7,002	7,666	7,875	82,061						
단양		1,242	1,008	1,850	2,523	3,866	3,429	13,918	2,785	2,813	2,110	2,103	2,341	2,391	28,461						
계		42,346	49,736	82,654	71,615	72,163	70,503	389,017	41,420	44,991	59,559	66,209	63,367	60,477	725,040						
라파즈한라	매포	한 일										17,680	13,520	31,200	11,440	12,480	6,240	10,400	9,360	4,160	85,280
	의왕	현 대	2,080	3,120	4,160	4,160	4,160	4,160	21,840	3,120	4,160	7,280	7,280	9,360	7,280	9,360	7,280				60,320
	초성리	성 신	11,440	7,280	18,720	19,760			57,200	16,640	14,560	11,440	16,640	12,480	11,440	14,400	14,400				140,400
	의왕												8,320	15,600	27,040						
창원		644						644						692							1,336
계		14,164	10,400	22,880	23,920	21,840	17,680	110,884	31,200	31,200	24,960	42,640	46,800	50,612	338,296						
유진고려	장성	쌍용	1,357	963	904	935	1,025		5,184												5,184
	광양							1,205	1,205	812	782	571									
계		1,357	963	904	935	1,025	1,205	6,389	812	782	571										8,554
대 한	광양	동 양										726									726
	광양	쌍용										1,345									1,345
	계												2,071								
합계		158,323	182,573	308,440	344,641	338,388	394,574	1,726,939	256,905	237,527	253,475	295,896	326,575	304,139	3,401,456						



■ 회사별 · 월별 시멘트 교환 출하

매입회사	공급회사	1	2	3	4	5	6	소계
동 양	쌍 용				1,000			1,000
	한 일	17,073	23,192	30,927	44,334	52,017	57,527	225,070
	아세아	539	332	1,476	1,352	2,464	2,374	8,537
	성 신	30,160	29,120	53,040	53,040	17,680	54,080	237,120
	유진고려	1,575	1,056	2,352	2,206	2,247	2,123	11,559
	한 국		813			1,606		2,419
	대 한				726			726
	계	49,347	54,513	87,795	102,658	76,014	116,104	486,431
쌍 용	한 일	4,960	3,420	12,093	36,777	33,216	43,998	134,464
	성 신			18,720	21,840	32,240	50,270	123,070
	라파즈한라			2,114				2,114
	유진고려	2,673	2,490				558	5,721
	한 국	238	291					529
	대 한	1,054						1,054
	계	8,925	6,201	32,927	58,617	65,456	94,826	266,952
한 일	동 양	34,717	48,037	39,392	46,347	56,146	56,985	281,624
	쌍 용	7,319	3,039	16,635	28,361	30,044	19,626	105,024
	현 대			10,400		2,080	3,120	15,600
	성 신							
	라파즈한라					10,351	11,845	22,196
	계	42,036	51,076	66,427	74,708	98,621	91,576	424,444
현 대	쌍 용							
	한 일							
	라파즈한라		3,508	4,749	2,726	2,975	2,116	16,074
	계		3,508	4,749	2,726	2,975	2,116	16,074
아세아	동 양	148	5,657	8,910	5,975	294	564	21,548
	성 신		519	1,194	1,416			3,129
	계	148	6,176	10,104	7,391	294	564	24,677
성 신	동 양	41,104	48,728	72,331	54,131	54,239	48,214	318,747
	쌍 용			4,160	4,160	1,040	5,757	15,117
	한 일			2,080	1,040		1,850	4,970
	현 대					1,070		1,070
	아세아							
	라파즈한라	1,242	1,008	4,083	12,284	15,814	14,682	49,113
	계	42,346	49,736	82,654	71,615	72,163	70,503	389,017
라파즈 한라	한 일					17,680	13,520	31,200
	현 대	2,080	3,120	4,160	4,160	4,160	4,160	21,840
	성 신	12,084	7,280	18,720	19,760			57,844
	계	14,164	10,400	22,880	23,920	21,840	17,680	110,884
유진고려	쌍 용	1,357	963	904	935	1,025	1,205	6,389
대 한	동 양				726			726
	쌍 용				1,345			1,345
	계				2,071			2,071
<b>합 계</b>	<b>158,323</b>	<b>182,573</b>	<b>308,440</b>	<b>344,641</b>	<b>338,388</b>	<b>394,574</b>	<b>1,726,939</b>	

(단위 : 톤)

7	8	9	10	11	12	합계	공급회사	매입회사
		3,000				4,000	쌍 용	동 양
32,278	29,057	41,186	45,641	40,368	29,720	443,320	한 일	
960	601	1,593	1,053	361		13,105	아세아	
43,656	36,586	39,520	54,080	52,000	37,440	500,402	성 신	
1,150						12,709	유진고려	
1,149	1,339					4,907	한 국	
						726	대 한	
79,193	67,583	85,299	100,774	92,729	67,160	979,169	계	
28,420	16,640			20,800	22,880	223,204	한 일	쌍 용
					692	123,070	성 신	
						2,806	라파즈한라	
						5,721	유진고려	
						529	한 국	
						1,054	대 한	
28,420	16,640			20,800	23,572	356,384	계	
46,841	40,379	60,011	51,765	62,259	59,580	602,459	동 양	한 일
25,089	19,300	23,075	31,934	25,653	19,444	249,519	쌍 용	
				1,040		16,640	현 대	
				5,200	15,600	20,800	성 신	
1,411	7,679		116	174	7,665	39,241	라파즈한라	
73,341	67,358	83,086	83,815	94,326	102,289	928,659	계	
			760			760	쌍 용	현 대
			1,040	8,320		9,360	한 일	
2,519	8,973		658	233	29	28,486	라파즈한라	
2,519	8,973		2,458	8,553	29	38,606	계	
						21,548	동 양	아세아
						3,129	성 신	
						24,677	계	
28,946	29,518	46,115	49,824	47,120	33,571	553,841	동 양	성 신
		9,360	7,280			31,757	쌍 용	
				6,240	14,560	25,770	한 일	
						1,070	현 대	
					2,080	2,080	아세아	
12,474	15,473	4,084	9,105	10,007	10,266	110,522	라파즈한라	
41,420	44,991	59,559	66,209	63,367	60,477	725,040	계	
11,440	12,480	6,240	10,400	9,360	4,160	85,280	한 일	라파즈 한라
3,120	4,160	7,280	7,280	9,360	7,280	60,320	현 대	
16,640	14,560	11,440	24,960	28,080	39,172	192,696	성 신	
31,200	31,200	24,960	42,640	46,800	50,612	338,296	계	
812	782	571				8,554	쌍 용	유진고려
						726	동 양	대 한
						1,345	쌍 용	
						2,071	계	
256,905	237,527	253,475	295,896	326,575	304,139	3,401,456	합 계	

■ 특수시멘트 생산·출하

종별	구분	1	2	3	4	5	6	소계	
동양	생 산	48,000	48,000	48,000	48,000	96,400	96,580	384,980	
	출하	내 수							
		수 출	48,000	48,000	48,000	48,000	96,400	96,580	384,980
쌍용	생 산	10,155	14,229	19,986	20,699	21,084	16,864	103,017	
	출하	내 수	10,095	14,209	19,946	20,659	21,084	16,824	102,817
		수 출	60	20	40	40		40	200
현대	생 산				20			20	
	출하	내 수				20			20
		수 출							
유진고려	생 산	1,567	1,131	4,254	9,084	5,867	1,637	23,540	
	출하	내 수	1,567	1,131	4,254	9,084	5,867	1,637	23,540
		수 출							
합계	생 산	59,722	63,360	72,240	77,803	123,351	115,081	511,557	
	출하	내 수	11,662	15,340	24,200	29,763	26,951	18,461	126,377
		수 출	48,060	48,020	48,040	48,040	96,400	96,620	385,180

(단위: 톤)

7	8	9	10	11	12	합계	구분	종별
46,900	48,980	49,000	143,760	48,000	36,579	758,199	생 산	동양
							내 수	
46,900	48,980	49,000	143,760	48,000	36,579	758,199	수 출	
33,388	13,701	15,073	16,360	17,548	12,353	211,440	생 산	쌍용
33,348	13,641	15,033	16,280	17,528	12,293	210,940	내 수	
40	60	40	80	20	60	500	수 출	
		20			20	60	생 산	현대
		20			20	60	내 수	
							수 출	
2,443	1,328	512	1,649	3,888	3,213	36,573	생 산	유진고려
2,443	1,328	512	1,649	3,888	3,213	36,573	내 수	
							수 출	
82,731	64,009	64,605	161,769	69,436	52,165	1,006,272	생 산	합계
35,791	14,969	15,565	17,929	21,416	15,526	247,573	내 수	
46,940	49,040	49,040	143,840	48,020	36,639	758,699	수 출	

연도별 특수시멘트 생산·출하

(단위 : 톤)

연도별	종별	생산	출하				
			내수	수출		합계	
				클링커	시멘트		계
2003	2중(중용열)	1,744,501	20		1,682,802	1,682,802	1,682,822
	3중(조강)	59,323	42,501		16,229	16,229	58,730
	5중(내황산염)	24,158	28,691				28,691
	기타	54,383	48,918		319	319	49,237
	계	1,882,365	120,130		1,699,350	1,699,350	1,819,480
2004	2중(중용열)	1,709,958	1,432		1,712,064	1,712,064	1,713,496
	3중(조강)	39,427	27,449		12,021	12,021	39,470
	5중(내황산염)	6,377	2,922				2,922
	기타	66,600	75,757		60	60	75,817
	계	1,822,362	107,560		1,724,145	1,724,145	1,831,705
2005	2중(중용열)	1,990,762	748		1,993,012	1,993,012	1,993,760
	3중(조강)	47,386	29,683		17,941	17,941	47,624
	5중(내황산염)	5,794	624				624
	기타	154,840	151,757				151,757
	계	2,198,782	182,812		2,010,953	2,010,953	2,193,765
2006	2중(중용열)	1,862,394	15		1,811,671	1,811,671	1,811,686
	3중(조강)	39,909	19,863		19,302	19,302	39,165
	5중(내황산염)	15	4,856				4,856
	기타	226,274	226,833				226,833
	계	2,128,592	251,567		1,830,973	1,830,973	2,082,540
2007	2중(중용열)	2,157,720	20		2,110,015	2,110,015	2,110,035
	3중(조강)	49,081	42,186		6,300	6,300	48,486
	5중(내황산염)	20	20				20
	기타	84,921	94,193		2,108	2,108	96,301
	계	2,291,742	136,419		2,118,423	2,118,423	2,254,842
2008	2중(중용열)	904,267	90		895,145	895,145	895,235
	3중(조강)	57,257	49,561		6,825	6,825	56,386
	5중(내황산염)	10	10				10
	기타	194,779	198,448				198,448
	계	1,156,313	248,109		901,970	901,970	1,150,079
2009	2중(중용열)	904,267	90		895,145	895,145	895,235
	3중(조강)	57,257	49,561		6,825	6,825	56,386
	5중(내황산염)	10	10				10
	기타	199,150	202,819				202,819
	계	1,160,684	252,480		901,970	901,970	1,154,450
2010	2중(중용열)	645,896	27,976		617,920	617,920	645,896
	3중(조강)	46,482	46,482				46,482
	5중(내황산염)	10	10				10
	기타	252,773	252,613		160	160	252,773
	계	945,161	327,081		618,080	618,080	945,161
2011	2중(중용열)	985,585	25,355		962,890	962,890	988,245
	3중(조강)	40,384	39,499				39,499
	5중(내황산염)	10	10				10
	기타	283,177	270,945		260	260	271,205
	계	1,309,156	335,809		963,150	963,150	1,298,959
2012	2중(중용열)	758,214	15		758,199	758,199	758,214
	3중(조강)	15	15				15
	5중(내황산염)	15	15				15
	기타	248,028	247,528		500	500	248,028
	계	1,006,272	247,573		758,699	758,699	1,006,272

\* 2012년 쌍용 특수시멘트 생산·출하량은 기타에 포함됨

동양, 연도별 특수시멘트 생산·출하

(단위 : 톤)

연도별	종별	생산	출하				
			내수	수출		합계	
				클링커	시멘트		계
2003	2중(중용열)	1,200,822			1,139,143	1,139,143	1,139,143
	3중(조강)						
	5중(내황산염)						
	기타						
	계	1,200,822			1,139,143	1,139,143	1,139,143
2004	2중(중용열)	963,925			966,125	966,125	966,125
	3중(조강)						
	5중(내황산염)						
	기타						
	계	963,925			966,125	966,125	966,125
2005	2중(중용열)	1,047,112			1,014,075	1,014,075	1,014,075
	3중(조강)						
	5중(내황산염)						
	기타						
	계	1,047,112			1,014,075	1,014,075	1,014,075
2006	2중(중용열)	1,050,490			1,011,265	1,011,265	1,011,265
	3중(조강)						
	5중(내황산염)						
	기타						
	계	1,050,490			1,011,265	1,011,265	1,011,265
2007	2중(중용열)	1,239,972			1,192,287	1,192,287	1,192,287
	3중(조강)						
	5중(내황산염)						
	기타						
	계	1,239,972			1,192,287	1,192,287	1,192,287
2008	2중(중용열)	698,123			665,130	665,130	665,130
	3중(조강)						
	5중(내황산염)						
	기타						
	계	698,123			665,130	665,130	665,130
2009	2중(중용열)	520,260			520,260	520,260	520,260
	3중(조강)						
	5중(내황산염)						
	기타						
	계	520,260			520,260	520,260	520,260
2010	2중(중용열)	617,920			617,920	617,920	617,920
	3중(조강)						
	5중(내황산염)						
	기타						
	계	617,920			617,920	617,920	617,920
2011	2중(중용열)	962,890			962,890	962,890	962,890
	3중(조강)						
	5중(내황산염)						
	기타						
	계	962,890			962,890	962,890	962,890
2012	2중(중용열)	758,199			758,199	758,199	758,199
	3중(조강)						
	5중(내황산염)						
	기타						
	계	758,199			758,199	758,199	758,199

■ **쌍용, 연도별 특수시멘트 생산·출하**

(단위 : 톤)

연도별	종별	생산	출하			
			내수	수출		합계
				클링커	시멘트	
2003	2종(중용열)	543,659		543,659	543,659	543,659
	3종(조강)	59,303	42,481	16,229	16,229	58,710
	5종(내황산염)	24,138	28,671			28,671
	기타	54,343	48,878	319	319	49,197
	계	681,443	120,030	560,207	560,207	680,237
2004	2종(중용열)	746,013	1,412	745,939	745,939	747,351
	3종(조강)	39,407	27,429	12,021	12,021	39,450
	5종(내황산염)	6,357	2,902			2,902
	기타	66,560	75,717	60	60	75,777
	계	858,337	107,460	758,020	758,020	865,480
2005	2종(중용열)	943,630	728	978,937	978,937	979,665
	3종(조강)	47,366	29,663	17,941	17,941	47,604
	5종(내황산염)	5,774	604			604
	기타	154,775	151,692			151,692
	계	1,151,545	182,687	996,878	996,878	1,179,565
2006	2종(중용열)	811,889		800,406	800,406	800,406
	3종(조강)	39,894	19,848	19,302	19,302	39,150
	5종(내황산염)		4,841			4,841
	기타	226,259	226,818			226,818
	계	1,078,042	251,507	819,708	819,708	1,071,215
2007	2종(중용열)	917,728		917,728	917,728	917,728
	3종(조강)	49,061	42,166	6,300	6,300	48,466
	5종(내황산염)					
	기타	81,954	91,226	2,108	2,108	93,334
	계	1,048,743	133,392	926,136	926,136	1,059,528
2008	2종(중용열)	393,519		393,519	393,519	393,519
	3종(조강)	50,250	38,724	12,975	12,975	51,699
	5종(내황산염)					
	기타	16,623	13,305			13,305
	계	460,392	52,029	406,494	406,494	458,523
2009	2종(중용열)	383,997	80	374,885	374,885	374,965
	3종(조강)	57,247	49,551	6,825	6,825	56,376
	5종(내황산염)					
	기타	194,759	198,428			198,428
	계	636,003	248,059	381,710	381,710	629,769
2010	2종(중용열)	27,966	27,966			27,966
	3종(조강)	46,472	46,472			46,472
	5종(내황산염)					
	기타	229,800	229,640	160	160	229,800
	계	304,238	304,078	160	160	304,238
2011	2종(중용열)	22,685	25,345			25,345
	3종(조강)	40,374	39,489			39,489
	5종(내황산염)					
	기타	197,957	186,237	260	260	186,497
	계	261,016	251,071	260	260	251,331
2012	2종(중용열)					
	3종(조강)					
	5종(내황산염)					
	기타	211,440	210,940	500	500	211,440
	계	211,440	210,940	500	500	211,440

\* 2012년 쌍용 특수시멘트 생산·출하량은 종류별 구분 불가로 기타에 포함됨

■ **현대, 연도별 특수시멘트 생산·출하**

(단위 : 톤)

연도별	종별	생산	출하			
			내수	수출		합계
				클링커	시멘트	
2003	2종(중용열)	20	20			20
	3종(조강)	20	20			20
	5종(내황산염)	20	20			20
	기타	40	40			40
	계	100	100			100
2004	2종(중용열)	20	20			20
	3종(조강)	20	20			20
	5종(내황산염)	20	20			20
	기타	40	40			40
	계	100	100			100
2005	2종(중용열)	20	20			20
	3종(조강)	20	20			20
	5종(내황산염)	20	20			20
	기타	65	65			65
	계	125	125			125
2006	2종(중용열)	15	15			15
	3종(조강)	15	15			15
	5종(내황산염)	15	15			15
	기타	15	15			15
	계	60	60			60
2007	2종(중용열)	20	20			20
	3종(조강)	20	20			20
	5종(내황산염)	20	20			20
	기타	20	20			20
	계	80	80			80
2008	2종(중용열)	20	20			20
	3종(조강)	5	5			5
	5종(내황산염)	5	5			5
	기타	10	10			10
	계	40	40			40
2009	2종(중용열)	10	10			10
	3종(조강)	10	10			10
	5종(내황산염)	10	10			10
	기타	20	20			20
	계	50	50			50
2010	2종(중용열)	10	10			10
	3종(조강)	10	10			10
	5종(내황산염)	10	10			10
	기타	20	20			20
	계	50	50			50
2011	2종(중용열)	10	10			10
	3종(조강)	10	10			10
	5종(내황산염)	10	10			10
	기타	15	15			15
	계	45	45			45
2012	2종(중용열)	15	15			15
	3종(조강)	15	15			15
	5종(내황산염)	15	15			15
	기타	15	15			15
	계	60	60			60

■ 유진고려, 연도별 특수시멘트 생산·출하

(단위 : 톤)

연도별	종별	생산	출하				합계
			내수	수출		계	
				클링커	시멘트		
2003	2종(중용열)						
	3종(조강)						
2004	5종(내황산염)						
	기타						
2005	계						
	2종(중용열)						
2006	3종(조강)						
	5종(내황산염)						
2007	기타						
	계						
2008	2종(중용열)						
	3종(조강)						
2009	5종(내황산염)						
	기타	4,371	4,371				4,371
2010	계	4,371	4,371				4,371
	2종(중용열)						
2011	3종(조강)						
	5종(내황산염)						
2012	기타	22,953	22,953				22,953
	계	22,953	22,953				22,953
2009	2종(중용열)						
	3종(조강)						
2010	5종(내황산염)						
	기타	85,205	84,693				84,693
2011	계	85,205	84,693				84,693
	2종(중용열)						
2012	3종(조강)						
	5종(내황산염)						
2013	기타	36,573	36,573				36,573
	계	36,573	36,573				36,573

■ 연도별, 회사별 SC 생산

(단위 : 톤)

연별 사별	동양	쌍용	한일	현대	아세아	성신	라파즈 한라	유진고려	한국	대한	합계
2003	691,711	555,655	154,395			714,773	491,340	1,414,185	1,876,550	1,948,125	7,846,734
2004	675,462	803,781	186,763			786,803	720,209	1,538,380	2,151,419	1,872,700	8,735,517
2005	990,877	997,168	147,890			754,317	739,468	1,324,779	1,609,620	1,481,464	8,045,583
2006	1,215,051	1,322,918	227,513			679,377	1,714,019	1,396,114	1,500,078	1,418,018	9,473,088
2007	1,532,061	1,474,304	256,534			679,968	1,877,056	1,471,558	1,449,063	1,585,285	10,325,829
2008	1,529,811	1,625,215	261,567			978,646	1,730,338	1,888,012	1,555,974	1,258,230	10,827,793
2009	1,075,807	1,087,246	273,728		7,089	468,648	1,553,865	1,791,905	1,462,427	1,019,628	8,740,343
2010	1,254,323	1,129,936	294,889		87,185	377,199	1,543,679	1,484,427	1,129,323	798,431	8,099,392
2011	1,577,751	1,245,394	335,591		80,010	363,487	1,677,633	1,745,551	1,397,099	849,001	9,271,517
2012	1,608,745	1,427,402	314,786	40,502	119,736	486,491	1,882,680	1,744,261	1,527,448	1,107,158	10,259,209

■ 연도별, 회사별 SC 출하

(단위 : 톤)

연별 사별	동양	쌍용	한일	현대	아세아	성신	라파즈 한라	유진고려	한국	대한	합계
2003	691,983	556,437	151,365			704,746	495,872	1,414,761	1,868,016	1,951,452	7,834,632
2004	674,217	800,149	184,464			780,520	718,372	1,542,321	2,146,765	1,864,744	8,711,552
2005	994,479	997,083	152,718			753,314	722,686	1,329,674	1,604,562	1,483,169	8,037,685
2006	1,220,072	1,322,577	228,438			697,247	1,706,573	1,395,563	1,489,854	1,425,281	9,485,605
2007	1,552,801	1,472,966	255,804			677,116	1,869,641	1,471,197	1,447,175	1,575,925	10,322,625
2008	1,530,083	1,632,420	263,160			964,521	1,733,773	1,896,930	1,560,212	1,258,238	10,839,337
2009	1,071,767	1,082,360	270,661		7,086	467,115	1,544,681	1,785,104	1,466,236	1,025,360	8,720,370
2010	1,255,457	1,143,015	306,535		87,146	390,808	1,557,389	1,488,647	1,121,727	797,401	8,148,125
2011	1,564,693	1,254,670	358,692		80,052	368,806	1,668,477	1,748,522	1,401,999	834,045	9,279,956
2012	1,584,760	1,421,267	304,408	32,059	119,467	481,354	1,862,735	1,691,370	1,520,535	1,100,267	10,118,222

연도별, 품종별 내수 출하

(단위 : 톤)

연도별	사별 품종별	사별											계
		동양	쌍용	한일	현대	아세아	성신	라파즈 한라	유진고려	한국	대한	기타	
2003	포장	898,374	1,053,405	737,326	605,961	474,179	1,049,083	793,914	200,623		18,226		5,831,091
	벌크	7,573,179	11,669,809	5,227,340	5,453,213	3,074,130	7,522,075	5,168,484	2,048,654	1,868,016	1,933,226	933,040	52,471,166
	계	8,471,553	12,723,214	5,964,666	6,059,174	3,548,309	8,571,158	5,962,398	2,249,277	1,868,016	1,951,452	933,040	58,302,257
2004	포장	812,251	907,104	639,753	438,790	483,747	870,213	589,527	191,072		15,575		4,948,032
	벌크	6,857,958	10,639,616	4,988,003	5,107,518	2,863,013	6,501,013	4,861,269	2,159,580	2,146,765	1,849,169	2,020,382	49,994,286
	계	7,670,209	11,546,720	5,627,756	5,546,308	3,346,760	7,371,226	5,450,796	2,350,652	2,146,765	1,864,744	2,020,382	54,942,318
2005	포장	637,392	837,060	453,948	279,432	385,535	676,604	431,383	155,418		12,983		3,869,755
	벌크	5,451,071	8,403,723	3,958,676	4,435,117	2,403,748	5,370,846	5,407,555	1,879,301	1,604,562	1,472,510	2,028,660	42,415,769
	계	6,088,463	9,240,783	4,412,624	4,714,549	2,789,283	6,047,450	5,838,938	2,034,719	1,604,562	1,485,493	2,028,660	46,285,524
2006	포장	602,063	819,306	482,274	181,922	348,373	659,468	498,839	139,198		12,583		3,744,026
	벌크	5,885,206	9,142,746	4,189,562	4,544,326	2,462,301	5,560,944	6,206,701	1,978,225	1,489,854	1,437,896	1,744,234	44,641,995
	계	6,487,269	9,962,052	4,671,836	4,726,248	2,810,674	6,220,412	6,705,540	2,117,423	1,489,854	1,450,479	1,744,234	48,386,021
2007	포장	644,388	774,042	512,875	244,321	345,768	677,804	393,323	118,598		13,950		3,725,069
	벌크	6,230,910	9,583,100	4,907,882	4,925,450	2,733,000	6,002,983	6,106,213	1,990,871	1,447,175	1,608,215	1,539,887	47,075,686
	계	6,875,298	10,357,142	5,420,757	5,169,771	3,078,768	6,680,787	6,499,536	2,109,469	1,447,175	1,622,165	1,539,887	50,800,755
2008	포장	617,015	756,482	444,136	219,283	293,740	612,143	310,957	103,539		16,001		3,373,296
	벌크	6,378,507	9,705,424	5,287,960	5,129,305	2,791,125	6,194,556	5,958,701	2,112,307	1,560,212	1,250,038	895,369	47,263,504
	계	6,995,522	10,461,906	5,732,096	5,348,588	3,084,865	6,806,699	6,269,658	2,215,846	1,560,212	1,266,039	895,369	50,636,800
2009	포장	512,848	644,578	443,977	183,636	243,418	583,815	345,897	68,528		16,054		3,042,751
	벌크	6,494,066	10,023,554	5,276,259	4,755,182	2,842,220	5,664,837	6,044,957	1,861,330	1,466,236	739,367	259,224	45,427,232
	계	7,006,914	10,668,132	5,720,236	4,938,818	3,085,638	6,248,652	6,390,854	1,929,858	1,466,236	755,421	259,224	48,469,983
2010	포장	376,364	653,637	486,656	193,981	258,602	617,048	286,164	86,707		11,322		2,970,481
	벌크	5,901,029	9,192,692	5,873,720	4,265,009	2,996,367	5,147,120	5,348,465	1,812,484	1,121,727	627,651	236,587	42,522,851
	계	6,277,393	9,846,329	6,360,376	4,458,990	3,254,969	5,764,168	5,634,629	1,899,191	1,121,727	638,973	236,587	45,493,332
2011	포장	472,072	649,975	479,070	193,536	247,295	558,505	300,752	88,908		11,285		3,001,398
	벌크	6,144,903	8,606,175	5,422,709	4,170,131	2,824,316	4,572,955	5,388,206	2,195,720	1,401,999	822,760	50,100	41,599,974
	계	6,616,975	9,256,150	5,901,779	4,363,667	3,071,611	5,131,460	5,688,958	2,284,628	1,401,999	834,045	50,100	44,601,372
2012	포장	418,105	579,934	469,603	189,492	210,604	462,862	285,837	104,434		10,318		2,731,189
	벌크	5,308,647	8,484,891	5,219,186	4,238,526	2,789,373	5,400,340	5,100,393	1,961,206	1,520,535	1,089,949	94,600	41,207,646
	계	5,726,752	9,064,825	5,688,789	4,428,018	2,999,977	5,863,202	5,386,230	2,065,640	1,520,535	1,100,267	94,600	43,938,835

\* 기타는 업계외의 수입 출하

연도별, 수요별 내수 출하

(단위 : 톤)

연도별	사별 수요별	사별											계
		동양	쌍용	한일	현대	아세아	성신	라파즈 한라	유진고려	한국	대한	기타	
2003	민수	8,325,348	12,511,904	5,911,288	5,977,485	3,513,875	8,489,109	5,859,874	2,175,091	1,857,949	1,949,811	933,040	57,504,774
	관수	146,205	211,310	53,378	81,689	34,434	82,049	102,524	74,186	10,067	1,641		797,483
	계	8,471,553	12,723,214	5,964,666	6,059,174	3,548,309	8,571,158	5,962,398	2,249,277	1,868,016	1,951,452	933,040	58,302,257
2004	민수	7,506,627	11,336,767	5,584,775	5,474,485	3,308,130	7,296,663	5,388,140	2,269,585	2,138,971	1,862,273	2,020,382	54,186,798
	관수	163,582	209,953	42,981	71,823	38,630	74,563	62,656	81,067	7,794	2,471		755,520
	계	7,670,209	11,546,720	5,627,756	5,546,308	3,346,760	7,371,226	5,450,796	2,350,652	2,146,765	1,864,744	2,020,382	54,942,318
2005	민수	5,955,402	9,056,864	4,378,944	4,643,654	2,761,854	5,994,971	5,781,403	1,966,766	1,599,805	1,482,780	2,028,660	45,651,103
	관수	133,061	183,919	33,680	70,895	27,429	52,479	57,535	67,953	4,757	2,713		634,421
	계	6,088,463	9,240,783	4,412,624	4,714,549	2,789,283	6,047,450	5,838,938	2,034,719	1,604,562	1,485,493	2,028,660	46,285,524
2006	민수	6,371,262	9,784,573	4,642,045	4,671,278	2,782,719	6,198,467	6,657,392	2,061,697	1,489,447	1,449,270	1,744,234	47,852,384
	관수	116,007	177,479	29,791	54,970	27,955	21,945	48,148	55,726	407	1,209		533,637
	계	6,487,269	9,962,052	4,671,836	4,726,248	2,810,674	6,220,412	6,705,540	2,117,423	1,489,854	1,450,479	1,744,234	48,386,021
2007	민수	6,762,864	10,195,395	5,378,429	5,117,959	3,044,989	6,642,342	6,446,431	2,026,829	1,445,220	1,620,626	1,539,887	50,220,971
	관수	112,434	161,747	42,328	51,812	33,779	38,445	53,105	82,640	1,955	1,539		579,784
	계	6,875,298	10,357,142	5,420,757	5,169,771	3,078,768	6,680,787	6,499,536	2,109,469	1,447,175	1,622,165	1,539,887	50,800,755
2008	민수	6,928,817	10,349,711	5,702,083	5,313,739	3,065,180	6,797,103	6,240,405	2,169,668	1,560,212	1,261,683	895,369	50,283,970
	관수	66,705	112,195	30,013	34,849	19,685	9,596	29,253	46,178		4,356		352,830
	계	6,995,522	10,461,906	5,732,096	5,348,588	3,084,865	6,806,699	6,269,658	2,215,846	1,560,212	1,266,039	895,369	50,636,800
2009	민수	6,898,787	10,520,651	5,668,695	4,882,553	3,058,476	6,247,244	6,344,754	1,881,194	1,466,236	755,343	259,224	47,983,157
	관수	108,127	147,481	51,541	56,265	27,162	1,408	46,100	48,664		78		486,826
	계	7,006,914	10,668,132	5,720,236	4,938,818	3,085,638	6,248,652	6,390,854	1,929,858	1,466,236	755,421	259,224	48,469,983
2010	민수	6,187,901	9,750,941	6,319,229	4,422,806	3,230,692	5,758,767	5,604,363	1,839,072	1,107,704	638,973	236,587	45,097,035
	관수	89,492	95,388	41,147	36,184	24,277	5,401	30,266	60,119	14,023			396,297
	계	6,277,393	9,846,329	6,360,376	4,458,990	3,254,969	5,764,168	5,634,629	1,899,191	1,121,727	638,973	236,587	45,493,332
2011	민수	6,518,311	9,163,189	5,871,246	4,346,314	3,046,077	5,119,474	5,646,973	2,243,634	1,393,823	834,045	50,100	44,233,186
	관수	98,664	92,961	30,533	17,353	25,534	11,986	41,985	40,994	8,176			368,186
	계	6,616,975	9,256,150	5,901,779	4,363,667	3,071,611	5,131,460	5,688,958	2,284,628	1,401,999	834,045	50,100	44,601,372
2012	민수	5,647,217	8,995,049	5,639,348	4,413,161	2,968,283	5,859,806	5,350,288	2,009,759	1,514,744	1,100,267	94,600	43,592,522
	관수	79,535	69,776	49,441	14,857	31,694	3,396	35,942	55,881	5,791			346,313
	계	5,726,752	9,064,825	5,688,789	4,428,018	2,999,977	5,863,202	5,386,230	2,065,640	1,520,535	1,100,267	94,600	43,938,835

\* 기타는 업계외의 수입 출하

연도별, 품종별 수출

(단위 : 톤)

연도별	사별 품종별	사별											계
		동 양	쌍 용	한 일	현 대	아세아	성 신	라파즈 한라	유진고려	한 국	대 한	기 타	
2003	클링커	33,000	383,043				118,658						534,701
	시멘트	1,327,306	1,021,575	5,506			250,113	7,305					2,611,805
	계	1,360,306	1,404,618	5,506			368,771	7,305					3,146,506
2004	클링커	139,400	846,909					433,700					1,420,009
	시멘트	1,139,633	1,454,330	6,340			40,356						2,640,659
	계	1,279,033	2,301,239	6,340			474,056						4,060,668
2005	클링커	694,316	1,114,812					136,251					1,945,379
	시멘트	1,203,982	2,550,921	10,980			258,510						4,024,393
	계	1,898,298	3,665,733	10,980			394,761						5,969,772
2006	클링커	904,337	1,037,288					268,445					2,210,070
	시멘트	1,239,165	2,632,542	12,300			102,930						3,986,937
	계	2,143,502	3,669,830	12,300			371,375						6,197,007
2007	클링커	321,725	1,284,537				295,840	316,390					2,218,492
	시멘트	1,404,087	2,281,273	11,828			426,036						4,123,224
	계	1,725,812	3,565,810	11,828			295,840	742,426					6,341,716
2008	클링커	793,078	1,548,208				83,100	1,069,937					3,494,323
	시멘트	794,230	2,051,039	10,776				150,029					3,006,074
	계	1,587,308	3,599,247	10,776			83,100	1,219,966					6,500,397
2009	클링커	267,377	1,520,827				98,450	198,367					2,085,021
	시멘트	648,760	1,323,875	10,310				504,446					2,487,391
	계	916,137	2,844,702	10,310			98,450	702,813					4,572,412
2010	클링커	1,087,857	2,671,885					1,002,167					4,761,909
	시멘트	879,620	1,328,815	11,796				541,624					2,761,855
	계	1,967,477	4,000,700	11,796				1,543,791					7,523,764
2011	클링커	1,206,577	3,150,673				168,460	955,459					5,481,169
	시멘트	1,528,390	1,881,153	10,212				1,063,916					4,483,671
	계	2,734,967	5,031,826	10,212			168,460	2,019,375					9,964,840
2012	클링커	1,938,392	2,812,478				207,550	774,760					5,733,180
	시멘트	1,421,437	1,450,848	10,464			60,120	207,222					3,150,091
	계	3,359,829	4,263,326	10,464			267,670	981,982					8,883,271

\* 성신 수출 : 2003~2011년 교환수출, 2012 클링커는 교환수출, 시멘트는 직접수출

연도별, 품종별 수입

(단위 : 톤)

연도별	사별 품종별	사별											계		
		동 양	쌍 용	한 일	현 대	아세아	성 신	라파즈 한라	유진고려	한 국	대 한	기 타			
2003	클링커												69,911	69,911	
	시멘트												875,896	933,040	1,808,936
	계												945,807	933,040	1,878,847
2004	클링커												21,750	21,750	
	시멘트											469,037	908,809	2,020,382	3,398,228
	계											469,037	930,559	2,020,382	3,419,978
2005	클링커														
	시멘트											612,830	761,488	2,028,660	3,402,978
	계											612,830	761,488	2,028,660	3,402,978
2006	클링커														
	시멘트											742,349	711,739	1,744,234	3,198,322
	계											742,349	711,739	1,744,234	3,198,322
2007	클링커														
	시멘트											595,147	782,059	1,539,887	2,917,093
	계											595,147	782,059	1,539,887	2,917,093
2008	클링커														
	시멘트											497,022	593,069	895,369	1,985,460
	계											497,022	593,069	895,369	1,985,460
2009	클링커														
	시멘트											344,700	227,400	259,224	831,324
	계											344,700	227,400	259,224	831,324
2010	클링커														
	시멘트											300,000	235,900	236,587	772,487
	계											300,000	235,900	236,587	772,487
2011	클링커													2,360	
	시멘트											352,500	280,800	50,100	683,400
	계											352,500	280,800	50,100	685,760
2012	클링커													1,920	
	시멘트											352,500	281,278	94,600	728,378
	계											352,500	281,278	94,600	730,298

### 〈시멘트산업 주요 일지〉

업 계 내	업 계 외
1. 2 : 한일, 제8대 원인상 사장 취임	1.12 : 행정안전부, 2060 해외탄광경영사업단 발족
1.17 : 동양, 혁신활동 경진대회 개최	1.20 : 국토해양부, 기업도시개발 특별법 개정 법률 전면 시행
1.27 : 쌍용, 경남·전남지사 이전	1.31 : 국토해양부, 토지거래허가구역 1,244km <sup>2</sup> (53.1%) 해제
2. 1 : 쌍용, 영월공장 3종시멘트 KS인증 수여	2.16 : 정부, 해외전시회 통합운영체계 구축
2.16 : 성신, '공정장치로부터의 방사열을 회수할 수 있는 폐열 회수장치' 특허등록	2.22 : 한국건설교통기술평가원, 한국철도협회와 철도분야 산업발전 및 기술개발 촉진을 위한 MOU 체결
2.20 : 한일, 9년 연속 '한국에서 가장 존경받는 기업' 선정	2.28 : 국토해양부, '건설분야 해외진출 협력 강화 워크숍' 개최
2.24 : 쌍용, 동해·영월장학재단 장학금 전달	3. 4 : 국토해양부, 부동산정보 제공방식 온라인 개선
2.28 : 동양, 동양장학재단 장학금 전달	3.22 : 국토해양부, 제20회 세계 물의 날 기념식 개최
3. 2 : 아세아, 수원공장 '2012년 경기도 성실 납세 직장'으로 선정	3.26 : 행정안전부, 2012 서울 핵안보정상 회의
3. 3 : 한일, 봉사단 'WITH' 요한의 집 봉사활동	
3. 7 : 한국, 순창군 향토회관에서 '한국음악의 이해' 문화공연 개최	
3.23 : 쌍용, 현대, 아세아 성신, 정기 주주총회 개최	
3.30 : 동양, 주주총회 현대, 당진공장 준공	

업 계 내	업 계 외
4. 9 : 아세아, 말레이시아 AAM법인 인수	4. 3 : 국토해양부, 단독주택용 공업화주택 인정기준 마련
4.11 : 현대, 서울 서초동 플래티넘타워로 본사 이전	4.20 : 국토해양부, 'U-City 국제 표준화 세미나' 개최
4.16 : 쌍용, 모바일 홈페이지 및 모바일 연수원 오픈	4.23 : 국토해양부, 김천혁신도시 신청사 착공
4.27 : 라파즈한라, '서울 강남구 삼성동 159-9 도심공항타워 13층' 서울사무소 이전	4.27 : 국토해양부, '건설신기술 제23주년 기념식 행사' 개최
5.16 : 협회, 시멘트업계 사장단 항공 및 조선 산업 시찰	5.10 : 정부, 「주택거래 정상화 및 서민·중산층 주거안정 지원방안」 발표
5.18 : 협회, 제1차 시멘트업종 감축정책 포럼 개최	5.18 : 국토해양부, 건설공사 설계·시공기준의 선진화를 위한 토론회 개최
5.24 : 라파즈한라, '2012 안전보건의 달' 행사 개최	5.23 : 국토해양부, 제17회 「바다의 날」기념식 개최
6. 4 : 성신, 성신VINA '우수 외국인 투자기업' 으로 선정	6.1 : 국토해양부, 건축물의 분양에 관한 법률 개정
6.12 : 라파즈한라, 해비타트 후원 협약식 체결	6.25 : 국토해양부, 부두운영회사(TOC) 제도 15년만에 전면개선
6.27 : 성신, 시멘트 직수출	6.27 : 국토해양부, 「도시재생과 Compact City」 국제 컨퍼런스 개최
6.28 : 성신, '2012년도 콘크리트 기술경영대회' 지식경제부장관상 수상	7. 3 : 국토해양부, 소규모 보금자리주택지구, 서울 오금·신정4지구 지정
7.11 : 현대, 당진공장 KS제품표시 인증 취득	
7.16 : 성신, '기후변화경쟁력지수 우수기업' 선정	



업 계 내	업 계 외
7.17 : 유진고려, 장성공장 매각	7.17 : 국토해양부, 제6차 「건설산업 공생발전 위원회」 개최
7.20 : 협회, 제2차 시멘트업종 감축정책 포럼 개최	8. 1 : 국토해양부, '보금자리주택건설 등에 관한 특별법' 개정
8.13 : 한일, 2012년 지속가능경영 최우수 기업 선정	8.16 : 지식경제부, 'NANO KOREA 2012' 개최
8.16 : 아세아, 에코멘트, 저탄소·친환경 제품 전시회에 출품 라파즈한라시멘트, 블레즈 파스칼 장학생 옥계공장 초청	8.27 : 무디스, 한국 국가신용등급 'Aa3'로 상향
8.29 : 아세아, '2011년 아세아시멘트 지속가능 경영보고서' 발간	9. 3 : 지식경제부, 2012 국제 통합 정보보호 컨퍼런스 개최
9. 4 : 한일, 제47회 전국기능경기대회 레미탈 후원	9. 5 : 기획재정부, '세계경제포럼'의 2012년도 국가경쟁력 평가에서 한국 국가경쟁력 세계 19위
9. 9 : 성신, 국제 표준준화기구(ISO) ISO9001/14001 품질 및 환경 경영시스템 인증 획득	9.14 : 국토해양부, 2012년 국제연안정화의 날 행사 실시
9.13 : 한일, '2012 한국사용품질지수(KS-QEI)' 1위 수상협회, 제39회 시멘트 심포지엄 개최	9.18 : 철도공사, '제113회 철도의 날' 기념식
9.14 : 협회, 제3차 시멘트업종 감축정책 포럼 개최	9.25 : 국토해양부, '주택건설기준 등에 관한 규정' 전면 개편
9.20 : 동양, '블랙콘크리트' 상용화	
9.26 : 쌍용, 광양공장 일일 최대출하 기록 경신	
10.12 : 한국, 순창방적공장 준공식 개최 협회, 회원사 통계 데이터분석 및 활용 교육 실시	

업 계 내	업 계 외
10.14 : 성신, 2012년 세계 표준의 날 기념 'KS 인증 대상' 수상	10.17 : 국토해양부, 페루와 4대강 기술협력 MOU 체결
10.16 : 쌍용, '2011년 환경보고서' 발간 성신, 단양공장 폐열발전설비 준공	10.23 : 미산인터내셔널, 미얀마에 합작 시멘트공장 건립
11. 5 : 유진고려, 광양공장 매각	11. 7 : 한국전기안전공사, 전북혁신도시 신사옥 착공식 개최
11.15 : 협회, 시멘트산업 기후변화 워크숍 개최	11.13 : 국토해양부, '2012 해외건설·플랜트의 날' 기념식
11.19 : 라파즈한라, 옥계지역 '막걸리·와인 잔치' 개최	11.20 : 국가건축정책위원회, 제1회 대한민국 녹색건축대전 개최
11.21 : 동양, '국가품질경영대회' 지식경제부장관상 수상 협회, '온실가스·에너지 절약' 기여 지식경제부장관 표창	11.23 : 한국광물자원공사, 강원원주혁신도시 이전 착공식
11.22 : 한일, 단양공장 '바뀌' 분임조, 국가 품질경영대회 동상 수상	
11.29 : 성신, '이웃나눔실천' 자원봉사의 날 기념 '우수봉사 단체상' 수상	
12. 5 : 라파즈한라, '제49회 무역의 날' 5천만불 수출의 탑 수상	12. 6 : 기획재정부, 아·태 재정협력체(PEMNA) 사무국 유치 성공
12. 6 : 협회, 제4차 시멘트업종 감축정책 포럼 개최	12.14 : 지식경제부, '동반성장 지원사업 성과 보고회' 개최
12.14 : 협회, 단양·옥계서 '사랑의 연탄 나눔 배달운동' 실시	12.19 : 중앙선거관리위원회, 제18대 대통령 선거
12.17 : 아세아, 경상북도 교육장 감사패 및 칠곡군수 표창장 수상	12.27 : 영진인프라, 138억 규모 고로슬래그 시멘트 공급계약 체결 행정안전부, '정부세종청사 시대' 본격 개막, 개청
12.20 : 아세아, 적십자회원유공장 최고명예장 수상	
12.28 : 아세아, '2012 깨끗하고 아름다운 하천 살·가·지운동' 우수상 수상	

## 2012 한국의 시멘트산업 통계

발행일	2013년 6월 21일
발행인	김영찬
발행처	한국시멘트협회 기획팀
주소	서울특별시 강남구 역삼동 837-26 삼일프라자 16층
문의	02-538-1725 (김의철)
편집·인쇄	디자인허브